

CRIMINELE STATISTIEK

. VAN

BELGIE

JAREN 1944 EN 1945

MINISTERIE VAN ECONOMISCHE ZAKEN
EN MIDDENSTAND

NATIONAAL INSTITUUT VOOR DE STATISTIEK

**CRIMINELE
STATISTIEK
VAN BELGIË**

JAREN 1944 EN 1945



BRUSSEL
DRUKKERIJ FR. VAN MUYSEWINKEL
D'ANETHANSTRAAT, 23 & 27
1948

INHOUDSOPGAVE

VOORWOORD.

ALGEMENE INLEIDING

§ 1. — Principes en uitvoering der enquête :

1. Algemeenheden.
2. Beschouwde misdrijven.
3. Statistische eenheden.
4. Uitwerkingsmethode.
5. Organisatie der werkzaamheden.
6. Kritiek.

§ 2. — Hoofdtrekken van het belgisch crimineel recht.

1. Algemeenheden.
2. Beginselen van strafrecht.
3. Beginselen van strafvordering, gerechtelijke inrichting en bevoegdheid.
4. Het crimineel recht en de statistiek.

§ 3. — Demographische gegevens.

§ 4. — Bijzondere omstandigheden van aard de criminaliteit gedurende de overschouwde periode te beïnvloeden.

CRIMINELE STATISTIEK

Eerste hoofdstuk. — Statistiek der veroordeelden.

Sectie I. — Algemene uitslagen van de opneming der geodificeerde steekkaarten. — Veroordeelden en veroordelingen per geslacht, aard van misdrijf en gerechtelijk verleden.

- › II. — Burgerlijke staat en gezinstoestand der veroordeelden.
- › III. — Beroep en sociale stand der veroordeelden.
- › IV. — Leeftijd der veroordeelden.
- › V. — Localisatie der veroordeelden per gerechtelijk arrondissement waar zij hun misdrijf pleegden.
- › VI. — Algemene en bijzondere recidive.
- › VII. — Dronkenschap.

Tweede hoofdstuk. — Statistiek der individuele misdrijven.

BIJLAGE : De militaire rechtsmachten.

VOORWOORD

Sedert 1914 werden in België de gerechtelijke statistieken niet met de gewenste regelmaat en spoed gepubliceerd.

De vertraging welke de achtereenvolgende publicaties van de « Gerechtelijke Statistiek van België » kenmerkte en hen een gedeelte van hun belang deed inboeten, is voornamelijk te wijten aan de moeilijkheden welke zich voordoen bij het opmaken van de statistieken der Rechtsbedeling.

Het aanleggen van deze statistieken (welke eenvoudige activiteitenverslagen zijn, opgesteld op grond van de rapporten jaarlijks door de rechtsmachten ingediend, en waaraan 52 van de 105 tabellen van de publicatie zijn gewijd) heeft regelmatig het publiceren der verslagen van de criminele statistiek vertraagd. Deze worden niet alleen veel vlugger opgemaakt, doch zijn ook van groter maatschappelijk belang.

Het Nationaal Instituut voor de Statistiek dat niet in de mogelijkheid wordt gesteld het aanleggen van de statistieken der Rechtsbedeling te bespoedigen wenste nochtans het belang der publicaties van de criminele statistiek te doen aangroeien en achtte het daarom nuttig deze laatste afzonderlijk te publiceren.

Onderhavig boekdeel is gewijd aan de jaren 1944 en 1945.

De sectie der gerechtelijke statistieken van het Nationaal Instituut voor de Statistiek liet zich leiden, in de maat waarin dit thans te verwezenlijken is, door de « Richtlijnen voor het aanleggen van de criminele statistieken in de verschillende landen » zoals deze blijken uit het verslag van de gemengde Commissie (1) die door

het Internationaal Instituut voor de Statistiek en de Internationale Commissie voor Strafrecht en Gevangeniswezen opgericht werd.

Dit verslag werd gepubliceerd in het Maartnummer van 1947 (pagina 234 tot 252) van de Verzameling van bescheiden inzake Strafrecht en Gevangeniswezen, (Bulletin der Internationale Commissie voor Strafrecht en Gevangeniswezen, gepubliceerd door M. Ernest Delaquis, professor aan de Universiteit te Bern).

Het verslag is de vrucht van de samenwerking tussen de twee voornoemde organismen, samenwerking welke tot stand kwam ingevolge het 10^e Internationaal Congres voor Strafrecht en Gevangeniswezen, gehouden te Praag in 1930.

De gemengde Commissie hield twee zittingen, de eerste te Leipzig in 1932, de tweede te Parijs in 1936.

Teneinde de nationale criminele statistieken begrijpelijker te maken voor de buitenlandse waarnemers wordt in voornoemd verslag aangedrongen om een eenvormig plan van algemene inleiding op te stellen. Het schema van dit plan werd voor de inleiding van onderhavig boekdeel gevolgd.

Voor het aanleggen van de eigenlijke statistiek valt er eerst en vooral op te merken, dat de Belgische criminele statistiek in de grond grotendeels overeenstemt met de richtlijnen gegeven in het verslag van de gemengde Commissie, namelijk wat de keuze betreft van de statistische Eenheid en de bepaling van de verscheidene te onderzoeken voorwerpen.

Wat namelijk betreft het aanleggen van schalen en nomenclaturen die vergelijkingen van land tot land toelaten is er geen enkele moeilijkheid wat betreft het geslacht en de burgerlijke staat; voor de aanduiding van de leeftijd, maakt de Belgische statistiek gebruik van dezelfde groepen als degene welke door de gemengde Commissie worden aanbevolen.

Die overeenstemming bestaat nochtans niet wat betreft de rangschikkingen volgens het beroep van de misdadiger en de plaats van het misdrijf: men heeft echter met opzet vermeden hier een wijziging aan te brengen aan de bestaande

(1) De gemengde Commissie was samengesteld uit : de Heren A. MOSSE, Inspecteur Generaal van de Administratieve Diensten bij het Ministerie van Binnenlandse Zaken te Parijs; H. NISSEN, Directeur van de centrale gevangenis Botsfengslet te Oslo; E. SCHAEFER, Directeur bij het Ministerie van Justitie van het Reich, te Berlijn, als vertegenwoordigers van de Internationale Commissie voor Strafrecht en Gevangeniswezen, en uit de Heren A. MOLINARI, Directeur Generaal van het Centraal Instituut voor de Statistiek te Rome; H. TRUCHY, Professor aan de Rechtsfaculteit van de Universiteit te Parijs, en E. WURZBURGER, oud-professor voor de Statistiek aan de Universiteit te Leipzig, als vertegenwoordigers van het Internationaal Instituut voor de Statistiek.

nomenclatuur of rangschikkingscriterium ten einde de vergelijkbaarheid met de vroeger verstrekte gegevens niet in het gedrang te brengen.

Onderhavig boekdeel neemt al de vroeger gepubliceerde tabellen weer op. Hun oud rangschikkingsnummer wordt tussen haakjes aangehaald na de titel van de staat, om de vergelijkende opzoekingen in de voorgaande publicaties van de « Gerechtelijke Statistiek van België » te vergemakkelijken.

Voor zover het nuttig en mogelijk was liet men ter vervulling, na de gewone staten, tabellen volgen welke betrekking hebben op een langere periode (1930-1945) en in zekere zin de verklaring en de ontwikkeling uitmaken van de voornaamste staten. Deze tabellen, nieuw van opvatting, geven een overzichtelijke samenvatting van de volstreekte totalen en van de percentages; in voorkomend geval stellen zij criminaliteitscijfers of indices vast per sociale of demografische groep.

De hoofdstaten evenals de aanvullingstabellen welke deze toelichten worden ondergebracht in 7 secties welke aan even zoveel verschillende voorwerpen van onderzoek beantwoorden. Zij maken het eerste hoofdstuk uit dat uitsluitend gewijd is aan de criminele statistiek, aangelegd volgens het criterium van het *veroordeeld individu*. Een tweede hoofdstuk behandelt zekere bestanddelen van de criminele statistiek op grond van het individueel misdrijf. Deze statistiek werd

niet meer opgemaakt sinds 1920, en zal in de toekomst opnieuw regelmatig worden aangelegd.

Een bijlage van het boekdeel bevat een statistiek van de *veroordelingen* uitgesproken door de militaire rechtsmachten.

Alhoewel onderhavig boekdeel geen enkele fundamentele wijziging uitvoert wat betreft de voorwerpen van onderzoek en de aangewende methode verschijnt de « Criminele Statistiek van België » onder een gans gewijzigde vorm en in een nieuwe geest.

Het aanleggen er van, vergde een lange en voorzichtige voorbereiding, en zulks verklaart waarom de publicatie eerst 3 jaar na het laatste tellingsjaar verschijnt.

Deze vertraging bedroeg 4 jaar voor de publicatie over het jaar 1943, en behalve onvoorziene omstandigheden, zal de publicatie van de criminele statistiek over de jaren 1946 en 1947 in de loop van 1948 geschieden.

In het vervolg hoopt de sectie van de Gerechtelijke Statistiek van het Nationaal Instituut voor de Statistiek in de mogelijkheid gesteld te worden een regelmatige jaarlijkse publicatie te verzekeren in het jaar volgend op het tellingsjaar. Aldus zou de criminele statistiek opnieuw regelmatig en snel gepubliceerd worden, zoals dit vroeger, vóór 1914, met de vroegere oude publicatie « Gerechtelijke Statistiek van België » het geval was.

ALGEMENE INLEIDING TOT DE CRIMINELE STATISTIEK VAN BELGIË

§ 1. — Principes en uitvoering der enquête.

1. *Algemeenheden.*

De criminele statistiek sluit aan bij de gerechtelijke statistieken die, over het algemeen gezien, de gedraging van het individu tegenover de wet, in cijferopgaven vertolken, zulks in de mate nochtans waarin deze gedraging tot ingrijpen door de Hoven en Rechtbanken heeft geleid.

Hieruit volgt dat de gerechtelijke statistieken hun respectievelijke waarnemingselementen vinden in de activiteit van de organen der rechterlijke macht. Deze activiteit kan al naar gelang, beschouwd worden vanuit het standpunt:

1° van de Rechtsbedeling (activiteitsverslagen in strafzaken, burgerlijke zaken of handelszaken);

2° van de tussengekomen beslissingen; (o.m. statistiek van de veroordelingen);

3° van de persoon der te berechten personen (o.m. statistiek der veroordeelden);

4° van de feiten welke de beslissingen rechtvaardigen (o.m. statistiek der misdrijven).

De Belgische statistiek is een statistiek van de veroordeelden samen met een statistiek van de misdrijven. Zij houdt zich niet aan de activiteit van de rechter en neemt de aard van de uitgesproken straf niet in overweging, maar beschouwt de veroordeelde op het bepaalde ogenblik waarop een definitief vonnis hem onherroepelijk rangschikt onder de criminele bevolking. Zij beschouwt de veroordeelde volgens criteria welke verder zullen behandeld worden (2 en 3). Zij bestudeert de misdadiger als lid van het maatschappelijk lichaam, en ziet in hem enkel een burger die door een bijzonder merkteken, namelijk de veroordeling, wordt gekenmerkt.

Zij ontleedt de massa der veroordeelde personen onder de vaak gecombineerde aspecten van leeftijd, geslacht, burgerlijke staat, gezinstoestand, sociale stand, beroep, enz... Kortom, zij onderzoekt in de schoot van de criminele bevolking, de belangrijkheid van de voornaamste fysieke, morele of maatschappelijke aspecten.

Wanneer men de aldus bekomen uitslagen vergelijkt met de indeling, volgens dezelfde cri-

teria, van het geheel der bevolking, dan is het mogelijk enerzijds het peil van de misdadigheid in de verscheidene bevolkingsgroepen vast te stellen (criminaliteitscijfer) en anderzijds zulks dank zij genoegzaam uitgebreide chronologische reeksen, de indices te berekenen die deze cijfers in bewogen jaren hebben bereikt, ten opzichte van een periode van betrekkelijke stabiliteit.

Dank zij vooral haar statistiek van de misdrijven maakt de criminele statistiek het mogelijk, door de ontleding van de algeheelheid der misdrijven gepleegd door de massa der veroordeelden de criminele feiten in tijd en ruimte te localiseren.

Van het ogenblik af dat men in deze menigvuldige waarnemingen een bepaalde regelmaat kan vaststellen, is de criminele statistiek ook in staat om doelmatig bij te dragen tot het opzoeken van de permanente of accidentele oorzaken van de misdadigheid.

2. *Beschouwde misdrijven.*

Vermits de criminele bevolking in de grond het voornaamste voorwerp is der statistische waarneming, past het eerst en vooral te bepalen, hoe men de term « crimineel » in het raam der statistiek dient op te vatten.

Zekere menselijke daden, hoewel door de wet met strenge sancties bestraft laten niet toe te besluiten tot de morele verdorvenheid van hun daders, verdorvenheid welke, in de zin van onderhavige studie, het criterium uitmaakt van de misdadigheid.

Ook houdt de criminele statistiek slechts rekening met een zeker aantal misdrijven, verzameld in een nomenclatuur zorgvuldig bestudeerd in 1898 door de Centrale Commissie voor de Statistiek (1) en sindsdien bijgehouden door het Ministerie van Justitie.

Deze nomenclatuur welke we verder laten volgen groepeerd:

1° de feiten welke volgens het Strafwetboek misdaden of wanbedrijven zijn;

worden hierbij uitgezonderd:

a) zekere feiten die maar als wanbedrijven kunnen aangezien worden, doordat er een be-

(1) Nu Hoge Raad voor de Statistiek.

stuursreglement bestaat, of doordat er geen administratieve machtiging gegeven werd.

b) de misdrijven gepleegd door nalatigheid of door gebrek aan vooruitzicht.

2°) zekere misdrijven door bijzondere wetten als strafbaar gesteld, die een nauwe verwantschap vertonen met door het strafwetboek voorziene misdaden of wanbedrijven.

3°) drie betrekkelijk zware overtredingen welke men mag beschouwen als verminderde wanbedrijven: het roven van wortelvaste veldvruchten, de feitelikheden en het beschadigen van huis- of veldafsluitingen.

Hieronder volgt de gedetailleerde nomenclatuur van de voor de criminele statistiek weerhouden misdrijven.

NOMENCLATUUR GEBRUIKT BIJ HET OPMAKEN DER CRIMINELE STATISTIEK (1).

BENAMING DER MISDRIJVEN	Volg-nummer	ARTIKELEN VAN HET STRAFWETBOEK OF VAN DE BIJZONDERE WETTEN DIE DEZE MISDRIJVEN VOORZIEN
Inbreuken tegen de veiligheid van de Staat en de politieke rechten	1	<p>Strafwetboek art. 101 tot 133, 135bis en 142 tot 159. Besluit betreffende werving van troepen, 9 Februari 1815. Wet op de desertie, 12 December 1817.</p> <p>K. B. houdende samenschakeling van de wet op de militie, de werving en de dienstverplichtingen, 15 Februari 1937, art. 78bis en 79.</p> <p>Wet betreffende misdaden en wanbedrijven, die de internationale betrekkingen schaden, 12 Maart 1858.</p> <p>Wet tot samenordering der verschillende wettelijke beschikkingen betreffende telegrafie en telefonie met draad, art. 18 tot 20, 13 October 1930.</p> <p>Wet op de radiotelegrafie, radiotelefonie en andere radio-verbindingen, 14 Mei 1930, art. 7.</p> <p>Kieswetboek, herzien bij de wet van 26 April 1929, art. 181 tot 203. Gemeentelijke kieswet van 4 Augustus 1932, art. 64. Wet van 19 October 1921 ter inrichting der provinciale verkiezingen, gewijzigd bij de wet van 26 April 1929, art. 38. Besluitwet betreffende de oorlogstoestand en de staat van beleg, 11 October 1916, art. 8 en 11.</p> <p>Organieke wet op het lager onderwijs (K. B. tot samenordering van 25 October 1921), art. 12.</p> <p>Wet tot waarborg der verenigingsvrijheid, 24 Mei 1921 (ter vervanging van art. 310 van het Strafwetboek).</p> <p>Wetten betreffende de verzekering tegen de geldelijke gevolgen en vroegtijdige dood. Wet 14 Juli 1930, art. 66. Wet 18 Juni 1930, art. 58. Wet 15 December 1937, art. 70.</p>
Namaking of vervalsing van munt, openbare effecten, zegels, stempels, enz.	2	<p>Strafwetboek art. 160 tot 191, 488.</p> <p>Strafwetboek van 1810, art. 427.</p> <p>Wet betreffende fabrieksmerken en handelsmerken, 1 April 1879, art. 8, 10.</p> <p>Wet op de auteursrechten, 22 Maart 1886, art. 22 tot 25.</p> <p>Besluit betreffende de bestraffing van valsheid en van zekere andere misdrijven inzake ravitailleringsegels en andere ravitailleringstitels, 11 December 1942.</p>
Valsheid in geschriften	3	<p>Strafwetboek art. 194 tot 214.</p> <p>Wet op de warrants, 18 November 1862, art. 26.</p> <p>Wet op de checks, 20 Juni 1873, art. 5.</p> <p>Samengeordende wetten op de handelsvennootschappen, K. B. 30 November 1935, valsheid in de balans of in de winsten en verliesrekeningen: Handelswetboek, Boek I, Titel IX, art. 207 en 208.</p>

(1) Het n° 26, tweegevecht wordt in geen enkele tabel vermeld daar er voor dit misdrijf geen enkele veroordeling op te nemen was.

BENAMING DER MISDRIJVEN	Volg-nummer	ARTIKELEN VAN HET STRAFWETBOEK OF VAN DE BIJZONDERE WETTEN DIE DEZE MISDRIJVEN VOORZIEN
Valse getuigenis en valse eed	4	<p>Wet betreffende het toezicht op de levensverzekeringsondernemingen, 25 Juni 1930, art. 36.</p> <p>Wet op de toekenning van academische graden, 21 Mei 1929, art. 34.</p> <p>Wet op de openbare onderstand van 27 November 1891, art. 38, § 3.</p> <p>Wet op de ouderdomspensioenen, 20 Augustus 1920, art. 11.</p> <p>Wetten betreffende verzekering tegen geldelijke gevolgen en vroegtijdige dood. Wet 14 Juli 1930, art. 67. Wet 1 Juni 1930, art. 59.</p>
Wederrechtelijke aanmatiging van ambten, titels of naam	5	<p>Strafwetboek art. 215 tot 226.</p> <p>Wet op het parlementair onderzoek, 3 Mei 1880, art. 9.</p> <p>Strafwetboek art. 227 tot 231.</p> <p>Wet tot reglementering van het voeren van de titel van advocaat, 30 Augustus 1913, art. 2.</p> <p>Wet op de bescherming der titels van hoger onderwijs, 11 September 1933, art. 3 en 4.</p>
Misdrijven tegen de openbare orde door ambtenaren of bedienaars van een credienst	6	<p>Strafwetboek art. 233 tot 241, 243 tot 251, 254 tot 262, 267 en 268.</p> <p>Wet op de misbruiken bedreven door de weldadigheidsbeheren, 7 Mei 1888, art. 1.</p> <p>Provinciale wet van 30 April 1836, art. 90.</p> <p>Wet op de openbare onderstand, 27 November 1891, art. 38, § 1.</p>
Misdrijven tegen de openbare orde door particulieren	7	<p>Strafwetboek art. 252, 269 tot 282, 284, 286 tot 293, 295, § 1, 297 en 298, 309 tot 314.</p>
	8	<p>Wet tot samenordering der verschillende wettelijke beschikkingen betreffende telegrafie en telefonie met draad, 13 October 1930, art. 26.</p> <p>Wet op het hypnotisme, 30 Mei 1892, art. 3.</p>
Misdrijven tegen de openbare veiligheid	9	<p>Strafwetboek art. 322 tot 347.</p> <p>Wet op de aanbiedingen en voorstellen om zekere misdaden te plegen, 7 Juli 1875, art. 1.</p> <p>Wet op de aanzetting tot misdaden of wanbedrijven, 25 Maart 1891, art. 1.</p> <p>Wet op de kinderbescherming, 15 Mei 1912, art. 63.</p> <p>Wet betreffende de vreemdelingen, 12 Februari 1897, art. 6.</p>
Vruchtafdrijving	10	<p>Strafwetboek art. 348 tot 353.</p>
Te vinden leggen, verlaten van kinderen	11	<p>Strafwetboek art. 354 tot 360bis.</p>
Vernieling of onderstelling van staat	12	<p>Strafwetboek art. 363 tot 367.</p>
Ontvoering van minderjarigen	13	<p>Strafwetboek art. 368 tot 371.</p>
Aanranding der eerbaarheid en verkrachting	14	<p>Strafwetboek art. 372 tot 378.</p>
	15	<p>Strafwetboek art. 372 tot 378.</p>
Bederf der jeugd en prostitutie	16	<p>Strafwetboek art. 379 tot 382.</p>

BENAMING DER MISDRIJVEN	Volg-nummer	ARTIKELN VAN HET STRAFWETBOEK OF VAN DE BIJZONDERE WETTEN DIE DEZE MISDRIJVEN VOORZIEN
Schennis in het openbaar van de goede zeden	17	Strafwetboek art. 383 tot 386bis. Wet van verbod van het binnenbrengen in België, van sommige buitenlandse publicaties, 11 April 1936, art. 2.
Overspel en dubbel huwelijk	19	Strafwetboek art. 387 tot 391.
Verlating van familie	20	Strafwetboek art. 391bis.
Doodslag	21	Strafwetboek art. 393 tot 397, 475.
Vrijwillige lichamelijke verwondingen	23	Strafwetboek art. 398 tot 414, 563, § 3.
	24	
	25	
Tweegevecht	26	Strafwetboek art. 423 tot 433.
Aanslag door particulieren op de persoonlijke vrijheid en de onschendbaarheid der woonst	27	Strafwetboek art. 434 tot 442.
Laster en belediging	28	Strafwetboek art. 443 tot 452.
Grafschennis	30	Strafwetboek art. 453.
Gevaarlijke vervalsing van voedingswaren	31	Strafwetboek art. 454 tot 457.
Schending van het beroepsgeheim	32	Strafwetboek art. 458 tot 459.
Schending van het geheim der brieven en andere mededelingen	33	Strafwetboek art. 460 en 460bis. Wet houdende be-ziening en codificatie der postwetgeving, 30 Mei 1879, art. 54. Wet op de radio-telegrafie, radio-telefonie en andere radio-verbindingen, 14 Mei 1930, art. 3, b) en c). Wet tot samenordering der verschillende wettelijke beschikkingen betreffende telegrafie en telefonie met draad, 13 October 1930, art. 17.
Diefstal en stroperij	34	Strafwetboek art. 463 tot 474, 557, § 6.
	35	
	36	
Bankbreuk	37	Strafwetboek art. 489 en 490. Besluit op het gerechtelijk concordaat, 9 September 1940, art. 40 en 41.

BENAMING DER MISDRIJVEN	Volg-nummer	ARTIKELN VAN HET STRAFWETBOEK OF VAN DE BIJZONDERE WETTEN DIE DEZE MISDRIJVEN VOORZIEN	
Misbruik van vertrouwen, oplichting, bedriegerij	38	Strafwetboek art. 491 tot 504, 507 tot 509bis. Wet op de verkoop van militaire voorwerpen, 24 Maart 1846, art. 1, 3, 4. Samengeordende wetten op de handelsvennootschappen, K. B. 30 November 1935. Handswetboek, Boek I, Titel IX, art. 200 tot 206.	
			39
Verheling	40	Strafwetboek art. 505 en 506.	
			41
Brandstichting	42	Strafwetboek art. 510 tot 518.	
			43
Vernieling en beschadiging	44	Strafwetboek art. 520 tot 550, 563, § 2. Wetten tot samenordering der verschillende wettelijke beschikkingen betreffende telegrafie en telefonie met draad, 13 October 1930, art. 24 en 25.	
			45
			45

3. Statistische eenheden.

a. Statistiek der veroordeelden.

Ais statistische eenheid voor het bepalen van de belangrijkheid van sommige fysieke, morele of maatschappelijke aspecten der criminele bevolking, geldt het definitief veroordeeld individu.

Deze eenheid wordt slechts éénmaal gerekend in dezelfde jaarlijkse telling zelfs indien éénzelfde individu, in de loop van het jaar het voorwerp uitn.aakte van meerdere definitieve veroordelingen: in dit geval wordt hij gerekend voor de laatst opgelopen veroordeling of bij samenloop voor het zwaarst bestraft misdrijf.

De personen, veroordeeld door militaire rechtsmachten zijn niet opgenomen in de criminele statistiek.

b. Statistiek der misdrijven.

In deze statistiek geldt als statistische eenheid ieder individueel misdrijf dat het voorwerp uitmaakte van een veroordeling.

4. Uitwerkingsmethode.

De bron van de criminele statistiek is het centraal strafregister.

In België bestaat er een tweevoudig stelsel van strafregister.

Het eerste is reeds lang in voege. Het werd in 1853 ingericht bij aanschrijvingen van het Departement van Binnenlandse Zaken en het Departement van Justitie. Dit strafregister wordt in de gemeente waar de veroordeelde zijn woonplaats heeft, aangelegd onder vorm van registers die enigszins de bevolkingsregisters aanvullen. Aanvankelijk werden er alleen de veroordelingen voor misdaad of wanbedrijf ingeschreven. Sinds 16 Juni 1888 worden er al de veroordelingen zonder onderscheid in aangetekend. Dit strafregister vergemakkelijkt de taak der gemeentebesturen bij de uitoefening van hun politiedienst.

Het tweede stelsel, of centraal strafregister bestaat sinds 1888 (ministeriële aanschrijving van 31 December 1888). Het wordt aangelegd bij middel van individuele veroordelingsbulletins, die binnen drie dagen nadat de veroordeling definitief is geworden door de greffiers van de hoven en rechtbanken aan het Departement van Justitie worden overgemaakt. In geval van hoger beroep is het de greffier van de rechtbank in beroep, die het veroordelingsbulletin overmaakt.

De veroordelingsbulletins worden ondergebracht in individuele dossiers die, zoals de boeken van een bibliotheek, gecatalogeerd zijn door middel van een alfabetisch aanwijzingsregister: Er is voor de veroordeelden, het strafregister, wat de burgerlijke stand is voor de burgers in het algemeen. In de dossiers worden, per orde van hun datum, gerangschikt niet alleen al de veroordelingsbulletins betreffende éénzelfde persoon, maar ook al deze die de rechterlijke beslissingen vermelden, waarbij bevolen wordt die persoon ter beschikking van de Regering te stellen om te worden opgesloten in een bedelaarsgesticht of een toevluchtshuis; ook wordt er in nota gehouden van de besluiten tot strafvermindering of -onthefing en van deze tot invrijheidstelling die te zijnen opzichte werden genomen.

De beslissingen van de kinderrechtbanken worden eveneens in het strafregister vermeld.

Het centraal strafregister, dat achtereenvolgens bij verscheidene ministeriële aanschrijvingen uitgebreid werd, vormt thans nog geen gans homogeen geheel; immers de erin vervatte inlichtingen gaan niet allen in op dezelfde datum.

Inzake de dienst der statistiek worden in het strafregister vermeld:

1° De veroordelingen tot criminele straffen die sinds 1 Januari 1869 tegen personen van Belgische nationaliteit werden uitgesproken;

2° De veroordelingen tot correctionele straffen die sinds 1 Januari 1879 tegen personen van Belgische nationaliteit werden uitgesproken;

3° De veroordelingen tot criminele of tot correctionele straffen die sinds 1 Januari 1895 tegen vreemdelingen werden uitgesproken;

4° De veroordelingen tot politiestrafpen sinds 1 Januari 1895 uitgesproken ter zake van misdrijven tegen de bepalingen van het Wetboek van Strafrecht en van de wet van 16 Augustus 1887 op de openbare dronkenschap en vervolgens van besluitwet van 14 November 1939 betreffende de beteugeling van de dronkenschap;

5° De veroordelingen tot politiestrafpen sinds 1 Januari 1898 door een correctionele rechtbank uitgesproken ter zake van misdrijven tegen een bijzondere wet of een bestuursverordening. Van deze laatste categorie werd ook melding gemaakt teneinde een bijna volledige statistiek van de correctionele rechtbanken door middel van de veroordelingsbulletins mogelijk te maken.

Sinds 1 Januari 1890 zijn het alleen de veroordelingen tot een politiestraf door een politierechtbank uitgesproken wegens misdrijven tegen een bijzondere wet of een algemeen, provinciaal

of gemeentelijk reglement, alsmede de veroordelingen uitgesproken wegens misdrijven tegen de boswetten, die niet worden vermeld in het strafregister.

Het hoofdbestuur beschikt over een drievoudig middel van controle om de volstreekte nauwkeurigheid te verzekeren van de inlichtingen die het strafregister hem moet overmaken, om na te gaan of de beambten van de griffies hem wel degelijk al de veroordelingsbulletins hebben doen toekomen.

Het eerste middel van controle is gegrond op de overeenkomst die moet bestaan tussen de inlichtingen geput in het centraal strafregister en deze verstrekt door het register van veroordelingen gehouden door de gemeentebesturen (de enige bron waar de parketten hun inlichtingen konden halen vóórdat het strafregister tot stand kwam).

Om verscheidene redenen (die het onnodig is hier aan te geven, want zij hebben alleen betrekking op het aanleggen van het strafregister en niet op de statistiek), wordt, door de parketten van eerste aanleg en het merendeel der parketten van politie een door de plaatselijke overheden ingevulde staat van inlichtingen, met vermelding van al de in het gemeentelijk register ingeschreven veroordelingen ingestuurd, samen met het verzoek om uittreksel, dat aan het centraal strafregister wordt overgemaakt. Alvorens het uittreksel af te leveren, vergelijkt het centraal strafregister de uit dat register voortkomende gegevens met de gegevens vervat in zijn dossiers. Vindt het een leemte of verschil, dan vraagt het onmiddellijk uitleg aan de griffier wie de zaak aangaat.

Verder wordt nog controle uitgeoefend door middel van de inventarissen die de griffiers moeten insturen telkens zij veroordelingsbulletins overmaken. Eerst wordt nagegaan of al de bulletins die op de inventaris vermeld staan wel degelijk aanwezig zijn; daarna wordt het stuk, gedagtekend en ondertekend door het hoofd van het strafregister, teruggestuurd aan de ambtenaar door wie het werd opgemaakt. Deze bewaart het in zijn archief, zodat te allen tijde kan bewezen worden dat de bulletins toegestuurd werden.

En, ten slotte, daar de dienst van strafvermindering en -onthefing gevoegd is bij die van het strafregister, zo kan het strafregister vóór het de verslagen van de magistraten over de verzoeken om vermindering of onthefing van straf bij zijn dossiers voegt, nagaan of de aldaar ver-

melde inlichtingen overeenstemmen met de inlichtingen gegeven in de dossiers.

Op de nalatigheden van de agenten staan tuchtstraffen.

Dank zij die voorzorgen is het centraal strafregister een bron waar talrijke en tevens nauwkeurige inlichtingen voorhanden zijn.

Om de uit de bulletins en dossiers van het Strafregister getrokken statistiek op te maken

put het Nationaal Instituut voor de Statistiek niet rechtstreeks aan deze bron.

In de schoot van het beheer van het strafregister van het departement van Justitie, wordt een statistiekdienst behouden, die tot opdracht heeft, naarmate de veroordelingsbulletins binnenkomen en de dossiers geraadpleegd worden, gecodificeerde steekkaarten op te maken, waarvan hieronder een vrije vertaling volgt.

Jaar 194		Geslachten antecedenten :				
STATISTIEK VAN DE RECHTSBEDELING	CRIMINELE STATISTIEK		STATISTIEK DER MISDRIVEN			
	OP TE NEMEN BULLETIN	AF TE TELLEN BULLETIN	Aard en aantal der misdrijven naar het tijdstip en de plaats waar zij werden bedreven			
			Misd.	Jaar	Maand	Plaats
Antecedenten	Geslacht en antecedenten	Aantal veroordelingen				
Rechtbank	Wettig of onwettig	Geslacht en antecedenten				
Misdrijf	Misdrijf	Wettig of onwettig				
	Kanton { der geboorte der woonplaats der feiten	Kanton { der geboorte der woonplaats der feiten				
Uitgesproken straf	Leeftijd	Leeftijd				
	Burgerlijke staat	Burgerlijke staat				
	Aantal kinderen	Aantal kinderen				
Uitstel	Graad van onderwijs	Graad van onderwijs				
	Beroep	Beroep				
Bijkomstige straf of maatregel	Dronkenschap	Dronkenschap				
	niet inbegrepen de militaire rechtsmachten	niet inbegrepen de militaire rechtsmachten				
	met inbegrip der militaire rechtsmachten	met inbegrip der militaire rechtsmachten				
Samenvoeging (meer dan 6 maanden)	criminele misdrijven	criminele misdrijven				
	landloperij, enz.	landloperij, enz.				
Beroep in politiezaak	Interneringen { A. W. S. Verw. } R.	Interneringen { A. W. S. Verw. } R.	46			
A	BI	BII				C

Deze steekkaarten door het Ministerie van Justitie gecodificeerd vormen de statistische grondstof waarover het Nationaal Instituut voor de Statistiek beschikt.

Vak A is bestemd voor het opmaken van de statistiek der individuele veroordelingen door de correctionele rechtbanken; wij dienen er hier niet bij stil te staan wijl de gegevens betreffende

deze statistiek gepubliceerd zijn in de opgaven van de Rechtsbedeling in strafzaken.

De vakken BI en BII dienen tot het opmaken van de statistiek der veroordeelden, voorwerp van het eerste hoofdstuk van onderhavig boekdeel.

Bij de ontvangst van het veroordelingsbulletin in het centraal strafregister, wordt de veroor-

deling, (indien het misdrijf tot het gebied van de criminele statistiek behoort) gecodificeerd in vak B I van een steekkaart.

Terzelfdertijd, en met behulp van het dossier van de veroordeelde waarin het veroordelingsbulletin wordt gerangschikt, wordt de eventuele voorgaande veroordeling, indien zij eveneens in aanmerking komt voor de criminele statistiek en opgelopen werd gedurende hetzelfde jaar, gecodificeerd in het vak B II onder de rubriek « Af te tellen Bulletin ». Er dient opgemerkt dat deze voorgaande veroordeling normaal reeds vroeger moest gecodificeerd worden in het vak B I van een andere steekkaart.

Daarna wordt de gecodificeerde steekkaart afzonderlijk gerangschikt en verliest alle voeling en iedere mogelijkheid tot vereenzelviging met het veroordelingsbulletin dat zij voorstelt.

Op het einde van het jaar wordt het geheel der steekkaarten overgemaakt aan het Nationaal Instituut voor de Statistiek, waar de depoullering en de telling geschiedt in de werkplaats voor mecanografie.

De afzonderlijke telling van de gecodificeerde gegevens op de vakken B I en B II maakt het mogelijk, door aftrekking van de af te tellen veroordelingen, de opgave te maken van de definitief veroordeelde personen enkel met inachtneming van de laatste veroordeling opgelopen in de loop van het jaar.

Vak C van de steekkaart is voorbehouden voor de statistiek der individuele misdrijven voorwerp van hoofdstuk II van dit boekdeel. Ieder individueel misdrijf dat een definitieve veroordeling tot gevolg heeft, welke aanleiding gaf tot codificering in vak B I, wordt afzonderlijk aangeduid in vak C.

De mecanografische depoullering van de gegevens welke in dit vak voorkomen laat toe de misdrijven, bedreven door al de veroordeelden behandeld, in hoofdstuk I, te localiseren per maand en per groep gemeenten.

De gegevens betreffende de dronkenschap worden onder n° 46 verstrekt.

5. Organisatie der werkzaamheden.

Bovenvermelde verdeling der werkzaamheden, tussen het Nationaal Instituut voor de Statistiek en het Ministerie van Justitie is als volgt uit te leggen.

De centralisatie der statistische diensten werd voorbereid door het Koninklijk Besluit van 27

October 1934 en verwezenlijkt door dit van 7 Augustus 1939.

Het Koninklijk Besluit van 27 October 1934 bepaalde:

- 1) de centralisatie der grote tellingen;
- 2) deze van de publicaties;
- 3) deze van de mechanische depoullering.

Een termijn van 5 jaren was voorzien voor het uitvoeren van de twee laatste punten van dit programma.

Wanneer deze termijn ten einde liep in 1939 verscheen een Koninklijk Besluit op 7 Augustus 1939, dat de volledige centralisatie van de statistiekdiensten doorvoerde.

Vooraleer dit laatste Besluit verscheen, hadden de Ministeries van Justitie enerzijds, en van Binnenlandse Zaken en Volksgezondheid anderzijds (te dien tijde was het Nationaal Instituut voor de Statistiek bij dit laatste Departement ondergebracht) in gemeen overleg vastgesteld op welke wijze de gerechtelijke statistieken moesten worden aangelegd; tot dan toe opgemaakt door het departement van Justitie vielen deze laatste, voor wat publicatie en mechanische depoullering aangaat onder toepassing van het Koninklijk Besluit van 27 October 1934.

De besprekingen tussen de twee betrokken departementen hadden geleid tot een Ministerieel Besluit van 20 Maart 1939 luidens hetwelk het principe van de overdracht van bevoegdheid was aanvaard, onder voorbehoud nochtans dat deze overdracht noch de voorbereiding van het te depoulleren materiaal, noch de briefwisseling met de gerechtelijke autoriteiten, omvatte.

Het Koninklijk Besluit van 7 Augustus 1939, waarvan de beschikkingen verre het kader overtroffen van hetgeen voorzien werd door het Koninklijk Besluit van October 1934 en uitgevoerd door het Ministerieel Besluit van 20 Maart 1939, had normaal een einde moeten stellen aan het « modus vivendi » dat dit laatste besluit uitmaakte.

Pogingen werden gedaan bij het Ministerie van Justitie, om de mogelijkheid te onderzoeken van een integrale centralisatie in de schoot van het Nationaal Instituut voor de Statistiek. Moeilijkheden van alle aard hadden tot gevolg deze pogingen te doen mislukken en hebben in feite geleid tot de stilzwijgende verlenging van de overeenkomst bekrachtigd door het Ministerieel Besluit van 20 Maart 1939.

Ook worden de gerechtelijke statistieken nog steeds op basis van dit besluit opgemaakt.

6. Kritiek.

De methode en de hierboven beschreven verdeling der statistische werkzaamheden vertonen zekere onvolkomenheden waarvan de terugslag op de nauwkeurigheid der gerechtelijke statistieken in het algemeen en der criminele statistiek in het bijzonder niet te betwisten is.

Meer in 't bijzonder wat de criminele statistiek betreft, laat de gevolgde methode niet toe de eventuele codificatiefouten te verbeteren, daar het niet mogelijk is de steekkaarten met de veroordelingsbulletins te vereenzelvigen. De statistische eenheid (veroordeeld individu) wordt niet rechtstreeks geteld: de telling wordt uitgevoerd door middel van een aftellingssysteem, waarbij verzuimen of fouten niet uitgesloten zijn.

Ten slotte is het in overweging nemen van nieuwe voorwerpen van onderzoek of van maatregelen welke er toe strekken de criminele statistiek jonger te maken of te verbeteren, ondergeschikt aan de voorafgaandelijke instemming van het Ministerie van Justitie, omdat zulke hervormingen noodzakelijkerwijze zouden aanleiding geven tot omvorming van het basisdocument, het veroordelingsbulletin, waarvan dit departement het exclusief beschikkingsrecht op eist.

Sommige van deze onvolkomenheden zouden gedeeltelijk kunnen vermeden worden wanneer men overging, ofwel tot het vereenzelvigen der steekkaarten door nummering, ofwel tot het aanleggen van desnoods naamloze, maar genummerde duplicaten van de veroordelingsbulletins uitsluitend bestemd voor statistische doeleinden. Voorstellen werden in deze zin gedaan, maar werden tot nog toe afgewezen, gezien de toename van werk welke dit zou meebrengen.

§ 2. — Hoofdtrekken van het Belgisch crimineel recht.

De criminele statistieken van verschillende landen kunnen moeilijk onderling vergeleken worden gezien het strafrecht van land tot land verschilt. Hier laten wij dan ook een beknopt overzicht volgen van de voornaamste kenmerken van het Belgisch crimineel recht opdat de buitenlandse waarnemer de Belgische statistiek beter zou begrijpen.

Dit overzicht kon niet worden opgevat als een volledige synthese van de stof: ten hoogste wordt, met het oog op het hierboven aangehaalde doel, in 't kort herinnerd aan de voornaamste regels welke het geheel van het crimineel recht beheersen.

Dit overzicht is eveneens nuttig wijl de statistiek niet altijd kan aangepast worden aan de rangschikkingen en criteria van het strafrecht; daarom wordt er een bijzondere paragraaf gewijd aan de uiteenzetting van de verschillen die in dit opzicht moeten aangestipt worden.

1. Algemeenheden.

Onder crimineel recht of strafrecht in ruime zin, dient begrepen te worden het geheel der wettelijke voorschriften krachtens dewelke de maatschappij het individu een zekere straf oplegt, als sanctie voor het overtreden van een wettelijk bevel of verbod.

Het eigenlijk strafrecht somt de misdrijven op en de op de daders toe te passen straffen.

De strafrechtspleging bepaalt de regels volgens dewelke het toegelaten is de misdrijven en de daders ervan hiervan op te sporen en op hen de straffen toe te passen voorzien door het strafrecht.

2. — Beginselen van strafrecht.

De gemeenschappelijke regels voor alle misdrijven zijn gecodificeerd in Boek I van het Strafwetboek van 8 Juni 1867, vervolledigd door verscheidene strafwetten zoals de wet van 31 Mei 1888 (Voorwaardelijke invrijheidstelling en veroordeling) de wet van 15 Mei 1912 (Kinderbescherming) de wet van 9 April 1930 (Sociaal verweer).

Het bijzonder onderzoek der misdrijven naar hun kenmerkende bestanddelen maakt het voorwerp uit van boek II van het Strafwetboek, waarvan 9 titels betrekking hebben op misdaden en wanbedrijven, en de 10^e op overtredingen. Talrijke bijzondere wetten vervolledigen dit strafrechtelijk systeem.

Behoudens tegenovergestelde schikkingen in deze bijzondere wetten, is boek I van het Strafwetboek toepasselijk op misdrijven door hen voorzien behalve wat betreft de deelname van meerdere personen aan dezelfde misdaad of wanbedrijf (hoofdstuk VII) en de toepassing van verzachtende omtandigheden inzake wanbedrijven, met mogelijke contraventionnalisering voor gevolg. (Art. 85).

1) Het strafrecht is een geschreven recht.

De regel « nulla poena sine lege » spruit voort uit Art. 9 van de Belgische Grondwet, welke voorschrijft « dat geen straf mag opgelegd worden dan krachtens de wet ».

Daaruit volgt dat de strafwet strikt moet

geïnterpreteerd worden, zonder toepassingsverruiming noch analogie. De gewoonte kan de strafwet niet invoeren en ze evenmin afschaffen.

2) Misdrijven en hoofdstraffen.

Het is de veroordeling, in kracht van gewijsde getreden, welke definitief aan het feit dat zij bestraft het delictueel karakter en de graad van misdadigheid verleent.

Zogenaamde criminele straffen, treffen de feiten welke als misdaden worden betiteld; het zijn; de doodstraf, de dwangarbeid, de hechtenis en de opsluiting.

De gevangenisstraf van 8 dagen tot 5 jaren sanctionneert de wanbedrijven, gevangenschap van 1 tot 7 dagen treft de overtredingen.

De misdaden en wanbedrijven worden, naast de beroving van de vrijheid, nog gestraft met een boete van tenminste 26 frank, terwijl de overtredingen kunnen gestraft worden met boeten van 1 tot 25 frank. Sinds 1921 werden deze boeten vermeerderd met opeentiemen.

3) Bijkomende en vervangende straffen.

Bijkomende straffen vergezellen aldan niet en, facultatief, zekere veroordelingen: afzetting of ontzetting, interdictie, verlies van zekere burgerlijke en politieke rechten, bijzondere verbeurdverklaring, restitutie, schadevergoeding met interest, veroordeling tot de kosten, en lijfswang.

In geval van vrijspraak kunnen sommige van deze straffen worden opgelegd. Bij gebrek aan betaling wordt de geldboete vervangen door een gevangenisstraf, waarvan de duur wordt vastgesteld door het vonnis en 6 maanden niet te boven gaat voor de misdaden, 3 maanden voor de wanbedrijven en 3 dagen voor de overtredingen.

4) Individualiteit der straffen.

De geldboeten (deze voor fiskale zaken uitgezonderd) worden individueel opgelegd aan ieder der veroordeelden voor éénzelfde misdrijf.

De teruggave en de schadevergoeding daarentegen worden solidair opgelegd aan alle veroordeelden voor éénzelfde misdrijf.

5) Niet-terugwerkende kracht van de strafwet.

De strafwet is niet retroactief, behalve dan in het voordeel van de beklaagde: aldus bevoordeligt een mildere wet, die na het misdrijf van kracht werd, de beschuldigde, indien zij voor de uitspraak werd afgekondigd.

6) Poging.

De poging tot misdaad of tot wanbedrijf is de uitwendige handeling die een begin was van uitvoering en die slechts werd onderbroken of haar uitwerking miste door omstandigheden die onafhankelijk zijn van de wil van de dader: de poging tot misdaad wordt getroffen door de straf welke onmiddellijk lager is dan deze voorzien voor de misdaad; de poging tot wanbedrijf wordt slechts gestraft in de gevallen en in de mate voorzien door de wet.

7) Samenloop.

Het individu dat meerdere overtredingen beging wordt gestraft voor ieder van deze. Bij samenloop van wanbedrijven en overtredingen is er samenvoeging van straffen tot het dubbele van het maximum van de zwaarste straf.

Indien er samenloop van misdaad en van wanbedrijf of overtreding is wordt alleen de straf voorzien voor de misdaad uitgesproken. Tenslotte, bij samenloop van misdaden, geldt de straf voorzien voor de zwaarste misdaad, in zekere gevallen nog vermeerderd met 5 jaren.

8) Deelneming.

Worden gestraft als « daders » deze welke een misdaad of wanbedrijf pleegden of rechtstreeks meewerkten aan de uitvoering er van, er hun onmisbare hulp toe leenden, of er rechtstreeks aanleiding toe gaven. « Medeplichtigen » zijn zij die onderrichtingen gaven tot het plegen van een misdaad of wanbedrijf met voorweten wapens, instrumenten of ieder ander middel verschaften dienende om de misdaad te begaan, de dader hielpen of bijstonden in de voorbereiding tot de misdaad deze vergemakkelijkten of voltrokken, gewoonlijk verblijf, toevluchtsoord of vergaderplaats verschaften aan de misdadigers welke roverij of gewelddaden tegen de veiligheid van de Staat begingen, tegen de openbare rust, de personen of de eigendommen.

De medeplichtigheid in de misdaad wordt getroffen door de straf welke onmiddellijk lager is dan deze voorzien voor de misdaad; deze voor het wanbedrijf door een sanctie welke de 2/3 niet mag overtreffen van de straf welke de dader kan treffen.

9) Gronden van rechtvaardiging.

Er kan geen sprake meer zijn van wanbedrijf indien de daad bevolen werd door de wet of door de overheid, indien de dader in een vlag van zinsverbijstering handelde of gedwongen werd door een macht waaraan hij niet kon weerstaan.

Zekere onoverwinnelijke vergissingen in de toepassing der wet (erreurs de droit invincibles) en zekere gevallen van noodzakelijkheid (bijvoorbeeld wettige zelfverdediging) ontnemen eveneens aan een feit het delictueel karakter.

10) Gronden van verschoning.

Voor sommige wanbedrijven welke slechts de eigendom betreffen, is de verwantschap een afdoende reden tot verschoning. De jonge leeftijd en de aanzetting zijn in sommige gevallen gronden tot verschoning.

11) Verzachtende omstandigheden.

De rechter mag ten voordele van de beklaagde omstandigheden in acht nemen welke in beginsel vreemd zijn aan het wanbedrijf, maar die de strafbaarheid van de dader verminderen. Deze omstandigheden leiden tot vermindering van de straffen voorzien door de wet.

De graad van vermindering der straffen wordt niet door de rechters bepaald: het strafwethoek voorziet twee verminderingsschalen, een voor de misdrijven van gemeen recht, een andere voor de politieke misdrijven.

Door het toepassen van de strafvermindering, kan een misdaad gecorrectionaliseerd en een wanbedrijf gecontraventionaliseerd worden.

Het in acht nemen van verzachtende omstandigheden door de rechter die over de grond van de zaak oordeelt, leidt niet tot verandering van bevoegdheid, zelfs in geval van correctionalisatie of contraventionalisatie.

Er is daarentegen wijziging in het toekennen van de bevoegdheid, indien de verzachtende omstandigheden worden aanvaard door de rechtsmacht van onderzoek. (Raadkamer en Kamer van inbeschuldigingstelling).

12) Herhaling of recidive.

De herhaling van misdaad na misdaad leidt tot vermeerdering van de straf, volgens een schaal voorzien door het Strafwetboek.

De herhaling van wanbedrijf na misdaad, kan gestraft worden met het dubbele van het maximum van de straf voorzien voor het wanbedrijf, evenals het wanbedrijf gepleegd minder dan 5 jaar na het verstrijken van een gevangenisstraf van tenminste één jaar.

13) Verval der straffen.

De gewone wijze van het vervallen der straffen is de strafuitvoering.

De dood van de veroordeelde, de genade verleend door de Koning, de amnestie, het verstrij-

ken van het uitstel en de verjaring doen eveneens de straffen vervallen.

14) Termijnen der verjaring.

De criminele straffen verjaren na 20 jaar; deze termijn bedraagt 5 of 10 jaar, volgens de duur van de straf, voor de correctionele straffen én 1 jaar voor de politiestraffen.

15) Voorwaardelijke invrijheidstelling en veroordeling.

De rechter kan uitstel verlenen voor de uitvoering van de straffen van korte duur en het bestuur der gevangenis mag van zijn kant de straffen van lange duur inkorten.

De voorwaardelijke invrijheidstelling mag in principe verleend worden wanneer 1/3 van de straf is uitgezeten met een minimum van 3 maanden. Zij kan leiden tot verbod van residentie of van verblijfplaats in zekere localiteiten, en wettigt het behouden van het politietoezicht.

De voorwaardelijke invrijheidstelling kan ontzegd worden voor wangedrag of misdrijf: in dit geval moet de gevangenisstraf voleindigd worden en de nieuwe eventuele straf moet worden uitgevoerd.

De invrijheidstelling wordt definitief, na een verloop dat in principie het dubbel bedraagt van de opsluitingstermijn die nog overblijft met een minimum van 2 jaar.

De voorwaardelijke veroordeling komt ten goede aan de veroordeelden tot minder dan 6 maanden welke voorheen nog geen veroordeling opliepen voor misdaad of wanbedrijf.

16) Criminele meerderjarigheid: stelsel van kinderbescherming.

Ingevolge de wet van 15 Mei 1912 inzake kinderbescherming werd het kind in feite aan de toepassing van het repressief recht onttrokken en strafrechtelijk onverantwoordelijk verklaard; een nieuwe rechtsmacht, de kinderrechter, werd bevoegd verklaard om de minderjarigen te oordelen.

a) van minder dan ten volle 18 jaren, voor landloperij, bedelarij, wangedrag, of tuchteloosheid;

b) van minder dan ten volle 16 jaren welke zich aan prostitutie of ontucht overleveren, een bron van inkomsten zoekend in het spel of in onrechtmatige handel of in bezigheden welke tot prostitutie, bedelarij, landloperij of misdadigheid leiden of een daad stellen welke de wet bestempelt als misdaad, wanbedrijf of overtreding.

De kinderrechter treft geen strafmaatregel tegen de jonge schuldigen, doch wel verschei-

dene maatregelen welke gaan van de verwittiging tot het ter beschikking stellen van de Regering.

De criminele meerderjarigheid wordt dus bereikt op de leeftijd van ten volle 16 jaren.

17) Bescherming der abnormalen; regime der recidivisten en gewoontemisdadigers : wet op het sociaal verweer van 9-4-1930.

De krankzinnigheid is een geval van rechtvaardiging.

Maar er bestaan psychische tarra die, zonder als krankzinnigheid te kunnen doorgaan, bij de dader van een misdrijf zulks een klein en veranderinglijk gedeelte verantwoordelijkheidsbesef laten bestaan, dat hieraan in feite abstractie kan worden gedaan.

Voor de wet van 9-4-1939 kan de rechter ofwel deze tara beschouwen als verzachtende omstandigheden en het risico lopen onverantwoordelijke geestelijk onevenwichtigen te treffen met, zij het ook, verminderde straffen, ofwel het begrip « geestelijk onevenwichtig » een verruimde betekenis geven, met het hieraan verbonden gevaar, de beschuldigen welke verantwoordelijk zijn voor hun daden als krankzinnigen te beschouwen.

De wet op het sociaal verweer van 9-4-1930 laat toe de beschuldigen welke zich op het ogenblik van het vonnis in een toestand van krankzinnigheid of in een ernstige toestand van geestelijke onevenwichtigheid of van geesteszwakheid bevinden, toestand welke de controle over hun daden uitschakelt, in bijzondere inrichtingen op te sluiten. Gelijkaardige maatregelen zijn voorzien voor de veroordeelden welke zich in dezelfde toestand bevinden.

De wet van 9-4-1930 heeft anderzijds een veiligheidsmaatregel ingevoerd, toepasselijk op de gevaarlijke recidivisten: het ter beschikking stellen van de Regering, maatregel waarvan het rechtskarakter dit is van een strafrechtelijke sanctie. Deze straf is al dan niet facultatief volgens de aard van de herhaling en de duur ervan kan verschillen volgens hetzelfde criterium. Deze maatregel kan getroffen worden ten opzichte van degene die, sinds 15 jaar, tenminste 3 misdrijven pleegden welke ieder met een gevangenisstraf van minstens 6 maanden werden gestraft.

3. — *Beginselen van strafvordering, gerechtelijke inrichting en bevoegdheid.*

De strafrechtspleging is het geheel van de bepalingen volgens dewelke men de misdrijven en de daders ervan mag opsporen en de sancties toepassen door de strafwet voorzien.

In de strafrechtspleging zijn er twee verschillende fasen: de actie der gerechtelijke politie en deze van de beteugelende rechtsmachten.

1) *Opdracht van de gerechtelijke politie.*

De gerechtelijke politie spoort de misdrijven op, verzamelt de bewijzen en levert de daders over aan de rechtbanken, welke er mede gelast zijn hen te straffen. Zij heeft een repressieve rol. De gerechtelijke politie verschilt van de bestuurlijke politie die een preventieve rol vervult en moet verhoeden dat misdrijven worden gepleegd.

De gerechtelijke politie staat onder het beheer van de Procureur-generaal bij het Hof van Beroep die er nochtans geen deel van uitmaakt. Zij wordt onderscheidelijk uitgeoefend door de veldwachters, de boswachters, de visserijwachters, de veldbrigadiers, de adjunct en hulpveldwachters, de officieren en leden van de rijks-wacht de politiecommissarissen en hun adjuncten, de burgemeesters en schenenen, de procureurs des Konings en hun substituten, de vrederechters, de onderzoeksrechters alsook de ambtenaren bijzonder belast met de uitvoering van sommige wetten en te dien einde bekleed met de hoedanigheid van agent of officier der gerechtelijke politie.

2) *Actie der beteugelende rechtsmachten.*

a) *Publieke en burgerlijke vordering.*

Uit de misdrijven kunnen twee soorten vorderingen ontstaan: de burgerlijke en de publieke vordering.

De publieke vordering wordt ingesteld door de ambtenaren van het Openbaar Ministerie bij de Politierechtbanken, door de Procureurs des Konings en hun substituten, door de Procureur-generaal bij het Hof van Verbreking en zijn advocaten-generaal.

De ambtenaren van het Openbaar Ministerie handelen in beginsel ambshalve, maar in sommige gevallen is hun actie ondergeschikt aan een klacht, aangifte of machtiging. (1)

De burgerlijke vordering van haar kant wordt ingesteld door al degenen die leden onder het misdrijf. Zij kan vervolgd worden hetzij voor dezelfde rechten en terzelfdertijd als de publieke vordering (aanstelling tot burgerlijke partij) hetzij afzonderlijk voor de burgerlijke- of handelsrechtbank.

-- De burgerlijke vordering vervolgd voor de repressieve rechtbanken kan gevoegd worden

(1) Dit is het geval voor de vervolgingen ingespannen tegen de volksvertegenwoordigers tijdens de zitting.

bij de publieke vordering ingesteld door het Openbaar Ministerie; maar indien dit laatste geen vervolgingen heeft ingesteld, kan de vordering van de burgerlijke partij de publieke vordering tot gevolg hebben.

De publieke vordering aldus tot stand gekomen door de aanstelling van een burgerlijke partij, behoort niettemin toe aan het Openbaar Ministerie, dat alleen het recht tot vervolging mag uitoefenen. Het Openbaar Ministerie alleen mag dus beroep aantekenen en zich in verbreking voorzien; de gebeurlijke afstand van rechtsvervolging van de burgerlijke partij kan in beginsel de publieke vordering waartoe zij aanleiding gaf, niet meer doen intrekken. Zo ook zou de afstand van rechtsvervolging van de burgerlijke partij haar niet meer ontslaan van de kosten der publieke vordering, indien de beschuldigde wordt vrijgesproken.

-- De burgerlijke vordering ingesteld voor de burgerlijke Rechtbanken oefent geen invloed uit op de vervolgingen welke voortspruiten uit een gebeurlijke publieke vordering, ingesteld voor of tijdens de burgerlijke vordering, in dit geval wordt de burgerlijke vordering opgeschorpt zolang er geen definitief strafrechtelijk vonnis werd geveld.

b) *Publieke vordering voor de repressieve rechtsmachten.*

De rechtsmachten van onderzoek verzamelen de bewijzen der misdrijven en leveren de daders over aan de rechtsmachten van wijzen. De rechtsmachten van onderzoek zijn: de onderzoeksrechter, de Raadkamer bij de Rechtbanken van eerste aanleg en de Kamer van inbeschuldigingstelling bij het Hof van Beroep.

De voorbereidende rechtspleging tot de actie der repressieve rechtsmachten van wijzen streeft er naar door haar ingewikkeldheid en verscheidenheid alléén deze zaken voor de rechter te brengen welke in staat worden geacht om in openbare terechtzitting te worden gevonnist en tevens de beschuldigde een gegronde en klare rechtspraak te waarborgen, en het publiek de zekerheid te verschaffen dat een zaak niet gemakkelijk zal geklasseerd worden door een buitenvervolginstelling.

Men kan volgend schema geven van de voorbereidende rechtspleging inzake misdrijven van gemeen recht.

De Procureur des Konings, bij wie een klacht wordt neergelegd, gaat in algemene regel vóór het eigenlijke onderzoek, tot een bescheiden infor-

matie over, welke tot doel heeft vast te stellen of er inbreuk was en of er aanwijzingen bestaan inzake schuld.

Indien niet, wordt de zaak zonder gevolg geklasseerd. Worden er integendeel wel voldoende aanwijzingen gevonden, dan wordt de onderzoeksrechter verzocht de schuldige op te sporen.

De onderzoeksrechter bij wie de zaak aanhangig werd gemaakt is verplicht al het nodige te doen om de waarheid aan het licht te brengen: hij moet namelijk naast de aanwijzingen welke de schuld van de betichte bewijzen, eveneens deze verzamelen welke hem gunstig zijn.

Wanneer het onderzoek geëindigd is wordt het dossier overgemaakt aan de Procureur des Konings die oordeelt of de verzamelde aanwijzingen volstaan om het gerecht een klaar inzicht te geven in de zaak, of indien om een bijkomend onderzoek moet verzocht worden.

Wanneer het onderzoek beëindigd is, stelt de Procureur des Konings zijn aanvragen schriftelijk op, voegt deze bij het dossier van het onderzoek en stelt dit dossier ter beschikking van de betichte en van zijn Raad. De zaak wordt vervolgens voor de Raadkamer geroepen waar de onderzoeksrechter verslag uitbrengt, de Procureur des Konings de vervolging of de buitenvervolginstelling eist en de verdediging pleit, dit alles voor een rechter welke niet in het onderzoek betrokken was en zich dus slechts een mening vormt op de terechtzitting.

Het is de Raadkamer die door een gegronde bevelschrift beslist over de buitenvervolginstelling of de verwijzing naar de rechtsmacht van wijzen.

DE RECHTSMACHTEN VAN WIJZEN

De rechtsmachten van wijzen doen uitspraak over de grond der zaken. Zij beoordelen de beschuldigingen die wegen op de personen die hun worden toegezonden door de rechtsmachten van onderzoek of door rechtstreekse dagvaarding door het Openbaar Ministerie of de burgerlijke partij.

Wanneer het misdrijf en de schuld vastgesteld zijn, passen zij de straffen toe, voorzien door de wet; indien de feiten niet bewezen zijn wordt de verdachte vrijgesproken en zonder kosten van vervolging ontslagen, indien de verdachte een grond van verschoning mag inroepen van aard hem van rechtsvervolging te doen ontslaan, dan wordt hij eveneens buiten vervolging gesteld.

De gewone strafrechtsmachten van wijzen zijn: de politierechtbanken, de correctionele

rechtbanken, de Assisenhoven, de Hoven van Beroep, en in uitzonderlijke gevallen het Hof van Verbreking.

De militaire rechtsmachten van wijzen zijn de Krijgsraden en het Krijgshof.

Hieronder volgt een beknopte tabel die een overzicht geeft van de gewone strafrechtsmachten van wijzen met aanduiding van de samenstelling van hun zetel en van hun parket, en met vermelding van hun territoriale bevoegdheid.

RECHTSMACHTEN	SAMENSTELLING		TERRITORIALE BEVOEGDHEID
	van hun Zetel	van hun parket	
POLITIERECHTBANKEN.	Vrederechter.	<i>Parket van de politierechtbanken :</i> Officier van het Openbaar Ministerie.	Kanton van het vredege-recht. N. B. — De bevoegdheid van sommige politierechtbanken strekt zich uit tot meerdere kantons.
RECHTBANK VAN 1 ^{ste} AANLEG : Strafzaken : <i>Correctionele rechtbanken</i> ; procedure van onderzoek : <i>Raadkamer</i> .	Voorzitter, Ondervoorzitter, Rechtsheren (waaronder de onderzoeksrechtsheren). Een lid van de Rechtbank van 1 ^{ste} aanleg wordt door de Koning bekleed met het ambt van kinderrechter.	<i>Parket van de procureur des Konings :</i> Procureur des Konings. Eerste substituten en substituten van de Procureur des Konings.	Gerechtelijke arrondissementen.
HOF VAN BEROEP : Strafzaken : <i>Correctionele kamers</i> ; procedure van onderzoek : <i>Kamer van inbeschuldigingstelling</i> .	Eerste voorzitter, Voorzitters, Raadsheren.	<i>Parket van de Procureur-generaal :</i> Procureur-generaal, Eerste advocaat-generaal, Advocaten-generaal, Substituut van de Procureur-generaal.	Brussel : Brabant, Antwerpen en Henegouwen; <i>Gent</i> : West- en Oost-Vlaanderen; <i>Luik</i> : Luik, Limburg, Luxemburg en Namen.
HOF VAN ASSISEN.	1 ^o Het Hof : samengesteld uit de voorzitter (lid van het Hof van Beroep) en van twee bijzitters (gewoonlijk leden van de Rechtbank van 1 ^{ste} aanleg); 2 ^o De jury : samengesteld uit twaalf gezworenen.	<i>Openbaar Ministerie :</i> Een lid van het Parket van de Procureur-generaal bij het Hof van Beroep of van het Parket van de Procureur des Konings van de plaats waar het Hof van Assisen zetelt.	Provincie.
HOF VAN VERBREKING.	Eerste voorzitter, Voorzitter, Raadsheren.	<i>Parket van de Procureur-generaal :</i> Eerste advocaat-generaal, Advocaten-generaal.	Brussel : België.

De bevoegdheid van deze rechtsmachten is hieronder beknopt weergegeven:

1) Politierechtbanken.

Ratione materiae, vonnissen de Politierechtbanken de overtredingen, de wanbedrijven gecontraventionaliseerd door de rechtsmachten van onderzoek, sommige misdrijven die wanbedrijven zijn of kunnen zijn (namelijk bos-, veld-, rivier-, polder-, verkeer-, vervoer-, weg- en barreelmisdrijven, dronkenschap, misdrijven tegen

de provinciale en gemeenteverordeningen, misdrijven inzake huurovereenkomsten, misdrijven (overtredingen of wanbedrijven) waarvan de kennisgeving hun door een speciale wet is toevertrouwd en ten slotte misdrijven inzake landloperij en bedelarij.

Ratione loci, zijn de Rechtbank van de plaats waar het misdrijf gepleegd werd, deze van de verblijfplaats van de verdachte en deze van de plaats waar de verdachte gevonden werd in gelijke mate bevoegd.

Ratione personae, vonnist de politierechtbank de burgers van minstens 16 jaar oud en in sommige gevallen de militairen.

2) Correctionele rechtbanken.

Ratione materiae vonnissen de correctionele rechtbanken de wanbedrijven, de door de rechtsmachten van onderzoek gecorrectionaliseerde misdaden, sommige overtredingen voor de correctionele rechtbank gebracht onder een benaming van hun bevoegdheid maar in feite erkend als zijnde overtredingen die onder de bevoegdheid van de politierechter vallen, de overtredingen die tot de bevoegdheid van de politierechter behoren maar met wanbedrijven samenvallen, het beroep van de politierechtbanken en de regelingen van rechtsgebied tussen de politierechtbanken van het rechtsgebied.

Ratione loci zijn in dezelfde mate bevoegd de correctionele rechtbanken van de plaats van het wanbedrijf, van de plaats waar de verdachte zijn verblijf heeft of kan gevonden worden.

Ratione personae vonnissen de correctionele rechtbanken de burgers van tenminste 16 jaar oud, en in sommige gevallen de militairen.

3) De Hoven van Beroep.

De hoven van beroep vonnissen de beroepen van de correctionele rechtbanken, de misdrijven bedreven buiten hun ambt door een vrederechter, een lid van de correctionele rechtbank of van de rechtbank van eerste aanleg, of een officier van het Openbaar Ministerie bij een dezer rechtbanken, de misdrijven gepleegd in de uitoefening van hun ambtsbezigdheden door een vrederechter of politierechter een rechter welke deel uitmaakt van een handelsrechtbank, een officier van de gerechtelijke politie, een lid van de correctionele rechtbank of van de rechtbank van eerste aanleg, of een officier van het Openbaar Ministerie bij een dezer rechtbanken, de eisen tot herstel in eer en rechten en de regelingen van rechtsgebied tussen onderzoeksrechtsheren en correctionele rechtbanken van hun rechtsgebied of tussen politierechtsheren van twee verschillende arrondissementen van hun rechtsgebied.

4) De Hoven van Assisen.

Ratione materiae vonnissen de Hoven van Assisen de misdaden, de misdrijven samenhangend met misdaden, de politieke- en de persmisdrijven.

Ratione loci, de onderzoeksrechter van de bevoegde rechtbank (verblijf van de beschuldigde,

plaats van de misdaad of plaats waar de beschuldigde werd ontdekt) onderzoekt de zaak op vordering van de Procureur des Konings : bij het Hof van Assisen van de Provincie waar de Rechtbank zich bevindt wordt de zaak aanhangig gemaakt door de Kamer van inbeschuldigingstelling.

Ratione personae vonnissen de Hoven van Assisen de burgers van minstens 16 jaar oud, en in sommige gevallen de militairen.

Nota.

De bevoegdheid der gewone rechtsmachten ten opzichte van de militairen bestaat namelijk voor de misdrijven buiten de dienst gepleegd inzake openbare belastingen, jacht of visserij, grote wegenis, vervoer, besteldienst, posten, barrelen, politie der spoorwegen, veld- of bospolitie en provinciale- en gemeentereglementen.

Bij een duel tussen een militair en een burger is eveneens de gewone rechtsmacht bevoegd.

Bij deelneming of samenhang is de militair, hetzij hij medeplichtige is, mededader of dader van misdrijven, onderworpen aan de gewone rechtsmacht en deze neemt kennis van het geheel der ten laste gelegde feiten.

De rijkswachters zijn onderworpen aan de gewone rechtsmachten voor de misdrijven betreffende de gerechtelijke dienst der rechtbanken en de bestuurlijke politie.

5) Het Hof van Verbreking.

Het Hof van Verbreking staat in nauwer verband met de wetgevende dan met de rechterlijke macht.

Het doet uitspraak over de eisen tot verbreking tegen de arresten en vonnissen in laatste aanleg en berecht niet het feit maar de rechtspleging. Het vonnist Ministers, handelsrechtbanken, correctionele rechtbanken of rechtbanken in eerste aanleg, de leden van de Hoven van Beroep, de Procureurs-Generaal en substituten bij de Hoven van Beroep.

Het doet uitspraak over de aanvragen tot herziening, doch is op dit gebied gebonden door de beoordeling van het Hof van Beroep.

Het beslist inzake regeling van rechtsgebied, inzake verwijzing ter oorzake van openbare veiligheid of van gewettigde verdenking.

Het doet uitspraak over het verhaal tegen een volledig Hof of een van haar Kamers of tegen haar eigen leden.

Het regelt de geschillen van bevoegdheid.

VERVAL VAN DE PUBLIEKE VORDERING.

Het eindvonnis geeft na verloop van de termijnen voor verzet, beroep of verbreking, aan het Openbaar Ministerie een rechtsgrond voor de uitvoering van de straf, in geval van veroordeling.

Het vonnis doet de publieke vordering te niet en wordt opgelegd met kracht van gewijsde aan de partij welke de vervolging inspande (principe non bis in idem).

De dood van de aangeklaagde, de verjaring, de amnestie, het vergelijk, de afstand (wanneer de publieke vordering ondergeschikt is aan een klacht) kunnen eveneens de vordering te niet doen.

4. — *Het crimineel recht en de statistiek.*

1) Misdrijven en straffen.

Zoals hoger werd gezegd weerhoudt de criminele statistiek niet al de misdrijven die de strafwet voorziet, en talrijke feiten met zware straffen gestraft blijven er van uitgesloten (1).

In de criminele statistiek, worden alleen de misdrijven die voorkomen in een speciale nomenclatuur (zie hoger, § 1, 2^e van deze inleiding) opgenomen.

Er dient opgemerkt dat deze nomenclatuur niet systematisch de misdrijven groepeerd naar hun juridische aard van misdaad, wanbedrijf of overtreding, slechts in enkele rubrieken is een onderscheid gemaakt naar gelang het misdrijf met criminele, correctionele of politiestrafen werd bestraft, wat in die gevallen een overeenkomstige indeling in misdaden, wanbedrijven en overtredingen toelaat.

Deze rangschikking die niet van de strafwet maar van de genomen rechterlijke beslissing afhangt behoort eigenlijk niet tot het domein van de criminele statistiek, die zich niet bezighoudt met de waarneming der rechterlijke beslissing maar met deze van de veroordeelde persoon en van het gevonnis feit.

Rekening houdend met de gebruikte opnemingsmethode kan het niet zonder belang zijn op te merken dat men, door slechts de statistiek der veroordeelden te beschouwen (hoofdstuk I),

(1) Een statistiek die met alle misdrijven, die het voorwerp waren van een definitieve individuele veroordeling, rekening houdt, maar beperkt is tot de correctionele rechtbanken, is gepubliceerd in de « Verslagen over de rechtsbedeling in strafzaken ». Deze statistiek wordt, evenals de criminele statistiek, opgemaakt aan de hand van het strafregister.

zou geneigd zijn het belang van de minder zware criminaliteit te onderschatten.

Een individu dat tegelijkertijd voor diefstal en vernieling van omheiningen veroordeeld is, wordt slechts onder de rubriek van de zwaarste inbreuk geteld, namelijk de diefstal. De vernieling van omheiningen, die minder zwaar gestraft wordt, verschijnt slechts in de statistische tabellen gewijd aan de individuele misdrijven, die het voorwerp uitmaken van hoofdstuk II van dit boek (zie, dienaangaande, hetgeen hierna gezegd wordt betreffende de samenloop van misdrijven; zie eveneens de speciale inleiding van hoofdstuk II).

2) Samenloop en deelneming.

De statistiek onderzoekt enerzijds het aantal veroordeelden en anderzijds het aantal *individuele misdrijven* door de massa dezer veroordeelden gezamenlijk bedreven. Dit beduidt dat, wanneer 3 personen samen een voorwerp hebben weggenomen en een van hen het heeft verheeld, de statistiek, ten overstaan van de 3 afzonderlijk uitgesproken individuele veroordelingen (twee voor eenvoudige diefstal en een voor diefstal en heling) als volgt zal opnemen:

1^o) drie veroordelingen voor diefstal (statistiek der veroordeelden, hoofdstuk I: elk individu geteld voor het laatst bedreven misdrijf en, in geval van samenloop, voor het zwaarste misdrijf);

2^o) 4 individuele misdrijven: 3 diefstallen en 1 heling (statistiek der misdrijven, hoofdstuk II: elk misdrijf dat het voorwerp geweest is van de veroordeling).

Eventueel zou de statistiek in staat zijn het aantal individuele veroordelingen vast te stellen die betrekking hebben op een of op meerdere misdrijven: dat zou een statistiek worden van de samenloop van misdrijven en in het hoger aangehaald voorbeeld zou men alsdan opnemen: 2 veroordelingen voor diefstal en 1 veroordeling voor diefstal en heling.

Dergelijke statistiek werd nochtans tot op dit ogenblik nog niet gemaakt; de mogelijkheid voor het opmaken ervan is ter studie.

Met het oog op de huidige organisatie der statistische werkzaamheden, zou het daarenlegen onmogelijk zijn het aantal delictuele feiten op te nemen, onafhankelijk van het aantal daders en van het aantal veroordelingen, wat het opmaken van een statistiek der deelneming zou vergen.

In het reeds aangehaalde voorbeeld zouden er dan 2 delictuele feiten zijn: 1 diefstal (bedreven door 3 personen gezamenlijk maar die, objectief beschouwd, slechts een enkel misdrijf uitmaakt) en 1 heling zonder deelneming.

3) Recidive.

De criminele statistiek stelt zich niet tot doel de wettelijke recidive op te nemen zoals het Wetboek ze voorziet: voor de vaststelling van de graad van recidive, houdt zij rekening met elke veroordeling opgelopen vóór degene waarvoor de veroordeelde in de statistische tabellen voorkomt: indien de meerderheid van deze misdrijven tot dezelfde generische groep behoort als het laatst bedreven misdrijf, dan wordt de veroordeelde beschouwd als specialist.

De generische groepen van misdrijven zijn samengesteld zoals aangeduid in de inleiding van de sectie gewijd aan de recidive.

N. B. — De criminele statistiek verschaft geen enkele inlichting op het gebied van het sociaal verweer en van de kindbescherming, daar de abnormalen en de kinderen beneden de 16 jaar aan het crimineel recht ontsnappen. Afzonderlijke statistische publicaties zijn gewijd aan deze afdelingen in bijlage van de verslagen over de rechtsbedeling in strafzaken.

Wat betreft de voorwaardelijke invrijheidstellingen en veroordelingen, dient opgemerkt dat een statistiek van de voorwaardelijke invrijheidstellingen voorkomt in de verslagen over de rechtsbedeling in strafzaken; wat de voorwaardelijke veroordelingen betreft, zij zijn in de criminele statistiek opgenomen in de mate dat zij in kracht van gewijsde zijn gegaan en betrekking hebben op misdrijven die in de speciale nomenclatuur zijn voorzien. Zij worden nochtans niet afzonderlijk als voorwaardelijke veroordelingen opgenomen.

De verjaring en het verval van straffen worden noch door de criminele statistiek noch door enige gerechtelijke statistiek opgenomen.

Zulks is eveneens het geval met de verzachtende omstandigheden en de gronden van rechtvaardiging en verschoning.

Tenslotte dient onderlijnd dat men in de criminele statistiek geen enkele aanwijziging vindt

aangaande de rechtspleging, de bevoegdheid en de gerechtelijke inrichting.

De criminele statistiek maakt geen enkel onderscheid naar de rechtsmacht of haar graad: de definitieve veroordeling kan immers uitgaan van een politierechtbank of van een Assisenhof of een Correctionele Rechtbank; zij kan uitgesproken worden in eerste aanleg of in beroep: het enige feit dat van sociaal standpunt uit van belang is en dat de statistische waarneming uitlokt en rechtvaardigt is het brandmerk waarmee het vonnis het veroordeelde individu kenmerkt.

Het onderscheid dat de nomenclatuur maakt naargelang het criminele, correctionele of politiestrafen betreft laat nauwelijks toe tot de bevoegdheid van een rechtbank te besluiten eerder dan tot deze van een andere, daar de correctionalisaties en contraventionalisaties niet in alle gevallen aanleiding geven tot het toekennen van bevoegdheid aan de correctionele- of aan de politierechtbank.

De statistische inlichtingen betreffende de rechterlijke inrichting, de bevoegdheid en de rechtspleging komen overigens voor in de Verslagen over de Rechtsbedeling, in strafzaken.

§ 3. — *Demografische gegevens.*

Teneinde de reële verspreiding en belangrijkheid van de criminaliteit, alsmede hare schommelingen naar waarde te kunnen schatten, moeten niet alleen de volstrekte cijfers worden in acht genomen welke uit de statistische staten blijken, maar is het nodig deze cijfers in verband te brengen met de gegevens betreffende het aantal inwoners en de indeling van de bevolking volgens leeftijd, geslacht, burgerlijke staat, enz.

In de publicaties van het Nationaal Instituut voor de Statistiek kan men de meeste dezer inlichtingen terugvinden: deze publicaties zijn vermeld onder de rubriek « Inlichtingen en Documentatie » in het Statistisch Bulletin, gepubliceerd door het Nationaal Instituut voor de Statistiek. In fine van onderhavig boekdeel, kan men er daarenboven de volledige lijst van raadplegen.

Sommige demografische inlichtingen werden evenwel nergens gepubliceerd onder de vorm die geschikt is voor het gebruik dat er in onderhavige studie moet van gemaakt worden: ze worden hieronder weergegeven.

GRONDOPPERVLAKTE, BEVOLKING (1) EN BEVOLKINGSDICHTHEID
PER GERECHTELIJK ARRONDISSEMENT IN 1944 (2) EN 1945 (3).

GERECHTELIJK ARRONDISSEMENT	Oppervlakte in km ²	Bevolking (1)		Aantal inwoners per km ²	
		in 1944	in 1945	in 1944	in 1945
Brussel	1.107.02	1.266.931	1.282.438	1.144	1.158
Leuven	1.127.66	313.976	313.607	278	278
Nijvel	1.018.21	178.061	177.590	170	169
Antwerpen	971.70	761.645	767.619	784	790
Mechelen	503.60	245.709	246.290	488	489
Turnhout	1.356.42	241.394	241.851	178	178
Bergen	1.180.86	401.884	400.138	340	339
Charleroi	1.469.22	552.187	550.404	376	375
Doornik	1.071.58	236.904	235.362	221	220
Gent	1.346.07	527.967	529.618	392	393
Oudenaarde	679.28	245.000	243.929	361	359
Dendermonde	974.86	435.298	434.288	446	445
Brugge	1.226.85	359.281	364.608	293	297
Kortrijk	678.02	384.957	385.328	568	568
Veurne	628.31	90.076	90.782	143	144
Ieper	700.76	144.331	143.757	206	205
Luik	882.59	559.279	555.824	634	630
Hoei	1.014.71	143.761	141.938	142	140
Verviers (2)	739.03	150.092	—	203	—
» (3)	1.986.78	—	232.179	—	117
Tongeren	1.719.87	216.053	216.592	183	184
Hasselt	1.227.86	226.026	227.166	184	185
Aarlen	1.235.84	85.326	84.455	69	68
Marche-en-Famenne	1.402.07	61.411	59.013	44	42
Neufchâteau	1.780.08	72.547	70.637	41	40
Namen	1.124.42	209.109	209.080	186	186
Dinant	2.535.82	142.371	141.041	56	56
HET RIJK (2) :	29.192.71	8.251.576	—	283	—
» (3) :	30.440.46	—	8.344.534	—	274

(1) Met inbegrip van de bevolking van min dan 15 jaar.
(2) Zonder de oostelijke kantons en de gemeenten van 1940 tot 1944
(3) Met de kantons onttrokken aan de Belgische rechtsmacht

§ 4. — Bijzondere omstandigheden
welke de criminaliteit konden beïnvloeden
gedurende de beschouwde periode.

Het is altijd gewaagd, en in criminele statistiek misschien meer dan in andere statistieken, beschouwingen te uiten over de oorsprong van de door de opgenomen cijfers vertoonde schommelingen.

Deze opmerking geldt vooral voor de beschouwde periode, die, in menig opzicht bijzonder beroerd geweest is.

Reeds in normale tijd oefenen veelvuldige factoren gelijktijdig hun invloed uit op het

gedrag van de mens tegenover de wet : ingewikkelde en soms tegenstrijdige invloeden.

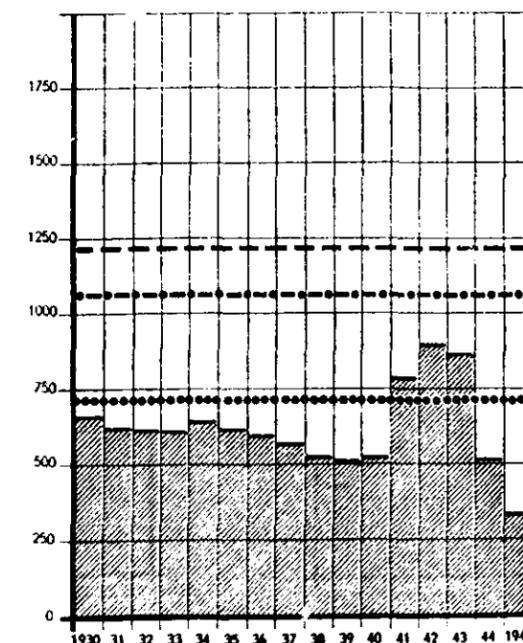
De periode van intense crisis, die de mensheid doormaakt, heeft de ingewikkeldheid van deze betrekkingen van oorzaak tot gevolg nog verhoogd.

De evolutie van de criminaliteitscijfers, zoals ze nl. uit de aanvullende tabellen van de publicatie blijkt, vertoont zekere schommelingen die de rampzalige invloed van de oorlog op het zedelijk gedrag van de bevolking onbetwistbaar bewijzen en in dit opzicht dienen onderlijnd te worden.

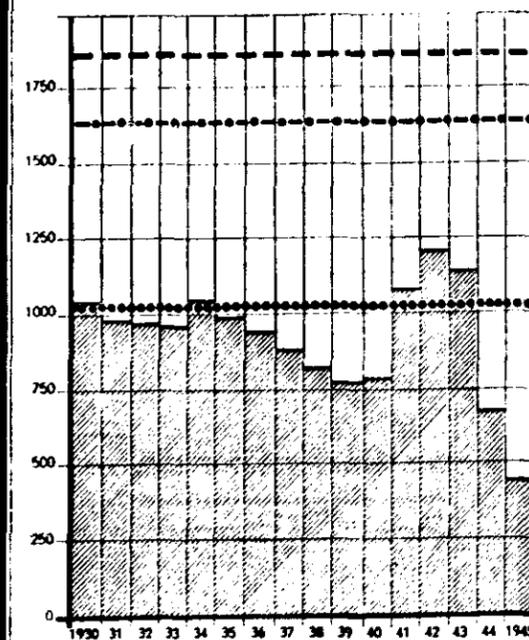
GRAFIEKEN TER AANDUIDING VAN DE EVOLUTIE
DER CRIMINALITEITCIJFERS VAN 1930 TOT 1945

A. — OVERZICHTEN PER GESLACHT EN VOOR BEIDE GESLACHTEN SAMEN
(AANTAL VEROORDEELDEN PER 100.000 INWONERS VAN 16 JAAR EN OUDER)

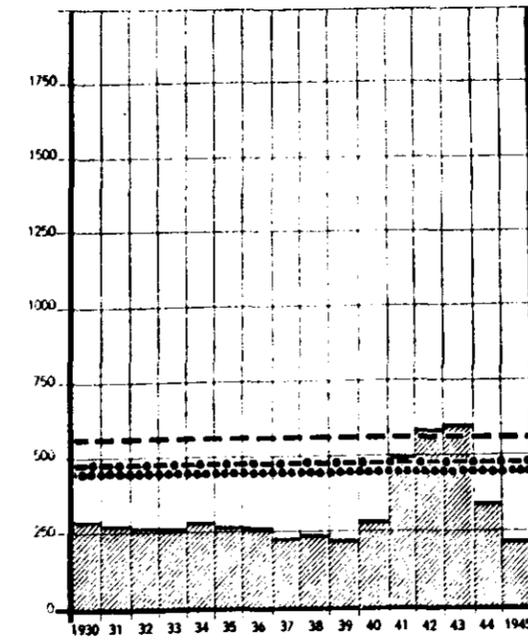
I. — MANNEN EN VROUWEN SAMEN



II. — MANNEN



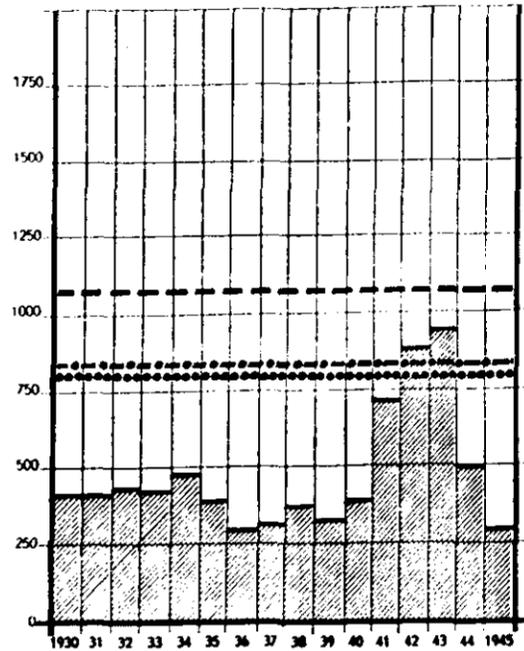
III. — VROUWEN



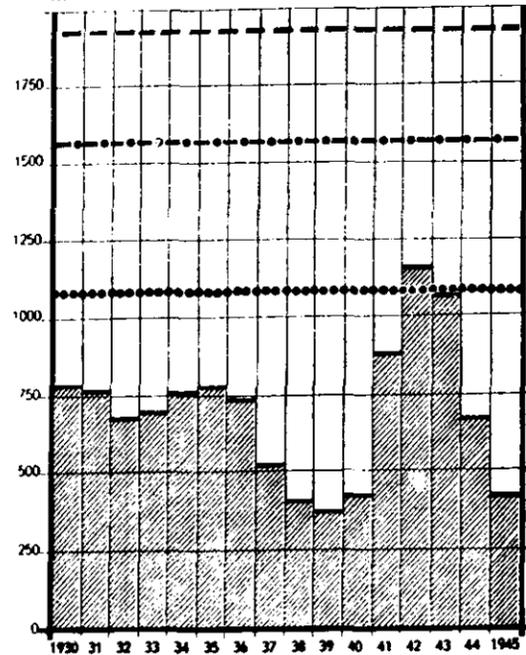
GRAFIEKEN TER AANDUIDING VAN DE EVOLUTIE

B. — OVERZICHTEN PER
(AANTAL VEROORDEELDEN

I. — VAN 16 TOT MIN DAN 18 JAAR



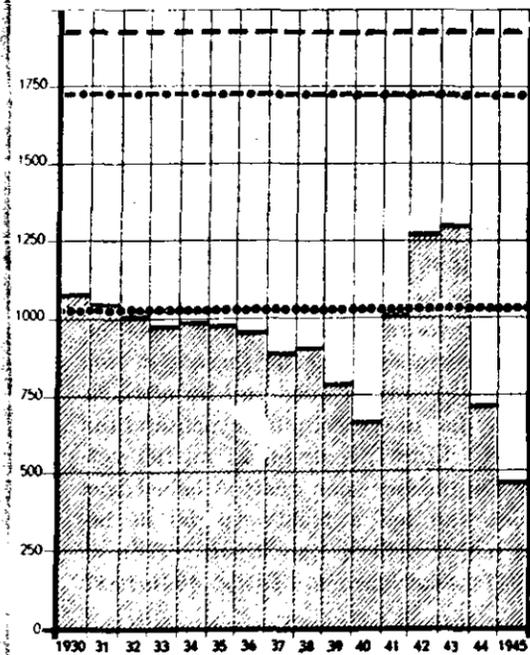
II. — VAN 18 TOT MIN DAN 21 JAAR



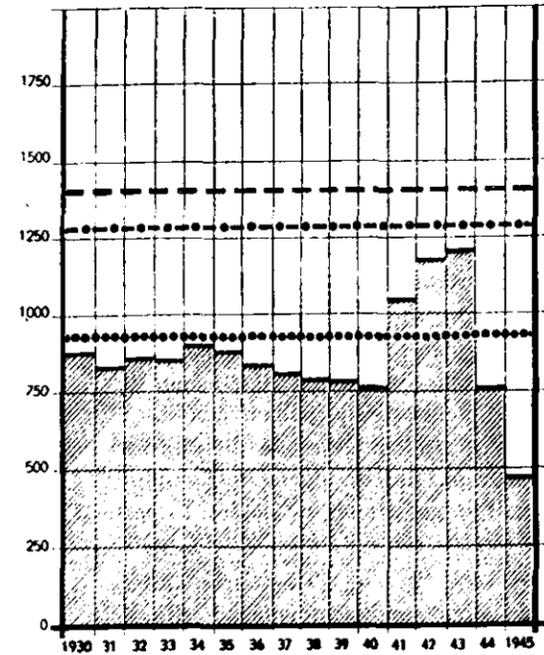
DER CRIMINALITEITCIJFERS VAN 1930 TOT 1945

LEEFTIJDSGROEP (BEIDE GESLACHTEN)
PER 100,000 INWONERS)

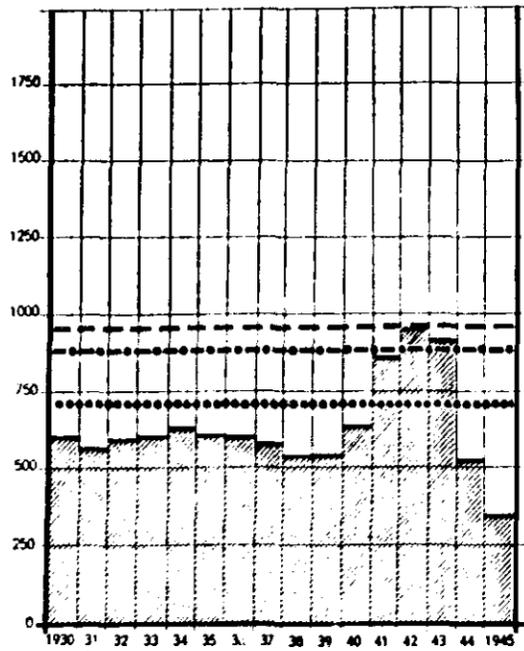
III. — VAN 21 TOT MIN DAN 30 JAAR



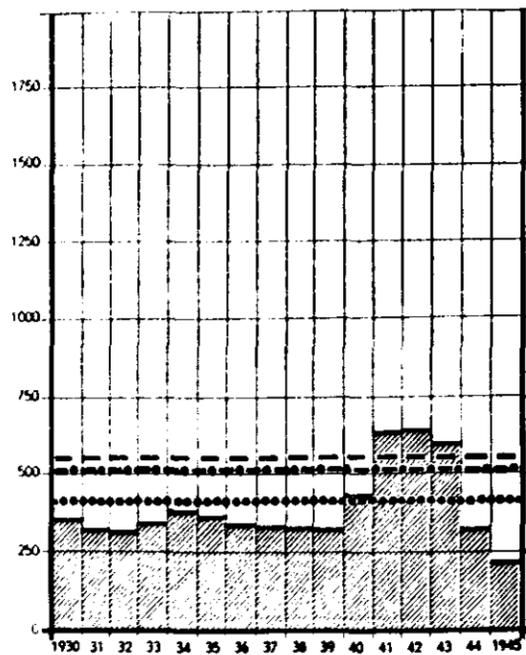
IV. — VAN 30 TOT MIN DAN 40 JAAR



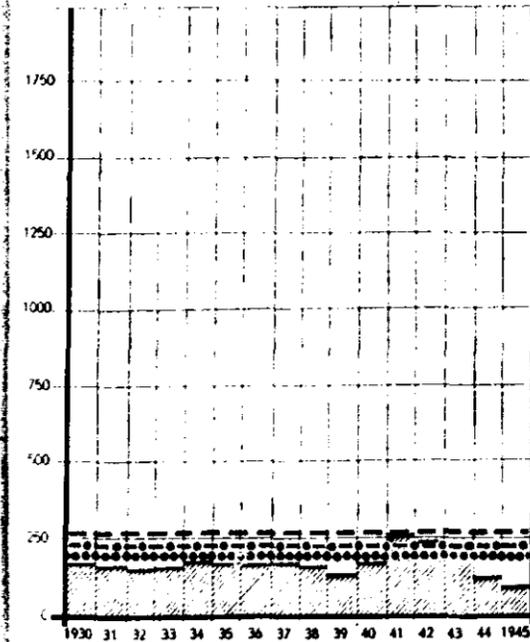
V. — VAN 40 TOT MIN DAN 50 JAAR



VI. — VAN 50 TOT MIN DAN 60 JAAR



VII. — VAN 60 TOT MIN DAN 70 JAAR



OVEREENSTEMMENDE
CRIMINALITEITCIJFERS

- — — — — in 1900
- . - . - . in 1910
- in 1920

Zo is het aantal veroordeelden op 100,000 inwoners, dat een jaarlijks gemiddelde van 595 voor het begin der vijandelijkheden (periode 1930 tot 1939) bereikte, in 1942 tot 886 gestegen.

De criminaliteit heeft bijzonder geheerst onder het bevolkingsgedeelte dat in dit opzicht traditioneel als betrekkelijk geïmmuniseerd beschouwd werd. Van 1930 tot 1939 heeft men een jaarlijks gemiddelde van 256 veroordeelden per 100,000 vrouwen geteld: deze verhouding bereikte 605 in 1943; voor de vrouwen van 16 tot minder dan 18 jaar gaat ze van 171 tot 519.

In hetzelfde jaar waren er 1,363 veroordeelden per 100,000 mannen van 16 tot minder dan 18 jaar, tegen een gemiddelde van 580 vóór 1940.

Terwijl de vrouwen vóór 1940 jaarlijks ongeveer 22 % van de veroordeelden uitmaakten, bedroeg hun percentage bijna 36 % in 1943.

Deze enkele voorbeelden — die zouden kunnen uitgebreid worden — bewijzen hoezeer de oorlogsgebeurtenissen een diepe terugslag op de zedelijkheid van de bevolking hebben gehad.

Bovenstaande grafieken geven in dit opzicht een globaal overzicht, dat de algemene toename van de criminaliteit gedurende de oorlog in een klaar daglicht stelt.

De gegevens voor 1944 en 1945 wijzen weliswaar op een terugkeer naar de normale toestand, terugkeer die zich reeds in 1943 liet voorzien: voor 56,332 veroordeelden in 1942, worden er

55,501 in 1943;

32,868 in 1944 en

21,126 in 1945 geteld.

De cijfers van 1944 en 1945 zijn nochtans mits uiterst groot voorbehoud te beschouwen.

De laatste tijden van de vijandelijke bezetting werden door allerhande storingen gekenmerkt: luchtbombardementen, onderbreking van normale verkeersmiddelen, toeneming van de ondergrondse activiteit, enz., welke storingen niet nalieten hun invloed op de werkzaamheid van het gerecht zelf uit te oefenen. Daaruit is een zekere gerechtelijke achterstand gesproten, daar de zaken niet meer volgens het ritme waarop ze binnenkwamen, konden afgehandeld worden.

Het einde van de bezetting heeft deze toestand doen ophouden, maar heeft anderzijds het inwerkingstellen gezien der militaire rechtsmachten, die met de repressie van het incivisme en van de collaboratiemisdrijven belast werden.

Het aantal dossiers dat de 465 bij deze rechtsmachten fungerende magistraten te onderzoeken

hadden, overtrof de 630,000; er moest dan ook op talrijke magistraten van de gewone rechtsmachten beroep worden gedaan. De gerechtelijke achterstand kon in deze omstandigheden alleen toenemen. Welnu, de criminele statistiek neemt de misdrijven niet als dusdanig op, maar alleen in de mate waarin ze tot een definitieve gerechtelijke beslissing aanleiding gegeven hebben.

Elke verslapping van de rechterlijke werkzaamheid betekent dus noodzakelijk een overeenkomstige vermindering van het aantal in de statistiek opgenomen eenheden zonder dat dit afnemen een zeker teken van een vermindering der criminaliteit zou zijn.

Indien het altijd waar is dat de criminele statistiek slechts de weerspiegeling van de bestrafte criminaliteit is, en niet de objectieve opsomming van de begane misdrijven, dan geldt deze opmerking vooral voor de jaren 1944 en 1945. De cijfers van de volgende jaren zijn nog niet bekend: het is echter goed van nu af reeds op te merken dat de gerechtelijke achterstand in 1947 nog voortduurt, zoals blijkt uit het verslag van de Commissie voor Justitie belast met het onderzoek van het wetsontwerp dat de begroting van het Ministerie van Justitie voor de jaargang 1947 bevat (Senaat, zitting 1946-1947, n° 258).

Indien de gerechtelijke achterstand van die aard is, dat het aantal enkelingen of misdrijven, die het voorwerp van de criminele statistiek uitmaken, erdoor verminderd wordt, dan schijnt toch een andere factor hetzelfde resultaat te hebben gehad.

De militaire rechtsmachten hebben een groot aantal personen veroordeeld voor misdrijven van gemeen recht. Doch, zoals hoger werd gezegd, komen de krijgsrechtsmachten niet in aanmerking voor de criminele statistiek; de gegevens der staten van veroordeling afkomstig van deze rechtsmachten werden door het Ministerie van Justitie niet volgens de hoger uitgelegde methode gecodificeerd, met het oog op de telling der *veroordeelde personen*.

Teneinde de benaderende berekening van de belangrijkheid van dit element mogelijk te maken werd nochtans een statistiek van veroordelingen uitgesproken door de militaire rechtsmachten, als bijvoegsel van onderhavig boekdeel gepubliceerd; zij werd aangelegd op grond van het strafregister, maar de wijze van aanleggen verschilt van de hoger aangehaalde (zie de inleiding van het bijvoegsel).

CRIMINELE STATISTIEK

HOOFDSTUK I.

STATISTIEK DER VEROORDEELDEN

Sectie I. — Algemene uitkomsten van de depoullering der gecodificeerde fiches. Veroordeelden ingedeeld naar het geslacht, de aard van het misdrijf en het gerechtelijk verleden.

De depoullering der gecodificeerde fiches (zie Algemene Inleiding § 1, 4^e) voor de jaren 1944 en 1945 gaf de hieronder weergegeven algemene uitkomsten.

De opgave n° 1, waarvan het eerste gedeelte gewijd is aan het jaar 1944 en het tweede gedeelte aan het jaar 1945, geeft het aantal individuele veroordelingen weer in verband met het aantal af te tellen veroordelingen en vormt aldus de balans en de controle op de methode die wordt aangewend om de definitief veroordeelde individuen op te tellen, zoals deze als statistische een-

heid werden omschreven in de Algemene Inleiding § 1, 3^e.

De bewuste opgaven geven de indeling van het totaal der veroordeelden onder de gecombineerde aspecten van het geslacht, de aard van het misdrijf en het gerechtelijk verleden; zij laten bovendien een eerste algemeen onderzoek toe van de uitkomsten van de criminele statistiek, volgens de maatstaf van het veroordeeld individu.

De opgave n° 1 beantwoordt aan tabel n° 30 van de voorgaande publicatie « Gerechtelijke statistiek van België ».

Opgave n° 1 — 1944 (vervolg).

AARD DER MISDRIJVEN	Nummers der nomenclatuur	GESLACHT der veroordeelden	AANTAL INDIVIDUELE VEROORDELINGEN			AANTAL VEROORDEELDEN			AANTAL AFGETELDE VEROORDELINGEN		
			Eerstgestraften en recidivisten samen	Eerstgestraften	Recidivisten	Eerstgestraften en recidivisten samen	Eerstgestraften	Recidivisten	Eerstgestraften en recidivisten samen	Eerstgestraften	Recidivisten
1	2	3	4	5	6	7	8	9	10	11	12
Schending van het geheim der brieven en andere mededelingen	33	Mannen Vrouwen Samen :	— — —	— — —	— — —	— — —	— — —	— — —	— — —	— — —	— — —
Diefstal en stroperij : criminele straffen	34	Mannen Vrouwen Samen :	344 6 350	165 5 170	179 1 180	334 6 340	160 5 165	174 1 175	10 — 10	5 — 5	5 — 5
correctionele straffen	35	Mannen Vrouwen Samen :	9,822 4,063 13,885	5,620 2,481 8,101	4,202 1,582 5,784	9,146 3,705 12,851	5,346 2,392 7,738	3,800 1,313 5,113	676 358 1,034	274 89 363	402 269 671
politiestrafen	36	Mannen Vrouwen Samen :	1,104 1,136 2,240	701 790 1,491	403 346 749	975 1,014 1,989	638 733 1,371	337 281 618	129 122 251	63 57 120	66 65 131
Bankbreuk	37	Mannen Vrouwen Samen :	3 1 4	1 1 2	2 — 2	3 1 4	1 1 2	2 — 2	— — —	— — —	— — —
Misbruik van vertrouwen, oplichting, bedriegerij : correctionele straffen	38	Mannen Vrouwen Samen :	1,965 1,305 3,270	1,108 983 2,091	857 322 1,179	1,864 1,268 3,132	1,075 975 2,050	789 293 1,082	101 37 138	33 8 41	68 29 97
politiestrafen	39	Mannen Vrouwen Samen :	23 16 39	13 12 25	10 4 14	20 15 35	11 11 22	9 4 13	3 1 4	2 1 3	1 — 1
Verheling	40	Mannen Vrouwen Samen :	1,131 675 1,806	606 433 1,039	525 242 767	1,070 655 1,725	587 425 1,012	483 230 713	61 20 81	19 8 27	42 12 54
Brandstichting : criminele straffen	41	Mannen Vrouwen Samen :	— — —	— — —	— — —	— — —	— — —	— — —	— — —	— — —	— — —
correctionele straffen	42	Mannen Vrouwen Samen :	7 — 7	3 — 3	4 — 4	7 — 7	3 — 3	4 — 4	— — —	— — —	— — —
Vernieling en beschadiging : criminele straffen	43	Mannen Vrouwen Samen :	2 — 2	2 — 2	— — —	2 — 2	2 — 2	— — —	— — —	— — —	— — —
correctionele straffen	44	Mannen Vrouwen Samen :	123 24 147	63 17 80	60 7 67	118 22 140	61 16 77	57 6 63	5 2 7	2 1 3	3 1 4
politiestrafen	45	Mannen Vrouwen Samen :	80 43 123	50 30 80	30 13 43	76 41 117	49 30 79	27 11 38	4 2 6	1 — 1	3 2 5
Totalen :		Mannen Vrouwen Samen :	22,863 12,000 34,863	13,023 8,016 21,039	9,840 3,984 13,824	21,547 11,321 32,868	12,523 7,801 20,324	9,024 3,520 12,544	1,316 679 1,995	500 215 715	816 464 1,280
Algemene totalen in	1944		60,200	38,338	21,862	55,501	36,335	19,166	4,699	2,003	2,696
	1943		59,667	38,539	21,128	56,332	37,116	19,216	3,335	1,423	1,912
	1942		52,504	32,411	20,093	49,837	31,417	18,420	2,667	994	1,673

Opgave n° 1. — AANTAL INDIVIDUELE VEROORDELINGEN, EERSTGESTRAFTE VEROORDEELDEN EN RECIDIVISTEN, NAAR HET GESLACHT EN DE AARD VAN HET MISDRIJF (voorgaand n° 30).
2°) JAAR 1945.

AARD DER MISDRIJVEN	Nummers der nomenclatuur	GESLACHT der veroordeelden	AANTAL INDIVIDUELE VEROORDELINGEN			AANTAL VEROORDEELDEN			AANTAL AFGETELDE VEROORDELINGEN		
			Eerstgestraften en recidivisten samen	Eerstgestraften	Recidivisten	Eerstgestraften en recidivisten samen	Eerstgestraften	Recidivisten	Eerstgestraften en recidivisten samen	Eerstgestraften	Recidivisten
1	2	3	4	5	6	7	8	9	10	11	12
Inbreuken tegen de veiligheid van de Staat en de politieke rechten	1	Mannen Vrouwen Samen :	5 — 5	2 — 2	3 — 3	5 — 5	2 — 2	3 — 3	— — —	— — —	— — —
Namaking of vervalsing van munt, openbare effecten, zegels, stempels, enz.	2	Mannen Vrouwen Samen :	57 18 75	36 15 51	21 3 24	56 18 74	36 15 51	20 3 23	1 — 1	— — —	1 — 1
Schriftvervalsing	3	Mannen Vrouwen Samen :	259 89 348	161 64 225	98 25 123	247 88 335	154 64 218	93 24 117	12 1 13	7 — 7	5 1 6
Valse getuigenis of eed	4	Mannen Vrouwen Samen :	8 5 13	7 4 11	1 1 2	8 5 13	7 4 11	1 1 2	— — —	— — —	— — —
Wederrechtelijke aanmating van ambten, titels of naam	5	Mannen Vrouwen Samen :	67 32 99	43 27 70	24 5 29	64 30 94	42 26 68	22 4 26	3 2 5	1 1 2	2 1 3
Misdrijven tegen de openbare orde door ambtenaren of bedienaars van een erediens	6	Mannen Vrouwen Samen :	90 10 100	80 7 87	10 3 13	90 10 100	80 7 87	10 3 13	— — —	— — —	— — —
Misdrijven tegen de openbare orde door particulieren : correctionele straffen	7	Mannen Vrouwen Samen :	1,038 364 1,400	573 243 816	463 121 584	1,014 359 1,373	569 243 812	445 116 561	22 5 27	4 — 4	18 5 23
politiestrafen	8	Mannen Vrouwen Samen :	222 87 309	140 63 203	82 24 106	219 87 306	138 63 201	81 24 105	3 — 3	2 — 2	1 — 1
Misdrijven tegen de openbare veiligheid	9	Mannen Vrouwen Samen :	193 30 223	103 14 117	90 16 106	188 30 218	100 14 114	88 16 104	5 — 5	3 — 3	2 — 2
Vruchtafdrijving	10	Mannen Vrouwen Samen :	26 108 134	13 73 86	13 35 48	25 108 133	13 73 86	12 35 47	1 — 1	— — —	1 — 1
Te vinden leggen, verlatting van kinderen	11	Mannen Vrouwen Samen :	27 49 76	17 24 41	10 25 35	27 47 74	17 23 40	10 24 34	— 2 2	— 1 1	— 1 1
Vernieling of onderstelling van staat	12	Mannen Vrouwen Samen :	— — —	— — —	— — —	— — —	— — —	— — —	— — —	— — —	— — —
Ontvoering van minderjarigen	13	Mannen Vrouwen Samen :	3 3 6	2 — 2	1 3 4	3 3 6	2 — 2	1 3 4	— — —	— — —	— — —
Aanranding der eerbaarheid en verkrachting : criminele straffen	14	Mannen Vrouwen Samen :	2 — 2	1 — 1	1 — 1	2 — 2	1 — 1	1 — 1	— — —	— — —	— — —
correctionele straffen	15	Mannen Vrouwen Samen :	244 15 259	140 9 149	104 6 110	244 15 259	140 9 149	104 6 110	— — —	— — —	— — —

Retrospectieve overzichten.

1. — Het geslacht der veroordeelden.

De veroordeelde individuen welke van 1930 af tot 1945 jaarlijks door de criminele statistiek worden opgenomen worden naar het geslacht als volgt ingedeeld:

Tabel A. — AANTAL VEROORDEELDE MANNEN EN VROUWEN.

JAREN	Mannen	Vrouwen	Totaal
1930	31,313	8,641	39,954
1931	29,941	8,321	38,262
1932	29,881	8,269	38,150
1933	29,808	8,189	37,997
1934	31,087	8,566	39,653
1935	30,218	8,300	38,518
1936	29,005	7,961	36,966
1937	27,092	7,580	34,672
1938	26,281	7,697	33,978
1939	24,529	7,371	31,900
1940	24,439	8,817	33,256
1941	33,660	16,177	49,837
1942	37,271	19,061	56,332
1943	35,686	19,815	55,501
1944	21,547	11,321	32,868
1945	13,770	7,356	21,126

Onderstaande tabel duidt de percentages aan van mannen en vrouwen per 100 veroordeelden voor alle jaren van de periode 1930-1945.

Tabel B. — PERCENTAGES VAN VEROORDEELDE MANNEN EN VROUWEN.

JAREN	Mannen	Vrouwen	Totaal
1930	78.37	21.63	100
1931	78.25	21.75	
1932	78.33	21.67	
1933	78.45	21.55	
1934	78.40	21.60	
1935	78.45	21.55	
1936	78.46	21.54	
1937	78.14	21.86	
1938	77.35	22.65	
1939	76.90	23.10	
1940	73.49	26.51	
1941	67.54	32.46	
1942	66.16	33.84	
1943	64.30	35.70	
1944	65.56	34.44	
1945	65.18	34.82	

Teneinde de schommelingen van de stand van de criminaliteit der mannen, der vrouwen en van gans de bevolking beter te kunnen opmaken dan dit mogelijk zou zijn enkel met behulp van de absolute cijfers, werd het criminaliteits-

cijfer per 100.000 mannen, 100.000 vrouwen en 100.000 individuen van beide geslachten, berekend op basis enerzijds van het aantal veroordeelden en anderzijds van de cijfers van de bevolking die de leeftijd van de criminele meerderjarigheid heeft bereikt. (16 jaar; zie de opgave van de bevolking in § 3 van de Algemene Inleiding).

Ter vergelijking worden de criminaliteitscijfers van 1900, 1910 en 1920 naast deze van 1930 hieronder weergegeven (1).

JAREN	Criminaliteitscijfers per 100,000 individuen		
	Mannen	Vrouwen	De twee geslachten te samen
1900	1,873	553	1,205
1910	1,643	498	1,062
1920	1,022	462	735
1930	1,039	278	653

Onderstaande tabel C geeft bovendien de indexcijfers van de criminaliteit van 1940 tot 1945 met als basis gelijk aan 100 de rekenkun-

Tabel C. — CRIMINALITEITSCIJFERS NAAR HET GESLACHT. INDEXCIJFERS VAN DE CRIMINALITEIT, VAN 1940 TOT 1945.

JA-REN	Criminaliteitscijfers per 100,000 inwoners			Indexcijfers van de criminaliteit		
	Mannen	Vrouwen	Samen	Mannen	Vrouwen	Samen
1930	1,039	278	653	946	256	595
1931	986	266	621			
1932	983	264	618			
1933	982	261	616			
1934	1,027	273	644			
1935	995	264	623			
1936	947	251	592			
1937	877	237	551			
1938	845	239	536			
1939	785	227	501			
1940	789	273	526	83	107	88
1941	1,086	499	786	115	195	132
1942	1,202	586	886	127	229	149
1943	1,146	605	869	121	236	146
1944	691	344	513	73	134	86
1945	437	220	325	46	86	55

(1) Bij het berekenen aan de criminaliteitscijfers voor 1900 en 1910 werd de abstractie gemaakt van de veroordeelden van minder dan 16 jaar, die te dien tijde in de criminele statistiek waren opgenomen. De personen minder dan 16 jaar kunnen slechts sinds de wet van 15 Mei 1912 op de kindbescherming niet meer strafrechtelijk vervolgd worden.

dige gemiddelden van de opgenomen criminaliteitscijfers van 1930 tot 1939.

Zoals men kan vaststellen, zijn de criminaliteitscijfers gedurende de oorlog aanzienlijk gestegen, zowel voor het geheel der bevolking als voor de mannen en vrouwen afzonderlijk beschouwd.

De stijging is nochtans sterker voor de vrouwen van wie het gemiddeld criminaliteitscijfer van 1930 tot 1939 een bijzonder hoge coëfficiënt heeft, die ver deze der mannen overtreft, zoals uit de tabel van de indices kan opgemaakt worden.

Het criminaliteitscijfer van de vrouwelijke bevolking is bovendien veel hoger in 1943 dan in 1900 terwijl het hoogste cijfer, door de mannen in 1942 bereikt, lager blijft dan de stand in 1900 en zelfs in 1910.

Dit verschijnsel is merkwaardig wijl doorgaans wordt aangenomen dat het zedelijk peil der vrouwen dit der mannen overtreft.

Van 1930 tot 1937 schommelt het percentage der veroordeelde vrouwen tussen 21 1/2 en 22 % van het totaal der veroordeelden (cfr. Tabel B) wat men zeer stabiel mag noemen. Dit percentage neemt stelselmatig toe van 1938 af en bereikt 35,70 % in 1943 (1).

2. — *Gerechtigd verleden.*

Opgave n° 1 laat een vlug overzicht toe van de indeling der veroordeelden volgens hun staat van eerstgestraften of van recidivisten.

Een grondiger onderzoek van de recidive maakt het voorwerp uit van een afzonderlijke sectie (sectie VI) van onderhavig boekdeel.

De indeling der veroordeelden in eerstgestraften en recidivisten ziet er van 1930 af tot 1945 als volgt uit:

(1) Lees : « De criminaliteit van 1930 tot 1944, beschouwd naar het geslacht van de veroordeelden », *Statistisch Bulletin*, 33^e jaargang, Juni 1947, n° 6, pag. 730-733.

Sectie II. — Burgerlijke staat en gezinstoestand

De vorm aangenomen voor de opgave n° 2 is dezelfde als deze van opgave 421 en past bijzonder goed voor het onderzoek van de burgerlijke staat der veroordeelden.

Hij laat inderdaad toe de veroordeelden per groep van burgerlijke staat in te delen naar het

Tabel D. — AANTAL VEROORDEELDE EERSTGESTRAFTEN EN RECIDIVISTEN.

JAREN	Eerstgestraften	Recidivisten	Totaal
1930	23,219	16,705	39,954
1931	22,279	15,983	38,262
1932	21,709	16,441	38,150
1933	21,321	16,676	37,997
1934	22,209	17,444	39,653
1935	21,355	17,163	38,518
1936	20,429	16,537	36,966
1937	18,460	16,212	34,672
1938	18,491	15,487	33,978
1939	17,109	14,791	31,900
1940	18,878	14,378	33,256
1941	31,417	18,420	49,837
1942	37,116	19,216	56,332
1943	36,335	19,166	55,501
1944	20,324	12,544	32,868
1945	13,487	7,639	21,126

Onderstaande tabel E geeft van 1930 af tot 1945 de percentages weer van de jaarlijks veroordeelde eerstgestraften en recidivisten.

Tabel E. — PERCENTAGES VAN DE VEROORDEELDE EERSTGESTRAFTEN EN RECIDIVISTEN.

JAREN	Eerstgestraften	Recidivisten	Totaal
1930	58.19	41.81	100
1931	58.23	41.77	
1932	56.90	43.10	
1933	56.11	43.89	
1934	56.01	43.99	
1935	55.44	44.56	
1936	55.26	44.74	
1937	53.24	46.76	
1938	54.42	45.58	
1939	53.63	46.37	
1940	56.77	43.23	
1941	63.04	36.96	
1942	65.89	34.11	
1943	65.47	34.53	
1944	61.84	38.16	
1945	63.84	36.16	

Men bemerkt dat het percentage van de recidivisten, dat vóór 1940 neiging vertoonde om te stijgen, sterk verminderd is gedurende de oorlog alhoewel het volstrekt aantal recidivisten van 1941 af tot 1943 hoger is dan de opgenomen cijfers van 1930 af tot 1940.

geslacht, de gezinstoestand, het gerechtelijk verleden en het gepleegde misdrijf.

Het eerste gedeelte van de opgave heeft betrekking op het jaar 1944, het tweede gedeelte op 1945.

Opgave n° 2. - BURGERLIJKE STAAT

AARD DER MISDRIVEN	N° der nomenclatuur	GESLACHT der veroordeelden	ONGEHUWDE		GEHUWDE				
			Eerst gestraften	Recidivisten	zonder kinderen		met kinderen		
					Eerst gestraften	Recidivisten	Eerst gestraften	Recidivisten	
1	2	3	4	5	6	7	8	9	
Inbreuken tegen de veiligheid van de Staat en de politieke rechten . . .	1	Mannen . . .	1	1	1	—	2	—	—
		Vrouwen . . .	—	—	—	—	—	—	1
		Samen : . . .	1	1	1	—	2	—	1
Namaking of vervalsing van munt, openbare effecten, zegels, stempels, enz.	2	Mannen . . .	41	18	36	14	92	64	—
		Vrouwen . . .	13	3	19	2	52	10	—
		Samen : . . .	54	21	55	16	144	74	—
Schriftvervalsing	3	Mannen . . .	85	29	69	38	163	78	—
		Vrouwen . . .	44	7	18	9	62	28	—
		Samen : . . .	129	36	87	47	215	106	—
Valse getuigenis of eed	4	Mannen . . .	4	1	2	1	9	4	—
		Vrouwen . . .	1	—	1	—	1	3	—
		Samen : . . .	5	1	3	1	10	7	—
Wederrechtelijke aanmatiging van ambten, titels of naam	5	Mannen . . .	39	3	9	5	13	11	—
		Vrouwen . . .	15	3	10	2	14	11	—
		Samen : . . .	54	6	19	7	27	22	—
Misdrijven tegen de openbare orde door ambtenaren of bedienaars van een erediens	6	Mannen . . .	31	—	22	1	47	7	—
		Vrouwen . . .	—	—	—	—	3	—	—
		Samen : . . .	31	—	22	1	50	7	—
Misdrijven tegen de openbare orde door particulieren } correction. straffen	7	Mannen . . .	313	151	100	144	134	503	—
		Vrouwen . . .	68	32	67	51	235	163	—
		Samen : . . .	381	183	167	195	669	666	—
} politiestraffen	8	Mannen . . .	78	29	32	21	88	58	—
		Vrouwen . . .	27	7	21	6	69	29	—
		Samen : . . .	103	36	53	27	157	87	—
Misdrijven tegen de openbare veiligheid	9	Mannen . . .	36	21	12	16	37	46	—
		Vrouwen . . .	4	1	3	2	11	7	—
		Samen : . . .	40	22	15	18	51	53	—
Vruchtafdriving	10	Mannen . . .	3	1	2	4	5	2	—
		Vrouwen . . .	18	—	13	4	23	19	—
		Samen : . . .	21	1	15	8	28	21	—
Te vinden leggen, verlatting van kinderen	11	Mannen . . .	1	—	4	2	6	19	—
		Vrouwen . . .	2	2	—	—	17	7	—
		Samen : . . .	3	2	4	2	23	26	—
Vernieling of onderstelling van staat	12	Mannen . . .	—	—	—	—	1	—	—
		Vrouwen . . .	—	—	—	1	—	—	—
		Samen : . . .	—	—	—	1	1	—	—
Ontvoering van minderjarigen	13	Mannen . . .	4	1	—	—	—	7	—
		Vrouwen . . .	—	—	—	—	1	3	—
		Samen : . . .	4	1	—	—	1	10	—
Aanranding der eerbaarheid en verkrachting } criminele straffen	14	Mannen . . .	—	—	—	—	—	—	—
		Vrouwen . . .	—	—	—	—	—	—	—
		Samen : . . .	—	—	—	—	—	—	—
} correction. straffen	15	Mannen . . .	76	21	18	19	51	37	—
		Vrouwen . . .	3	—	—	3	5	1	—
		Samen : . . .	74	21	18	22	56	41	—

DER VEROORDEELDEN (Voorgaand n° 31). - 1° JAAR 1944.

WEDUWNAREN				UIT DE ECHT GESCHEIDEN				BURGERLIJKE STAAT ONBEKEND		TOTAAL		
zonder kinderen		met kinderen		zonder kinderen		met kinderen		Eerst gestraften	Recidivisten	Eerst gestraften	Recidivisten	Eerstgestraften en recidivisten samen
Eerst gestraften	Recidivisten	Eerst gestraften	Recidivisten	Eerst gestraften	Recidivisten	Eerst gestraften	Recidivisten					
10	11	12	13	14	15	16	17	18	19	20	21	22
—	—	—	—	—	1	—	—	—	—	4	2	6
—	—	—	—	—	—	—	—	—	—	—	1	1
—	—	—	—	—	1	—	—	—	—	4	3	7
2	—	4	6	—	6	—	3	—	—	175	111	286
—	—	1	1	2	—	—	1	—	—	87	17	104
2	—	5	7	2	6	—	4	—	—	262	128	390
2	2	1	2	2	4	1	3	2	1	315	157	472
1	—	2	—	—	7	1	3	—	—	128	54	182
3	2	3	2	2	11	2	6	2	1	443	211	654
—	—	—	—	—	—	—	—	—	—	15	6	21
—	—	—	1	—	—	—	—	—	—	3	4	7
—	—	—	1	—	—	—	—	—	—	18	10	28
—	—	—	—	—	—	—	—	—	—	61	21	82
—	—	—	—	—	—	—	1	—	—	39	17	56
—	—	—	—	—	2	—	1	—	—	100	38	138
—	—	—	—	—	—	—	—	—	—	100	9	109
—	—	—	—	—	—	—	—	—	—	3	—	3
—	—	—	—	—	1	—	—	—	—	103	9	112
2	8	6	15	1	6	—	7	1	—	857	834	1,691
4	—	15	7	2	3	4	6	—	—	395	282	657
6	8	21	22	3	9	4	13	1	—	1,252	1,096	2,348
1	2	3	—	2	2	—	1	—	—	202	113	315
—	2	3	3	—	—	1	—	—	—	122	49	171
1	4	6	5	2	2	1	1	1	—	324	162	486
—	—	—	1	—	—	—	—	—	—	85	84	169
—	1	1	—	—	—	—	—	—	—	22	11	33
—	1	1	1	—	—	—	—	—	—	107	95	202
—	—	—	—	—	—	—	—	—	—	12	7	19
1	3	—	1	1	—	—	—	1	—	57	27	84
1	3	2	1	1	—	—	—	1	—	69	34	103
—	—	—	—	—	—	—	—	—	—	—	—	—
—	—	—	1	—	—	—	—	—	—	11	23	34
—	—	—	—	—	—	—	—	—	—	21	10	31
—	—	—	1	—	—	—	—	—	—	32	33	65
—	—	—	—	—	—	—	—	—	—	1	—	1
—	—	—	—	—	—	—	—	—	—	—	1	1
—	—	—	—	—	—	—	—	—	—	1	1	2
—	—	—	—	—	—	—	—	—	—	4	8	12
—	—	—	—	—	—	—	—	—	—	1	4	5
—	—	—	—	—	—	—	—	—	—	5	12	17
—	—	—	—	—	—	—	—	—	—	—	1	1
—	—	—	—	—	—	—	—	—	—	—	—	—
—	—	—	—	—	—	—	—	—	—	—	1	1
3	3	4	4	—	3	1	4	—	—	147	91	238
—	—	—	—	—	—	—	—	—	—	9	7	16
3	3	4	4	—	3	1	4	—	—	156	98	254

Opgave n^o 2 -- 1944 (vervolg).

AARD DER MISDRIJVEN	N ^o der no- men- cla- tuur	GESLACHT der veroordeelden	ONGEHUWDEN		GEHUWDEN			
			Eerst gestraften	Recidi- visten	zonder kinderen		met kinderen	
					Eerst gestraften	Recidi- visten	Eerst gestraften	Recidi- visten
1	2	3	4	5	6	7	8	9
Bederf der jeugd en prostitutie	16	Mannen	4	2	5	4	9	13
		Vrouwen	12	3	23	10	44	18
		<i>Samen</i> :	16	5	28	14	53	31
Schennis in het openbaar van de goede zeden	17	Mannen	98	22	14	19	42	26
		Vrouwen	160	18	12	2	29	14
		<i>Samen</i> :	258	40	26	21	71	40
Overspel en dubbel huwelijk	19	Mannen	186	94	248	176	261	209
		Vrouwen	—	—	277	66	374	123
		<i>Samen</i> :	186	94	525	241	635	332
Verlating van familie	20	Mannen	1	1	9	16	20	17
		Vrouwen	1	—	—	—	—	1
		<i>Samen</i> :	2	1	9	16	20	18
Doodslag	21	Mannen	1	—	—	—	2	1
		Vrouwen	—	—	—	—	—	1
		<i>Samen</i> :	1	—	—	—	2	2
Vrijwillige lichamelijke verwondingen	24	Mannen	209	118	78	101	326	342
		Vrouwen	52	15	42	32	208	120
		<i>Samen</i> :	261	133	120	133	534	462
Aanslag door particulieren op de persoonlijke vrijheid en de onschendbaarheid der woonst	27	Mannen	6	6	1	2	3	8
		Vrouwen	2	—	—	1	3	2
		<i>Samen</i> :	8	6	1	3	6	10
Laster en belediging	28	Mannen	17	10	12	5	36	18
		Vrouwen	16	3	6	6	57	25
		<i>Samen</i> :	33	13	18	11	93	43
Grafschennis	30	Mannen	—	—	—	—	1	1
		Vrouwen	—	—	—	—	—	—
		<i>Samen</i> :	—	—	—	—	1	1
Gevaarlijke vervalsing van voedings-waren	31	Mannen	—	—	—	—	1	—
		Vrouwen	—	—	—	—	—	—
		<i>Samen</i> :	—	—	—	—	1	—
Schending van het beroepsgeheim	32	Mannen	—	—	—	—	—	—
		Vrouwen	—	—	—	—	—	—
		<i>Samen</i> :	—	—	—	—	—	—

	WEDUWNAREN				UIT DE ECHT GESCHIEDEN				BURGERLIJKE STAAT ONBEKEND		TOTAAL			
	zonder kinderen		met kinderen		zonder kinderen		met kinderen		Eerst gestraften	Recidi- visten	Eerst gestraften	Recidi- visten	Eerst gestraften	Recidi- visten
	Eerst gestraften	Recidi- visten	Eerst gestraften	Recidi- visten	Eerst gestraften	Recidi- visten	Eerst gestraften	Recidi- visten						
	10	11	12	13	14	15	16	17	18	19	20	21	22	
Bederf der jeugd en prostitutie	1	—	1	2	1	—	—	—	—	—	21	21	42	
	2	2	3	1	2	1	3	2	—	—	89	37	126	
	3	2	4	3	3	1	3	2	—	—	110	58	168	
Schennis in het openbaar van de goede zeden	3	1	2	2	1	4	—	1	—	—	160	75	235	
	1	—	2	—	—	—	1	1	—	—	205	35	240	
	4	1	4	2	1	4	1	2	—	—	365	110	475	
Overspel en dubbel huwelijk	17	10	20	15	13	25	6	15	2	—	753	543	1,296	
	—	—	—	—	1	1	1	—	—	—	653	190	843	
	17	10	20	15	14	26	7	15	2	—	1,406	733	2,139	
Verlating van familie	—	—	—	—	—	3	1	4	—	—	31	41	72	
	—	—	—	—	—	—	—	—	—	—	1	1	2	
	—	—	—	—	—	3	1	4	—	—	32	42	74	
Doodslag	—	—	—	—	—	—	—	—	—	—	3	1	4	
	—	—	—	—	—	—	—	—	—	—	—	1	1	
	—	—	—	—	—	—	—	—	—	—	3	2	5	
Vrijwillige lichamelijke verwondingen	4	6	5	9	1	8	—	2	1	—	624	586	1,210	
	1	3	7	5	1	2	—	1	—	—	311	178	489	
	5	9	12	14	2	10	—	3	1	—	935	764	1,699	
Aanslag door particulieren op de persoonlijke vrijheid en de onschendbaarheid der woonst	5	5	7	11	3	10	2	6	1	—	873	535	1,408	
	15	11	30	19	3	7	7	8	—	—	880	391	1,271	
	20	16	37	30	6	17	9	14	1	—	1,753	926	2,679	
Laster en belediging	—	—	—	—	—	1	—	—	—	—	10	17	27	
	—	—	1	—	—	—	—	—	—	—	6	—	9	
	—	—	1	—	—	—	—	—	—	—	16	20	36	
Grafschennis	—	—	—	—	—	—	—	—	—	—	66	33	99	
	2	—	1	3	—	—	—	—	—	—	82	37	119	
	2	—	2	3	—	—	—	—	—	—	148	70	218	
Gevaarlijke vervalsing van voedings-waren	—	—	1	1	—	1	1	1	—	—	57	20	77	
	2	1	4	1	1	—	—	2	—	—	98	44	142	
	2	1	5	2	1	1	1	3	—	1	155	64	219	
Schending van het beroepsgeheim	—	—	—	—	—	—	—	—	—	—	1	1	2	
	—	—	—	—	—	—	—	—	—	—	—	—	—	
	—	—	—	—	—	—	—	—	—	—	1	—	1	

AARD DER MISDRIJVEN	N ^o der nomenclatuur	GESLACHT der veroordeelden	ONGEHUWDE		GEHUWDE				
			Eerst gestraften	Recidivisten	zonder kinderen		met kinderen		
					Eerst gestraften	Recidivisten	Eerst gestraften	Recidivisten	
1	2	3	4	5	6	7	8	9	
Schending van het geheim der brieven en andere mededelingen	33	Mannen	—	—	—	—	—	—	—
		Vrouwen	—	—	—	—	—	—	—
		Samen :	—	—	—	—	—	—	—
} criminele straffen	34	Mannen	81	56	21	28	56	81	
		Vrouwen	4	—	1	—	—	1	
		Samen :	85	56	22	28	56	82	
} correction. straffen	35	Mannen	2,297	991	733	637	2,227	1,986	
		Vrouwen	631	154	410	227	1,266	817	
		Samen :	2,928	1,145	1,143	864	3,493	2,803	
} politiestrafpen	36	Mannen	246	66	93	67	286	188	
		Vrouwen	125	19	123	43	439	187	
		Samen :	370	85	216	110	725	375	
Bankbreuk	37	Mannen	—	1	—	—	1	1	
		Vrouwen	—	—	—	—	—	—	
		Samen :	—	1	—	—	1	1	
} correction. straffen	38	Mannen	301	120	177	159	559	442	
		Vrouwen	192	39	117	43	585	167	
		Samen :	493	159	294	202	1,144	609	
} politiestrafpen	39	Mannen	3	—	1	2	7	8	
		Vrouwen	2	—	2	—	5	3	
		Samen :	5	—	3	2	12	9	
Verhelling	40	Mannen	156	81	81	79	337	296	
		Vrouwen	49	11	58	27	285	153	
		Samen :	205	92	139	106	622	449	
} criminele straffen	41	Mannen	—	—	—	—	—	—	
		Vrouwen	—	—	—	—	—	—	
		Samen :	—	—	—	—	—	—	
} correction. straffen	42	Mannen	1	—	—	—	2	3	
		Vrouwen	—	—	—	—	—	—	
		Samen :	1	—	—	—	2	3	
} criminele straffen	43	Mannen	—	—	—	—	2	—	
		Vrouwen	—	—	—	—	—	—	
		Samen :	—	—	—	—	2	—	
} correction. straffen	44	Mannen	31	18	8	10	22	28	
		Vrouwen	1	1	2	2	12	2	
		Samen :	32	19	10	12	34	28	
} politiestrafpen	45	Mannen	24	3	5	7	19	16	
		Vrouwen	4	—	7	1	17	8	
		Samen :	28	3	12	8	36	24	
Totalen :	}	Mannen	4 662	1,936	1,951	1,675	5,613	4,867	
		Vrouwen	1,605	348	1,395	616	4,416	2,207	
		Samen :	6,267	2,284	3,346	2,291	10,029	7,074	

WEDUWNAREN				UIT DE ECHT GESCEIDEN				BURGERLIJKE STAAT ONBEKEND		TOTAAL			
zonder kinderen		met kinderen		zonder kinderen		met kinderen		Eerst gestraften	Recidivisten	Eerst gestraften	Recidivisten	Eerst gestraften	Recidivisten
Eerst gestraften	Recidivisten	Eerst gestraften	Recidivisten	Eerst gestraften	Recidivisten	Eerst gestraften	Recidivisten						
10	11	12	13	14	15	16	17	18	19	20	21	22	
—	—	—	—	—	—	—	—	—	—	—	—	—	
—	—	—	—	—	—	—	—	—	—	—	—	—	
—	—	—	—	—	—	—	—	—	—	—	—	—	
—	2	—	2	—	4	—	1	2	—	160	174	334	
—	—	—	—	—	—	—	—	—	—	5	1	6	
—	2	—	2	—	4	—	1	2	—	165	175	340	
17	29	44	82	14	47	6	27	8	1	5,346	3,800	9,146	
16	14	52	61	7	13	9	27	1	—	2,392	1,313	3,705	
33	43	96	143	21	60	15	54	9	1	7,738	5,113	12,851	
3	5	6	4	1	4	1	3	3	—	638	337	975	
13	7	28	21	1	—	3	4	1	—	733	281	1,014	
16	12	34	25	2	4	4	7	4	—	1,371	618	1,989	
—	—	—	—	—	—	—	—	—	—	1	2	3	
—	—	1	—	—	—	—	—	—	—	1	—	1	
—	—	1	—	—	—	—	—	—	—	2	2	4	
9	10	22	26	5	20	2	12	—	—	1,075	789	1,864	
18	10	57	18	3	4	2	12	1	—	975	293	1,268	
27	20	79	44	8	24	4	24	1	—	2,050	1,082	3,132	
—	1	—	—	—	—	—	—	—	—	11	9	20	
1	—	1	1	—	—	—	—	—	—	11	4	15	
1	1	1	1	—	—	—	—	—	—	22	13	35	
2	7	8	12	2	7	1	1	—	—	587	483	1,070	
3	3	25	25	2	5	3	6	—	—	425	230	655	
5	10	33	37	4	12	4	7	—	—	1,012	713	1,725	
—	—	—	—	—	—	—	—	—	—	—	—	—	
—	—	—	—	—	—	—	—	—	—	—	—	—	
—	—	—	—	—	—	—	—	—	—	—	—	—	
—	1	—	—	—	—	—	—	—	—	3	4	7	
—	—	—	—	—	—	—	—	—	—	—	—	—	
—	1	—	—	—	—	—	—	—	—	3	4	7	
—	—	—	—	—	—	—	—	—	—	—	—	—	
—	—	—	—	—	—	—	—	—	—	2	—	2	
—	—	—	—	—	—	—	—	—	—	2	—	2	
—	—	—	—	—	2	—	—	—	—	61	57	118	
—	—	—	—	—	—	—	—	—	—	16	6	22	
—	—	1	1	—	—	—	—	—	—	77	63	140	
—	—	1	1	—	—	—	—	—	—	—	—	—	
—	—	2	1	—	—	—	—	—	—	49	27	76	
—	—	2	1	—	—	—	—	—	—	30	11	41	
—	—	3	2	—	—	—	—	—	—	79	38	117	
71	92	138	197	46	162	22	92	20	3	12,523	9,024	21,547	
81	57	238	173	26	44	35	75	5	—	7,801	3,520	11,321	
152	149	376	370	72	206	57	167	25	3	20,324	12,544	32,868	

Opgave n° 2 (vervolg). — BURGERLIJKE STAAT

DER VEROORDEELDEN (Voorgaand n° 31). — 2° JAAR 1945.

AARD DER MISDRIJVEN	N ^o der no-men-cla-tuur	GESLACHT der veroordeelden	ONGEHUWDE		GEHUWDE				WEDUWNAREN		UIT DE ECHT GESCHIEDEN				BURGERLIJKE STAAT ONBEKEND		TOTAAL					
			Eerst gestraften	Recidi-visten	zonder kinderen		met kinderen		zonder kinderen		met kinderen		Eerst gestraften	Recidi-visten	Eerst gestraften	Recidi-visten	Eerst gestraften	Recidi-visten	Eerst gestraften	Recidi-visten	Eerstgestraf-ten en recidi-visten samen	
					Eerst gestraften	Recidi-visten	Eerst gestraften	Recidi-visten	Eerst gestraften	Recidi-visten	Eerst gestraften	Recidi-visten										
1	2	3	4	5	6	7	8	9	10	11	12	13	14	15	16	17	18	19	20	21	22	
Inbreuken tegen de veiligheid van de Staat en de politieke rechten . . .	1	Mannen . . .	—	1	1	—	1	2	—	—	—	—	—	—	—	—	—	—	—	2	3	5
		Vrouwen . . .	—	—	—	—	—	—	—	—	—	—	—	—	—	—	—	—	—	—	—	—
		Samen :	—	1	1	—	1	2	—	—	—	—	—	—	—	—	—	—	—	2	3	5
Namaking of vervalsing van munt, openbare effecten, zegels, stem-pels, enz.	2	Mannen . . .	6	4	11	3	19	11	—	1	—	—	1	—	—	—	—	—	—	36	20	56
		Vrouwen . . .	5	—	3	1	6	2	—	—	—	—	—	—	—	—	—	—	—	15	3	18
		Samen :	11	4	14	4	25	13	—	1	1	—	—	1	—	—	—	—	—	51	23	74
Schriftvervalsing	3	Mannen . . .	44	17	37	14	65	54	2	1	4	2	—	1	1	—	—	1	1	154	93	247
		Vrouwen . . .	24	5	15	1	22	15	—	3	1	—	—	—	2	—	—	—	—	64	24	88
		Samen :	68	22	52	15	87	69	—	5	5	4	2	—	3	1	—	1	1	218	117	335
Valse getuigenis of bed	4	Mannen . . .	3	—	2	—	1	1	—	—	—	—	—	—	—	—	—	1	—	7	1	8
		Vrouwen . . .	—	—	1	—	2	—	—	—	1	1	—	—	—	—	—	—	—	4	1	5
		Samen :	3	—	3	—	3	1	—	—	1	1	—	—	—	—	—	1	—	11	2	13
Wederrechtelijke aanmatiging van ambten, titels of naam	5	Mannen . . .	24	6	6	4	11	11	—	—	—	1	—	—	—	—	—	1	—	42	22	64
		Vrouwen . . .	13	1	4	—	8	3	—	—	—	—	—	1	—	—	—	—	—	26	4	30
		Samen :	37	7	10	4	19	14	—	—	—	—	1	—	—	—	—	1	—	68	26	94
Misdrijven tegen de openbare orde door ambtenaren of bedienaars van een erediens	6	Mannen . . .	20	3	12	2	48	5	—	—	—	—	—	—	—	—	—	—	—	80	10	90
		Vrouwen . . .	4	—	—	2	2	—	—	—	1	—	—	—	—	—	—	—	—	7	3	10
		Samen :	24	3	12	4	50	5	—	—	1	—	—	—	—	—	—	—	—	87	13	100
Misdrijven tegen de openbare orde door particulieren } correction. straffen	7	Mannen . . .	185	91	89	77	280	252	2	4	6	6	1	10	3	5	3	—	—	569	445	1,014
		Vrouwen . . .	45	18	33	10	143	73	—	1	3	16	8	2	2	2	1	—	—	243	116	359
		Samen :	230	109	122	87	423	325	—	3	7	22	14	3	12	5	7	4	—	812	561	1,373
Misdrijven tegen de openbare orde door particulieren } politiestraffen . . .	8	Mannen . . .	49	14	22	15	61	51	1	—	1	1	1	—	2	—	1	—	—	138	81	219
		Vrouwen . . .	16	2	10	6	35	15	—	—	—	1	1	1	—	1	—	—	—	63	24	87
		Samen :	65	16	32	21	96	66	—	1	—	1	2	2	—	3	—	1	—	201	105	306
Misdrijven tegen de openbare veiligheid	9	Mannen . . .	41	26	13	23	43	36	—	2	1	—	2	—	—	1	—	—	—	100	88	188
		Vrouwen . . .	4	—	—	1	9	13	—	—	1	—	—	—	—	2	—	—	—	14	16	30
		Samen :	45	26	13	24	52	49	—	—	2	2	—	2	—	—	3	—	—	114	104	218
Vruchtafdriving	10	Mannen . . .	3	1	4	4	6	4	—	—	—	—	—	1	—	2	—	—	—	13	12	25
		Vrouwen . . .	25	4	14	7	30	22	—	1	—	2	2	—	—	1	—	—	—	73	35	108
		Samen :	28	5	18	11	36	26	—	1	—	2	2	—	1	1	2	—	—	86	47	133
Te vinden leggen, verlatting van kin-deren	11	Mannen . . .	—	—	2	3	15	7	—	—	—	—	—	—	—	—	—	—	—	17	10	27
		Vrouwen . . .	5	—	1	—	16	23	—	—	—	—	—	—	—	—	1	—	—	23	24	47
		Samen :	5	—	3	3	31	30	—	—	—	1	—	—	—	1	—	—	—	40	34	74
Vernieling of onderstelling van staat	12	Mannen . . .	—	—	—	—	—	—	—	—	—	—	—	—	—	—	—	—	—	—	—	—
		Vrouwen . . .	—	—	—	—	—	—	—	—	—	—	—	—	—	—	—	—	—	—	—	—
		Samen :	—	—	—	—	—	—	—	—	—	—	—	—	—	—	—	—	—	—	—	—
Ontvoering van minderjarigen	13	Mannen . . .	1	—	—	1	1	—	—	—	—	—	—	—	—	—	—	—	—	2	1	3
		Vrouwen . . .	—	—	—	—	—	2	—	—	—	—	—	—	—	—	1	—	—	—	3	3
		Samen :	1	—	—	1	1	2	—	—	—	—	—	—	—	1	—	—	—	2	4	6
Aanranding der eerbaarheid en verkrachting } criminele straffen . . .	14	Mannen . . .	—	—	—	—	1	1	—	—	—	—	—	—	—	—	—	—	—	1	1	2
		Vrouwen . . .	—	—	—	—	—	—	—	—	—	—	—	—	—	—	—	—	—	—	—	—
		Samen :	—	—	—	—	1	1	—	—	—	—	—	—	—	—	—	—	—	1	1	2
Aanranding der eerbaarheid en verkrachting } correction. straffen	15	Mannen . . .	75	35	15	16	49	44	1	4	7	7	—	3	1	1	1	—	—	140	104	244
		Vrouwen . . .	71	35	15	14	44	40	—	—	—	—	—	—	—	—	—	—	—	9	6	15
		Samen :	146	70	30	30	93	84	—	1	4	7	7	—	3	1	1	1	—	149	110	259

AARD DER MISDRIJVEN	N° der no-men-cla-tuur	GESLACHT der veroordeelden	ONGEHUWDE		GEHUWDE				
			Eerst gestraften	Recidi-visten	zonder kinderen		met kinderen		
					Eerst gestraften	Recidi-visten	Eerst gestraften	Recidi-visten	
1	2	3	4	5	6	7	8	9	
Bederf der jeugd en prostitutie . . .	16	Mannen . . .	6	9	7	6	9	20	
		Vrouwen . . .	25	10	26	15	60	41	
		Samen :	31	19	33	21	69	61	
Schennis in het openbaar van de goede zeden	17	correction. straffen	72	22	23	13	29	24	
		Vrouwen . . .	197	6	22	2	54	20	
		Samen :	269	28	45	15	83	44	
politiestrafpen . . .	18	Mannen . . .						1	
		Vrouwen . . .							
		Samen :							1
Overspel en dubbel huwelijk . . .	19	Mannen . . .	240	115	333	231	378	262	
		Vrouwen . . .			343	77	524	139	
		Samen :	240	115	676	308	902	401	
Verlating van familie . . .	20	Mannen . . .		1	3	1	3	7	
		Vrouwen . . .							
		Samen :		1	3	1	3	7	
Doodslag . . .	21	criminele straffen	7	4	1	2	7	3	
		Vrouwen . . .	2		1		1	2	
		Samen :	9	4	2	2	8	5	
correction. straffen	22	Mannen . . .	1			1	1		
		Vrouwen . . .						1	
		Samen :	1			1	1	1	
Vrijwillige lichamelijke verwondingen	23	criminele straffen					1		
		Vrouwen . . .							
		Samen :					1		
correction. straffen	24	Mannen . . .	191	82	71	10	284	269	
		Vrouwen . . .	41	4	37	11	153	64	
		Samen :	232	86	108	21	437	333	
politiestrafpen . . .	25	Mannen . . .	255	65	110	98	406	308	
		Vrouwen . . .	117	22	90	63	377	197	
		Samen :	372	87	200	161	783	503	
Aanslag door particulieren op de persoonlijke vrijheid en de onschendbaarheid der woonst . . .	27	Mannen . . .	12	4	2	2	4	7	
		Vrouwen . . .			1	1			
		Samen :	12	4	3	3	4	7	
Laster en belediging	28	correction. straffen	18	2	9	8	20	14	
		Vrouwen . . .	9		5	4	17	12	
		Samen :	27	2	14	12	37	26	
politiestrafpen . . .	29	Mannen . . .	15	7	4	4	29	15	
		Vrouwen . . .	15	6	12	5	38	23	
		Samen :	30	13	16	9	67	38	
Grafschennis . . .	30	Mannen . . .						1	
		Vrouwen . . .							
		Samen :							1
Gevaarlijke vervalsing van voedingswaren . . .	31	Mannen . . .		1					
		Vrouwen . . .							
		Samen :		1					
Schending van het beroepsgeheim . . .	32	Mannen . . .					1		
		Vrouwen . . .							
		Samen :					1		

WEDUWNAREN				UIT DE ECHT GESCEIDEN				BURGERLIJKE STAAT ONBEKEND		TOTAAL		
zonder kinderen		met kinderen		zonder kinderen		met kinderen		Eerst gestraften	Recidi-visten	Eerst gestraften	Recidi-visten	Eerst gestraften en recidi-visten samen
Eerst gestraften	Recidi-visten	Eerst gestraften	Recidi-visten	Eerst gestraften	Recidi-visten	Eerst gestraften	Recidi-visten					
10	11	12	13	14	15	16	17	18	19	20	21	22
		1	3	1	3			1		25	41	66
3	2	10	5	2	2	2	5			128	80	208
3	2	11	8	3	5	2	5	1		153	121	274
		2	4				1			126	64	190
2	1	3	2	2	3		2	2		282	36	318
2	1	5	6	2	3		3	2		408	100	508
											1	1
											1	1
21	18	27	25	16	27	14	12	1		1,030	690	1,720
		2		1		1	1	2		873	217	1,090
21	18	29	25	17	27	15	13	3		1,903	907	2,810
	1						1			6	11	17
	1						1			6	11	17
		1								16	9	25
		1	1							5	3	8
		2	1							21	12	33
										2	1	3
										2	2	4
										1		1
										1		1
1	6	6	10	1	8	2	6	1		557	451	1,008
1	1	8	3			2	2			242	85	327
2	7	14	13	1	8	4	8	1		799	536	1,335
3	13	5	14	2	8	1	6	1		783	510	1,293
5	4	16	24	3	3	5	8			613	321	934
8	17	21	38	5	11	6	14	1		1,396	831	2,227
							1			18	14	32
										1	1	2
							1			19	15	34
2	1		1				1			49	27	76
		2	1							33	17	50
2	1	2	2				1			82	44	126
	1	1	1							49	28	77
1		1	2	1		1				69	36	105
1	1	2	3	1		1				118	64	182
											1	1
											1	1
										1		1
										1		1

Opgave n^o 2 — 1945 (vervolg).

AARD DER MISDRIJVEN 1	N ^o der no- men- cla- tuur 2	GESLACHT der veroordeelden 3	ONGEHUWDE		GEHUWDE			
			Eerst gestraften 4	Recidi- visten 5	zonder kinderen		met kinderen	
					Eerst gestraften 6	Recidi- visten 7	Eerst gestraften 8	Recidi- visten 9
Schending van het geheim der brieven en andere mededelingen	33	Mannen . . .	—	—	—	—	—	—
		Vrouwen . . .	—	—	1	—	—	—
		Samen : . . .	—	—	1	—	—	—
} criminele straffen	34	Mannen . . .	6	5	—	7	9	23
		Vrouwen . . .	—	—	—	—	2	—
		Samen : . . .	6	5	—	7	11	23
Diefstal en stroperij } correction. straffen	35	Mannen . . .	1,117	458	312	287	1,017	801
		Vrouwen . . .	358	87	168	87	538	349
		Samen : . . .	1,475	545	480	374	1,555	1,150
} politiestrafpen	36	Mannen . . .	168	35	59	30	214	129
		Vrouwen . . .	66	9	47	17	176	97
		Samen : . . .	234	44	106	47	390	226
Bankbreuk	37	Mannen . . .	3	—	—	—	1	1
		Vrouwen . . .	—	—	—	—	—	—
		Samen : . . .	3	—	—	—	1	1
Misbruik van vertrouwen, oplichting, bedriegerij } correction. straffen	38	Mannen . . .	227	113	118	118	429	341
		Vrouwen . . .	171	26	92	31	411	111
		Samen : . . .	398	139	210	149	840	452
} politiestrafpen	39	Mannen . . .	1	2	1	—	4	2
		Vrouwen . . .	2	—	2	—	4	—
		Samen : . . .	3	2	3	—	8	2
Verheling	40	Mannen . . .	92	38	50	32	198	153
		Vrouwen . . .	28	11	33	8	149	54
		Samen : . . .	120	49	83	40	347	207
Brandstichting } criminele straffen	41	Mannen . . .	1	—	—	—	—	—
		Vrouwen . . .	—	—	—	—	—	—
		Samen : . . .	1	—	—	—	—	—
} correction. straffen	42	Mannen . . .	4	—	—	—	—	—
		Vrouwen . . .	—	—	1	—	1	—
		Samen : . . .	4	—	1	—	1	—
} criminele straffen	43	Mannen . . .	—	—	—	—	—	—
		Vrouwen . . .	—	—	—	—	—	—
		Samen : . . .	—	—	—	—	—	—
Vernieling en beschadiging } correction. straffen	44	Mannen . . .	36	13	2	5	23	26
		Vrouwen . . .	3	—	2	—	5	2
		Samen : . . .	39	13	4	5	28	28
} politiestrafpen	45	Mannen . . .	29	5	8	3	23	12
		Vrouwen . . .	2	2	3	—	11	2
		Samen : . . .	31	7	11	3	34	14
Totalen :	}	Mannen . . .	2,948	1,179	1,327	1,078	3,686	2,892
		Vrouwen . . .	1,181	213	967	351	2,799	1,286
		Samen : . . .	4,129	1,392	2,294	1,429	6,485	4,178

WEDUWNAREN				UIT DE ECHT GESCEIDEN				BURGERLIJKE STAAT ONBEKEND		TOTAAL		
zonder kinderen		met kinderen		zonder kinderen		met kinderen		Eerst gestraften 18	Recidi- visten 19	Eerst gestraften 20	Recidi- visten 21	Eerstgestraf- ten en recidi- visten samen 22
Eerst gestraften 10	Recidi- visten 11	Eerst gestraften 12	Recidi- visten 13	Eerst gestraften 14	Recidi- visten 15	Eerst gestraften 16	Recidi- visten 17					
—	—	—	—	—	—	—	—	—	—	1	—	1
—	—	—	—	—	—	—	—	—	—	1	—	1
—	—	—	—	—	—	—	—	—	—	15	35	50
—	—	—	—	—	—	—	—	—	—	2	—	2
—	—	—	—	—	—	—	—	—	—	17	35	52
14	27	19	31	6	14	3	10	7	1	2,495	1,629	4,124
9	8	36	32	4	12	8	19	5	—	1,126	594	1,720
23	35	55	63	10	26	11	29	12	1	3,621	2,223	5,844
3	3	8	3	—	2	1	1	—	—	453	203	656
2	1	17	13	2	1	4	2	1	—	315	140	455
5	4	25	16	2	3	5	3	1	—	768	343	1,111
—	—	—	—	—	—	—	—	—	—	1	1	2
—	—	—	—	—	—	—	—	—	—	4	1	5
10	13	15	19	1	12	4	9	6	1	810	626	1,436
23	6	48	13	5	8	5	5	3	—	758	200	958
33	19	63	32	6	20	9	14	9	1	1,568	826	2,394
—	—	—	—	—	—	—	—	—	—	6	4	10
—	—	—	—	—	—	—	—	—	—	8	—	8
—	—	—	—	—	—	—	—	—	—	14	4	18
—	4	4	10	1	7	—	2	1	—	346	246	592
3	1	22	10	—	2	3	3	—	1	238	90	328
3	5	26	20	1	9	3	5	1	1	584	336	920
—	—	—	—	—	—	—	—	—	—	1	—	1
—	—	—	—	—	—	—	—	—	—	1	—	1
—	—	—	—	—	—	—	—	—	—	4	—	4
—	—	—	—	—	—	—	—	—	—	2	—	2
—	—	—	—	—	—	—	—	—	—	6	—	6
—	—	—	—	—	—	—	—	—	—	—	—	—
—	—	1	—	—	—	1	—	—	—	63	44	107
—	—	1	1	—	—	—	—	—	—	11	3	14
—	—	2	1	—	—	1	—	—	—	74	47	121
—	—	1	—	—	—	—	—	—	—	61	20	81
—	—	1	3	—	—	—	1	—	—	17	8	25
—	—	2	3	—	—	—	1	—	—	78	28	106
60	102	110	138	32	97	33	59	26	3	8,222	5,548	13,770
55	30	189	121	25	35	35	54	14	1	5,265	2,091	7,356
115	132	299	259	57	132	68	113	40	4	13,487	7,639	21,126

RETROSPECTIEVE OVERZICHTEN.

1. -- *Burgerlijke staat der veroordeelden.*

De onderstaande tabellen werden opgemaakt ter aanvulling van de opgave n^o 2, welke aan de burgerlijke staat der veroordeelden gewijd is.

-- Tabel A geeft de indeling van het volstrekt aantal veroordeelden, van 1930 af tot 1945, jaarlijks door de criminele statistiek opgenomen, volgens de gecombineerde criteria van burgerlijke staat, van gezinstoestand, van gerechtelijk verleden en van geslacht.

-- Tabel B bepaalt het relatief belang van iedere groep beschouwd ten opzichte van een jaarlijks vast totaal van 100 veroordeelden.

Het zou belangwekkend geweest zijn, de criminaliteitscijfers, eigen aan iedere groep van burgerlijke staat, te kunnen berekenen en met behulp van deze cijfers de schommelingen welke de stand van de criminaliteit in de bewuste groepen van jaar tot jaar ondergaat, te kunnen vaststellen.

Daar de indeling van de bevolking naar de burgerlijke staat slechts geschiedt bij gelegenheid van de algemene tellingen, is het niet mogelijk geweest de onmishbare basisreeksen aan te leggen; de eenvoudige raming van de getalsterkte van de groepen van burgerlijke staat, had anderszijds niet toegelaten, de criminaliteitscijfers met

OPSOMMING	Ongehuwen	Gehuwen	Weduwnaren	Uit de echt gescheiden	Totaal
Gemidd. cijfers van 1930 af tot 1939	675	594	220	169	595
Hoogste cijfers van 1930 af tot 1944	764 (in 1942)	998 (in 1943)	417 (in 1942)	209 (in 1941)	886 (in 1942)

2. -- Gezinstoestand der veroordeelden.

Na het onderzoeken van de criminaliteit onder oogenpunt van burgerlijke staat kan het niet van belang ontbloot zijn hieronder de indeling der veroordeelden naar hun gezinstoestand weer te geven.

Daar de gezinstoestand niet opgemaakt is ten opzichte van de ongehuwen en de veroordeelden

Tabel C. -- AANTAL VEROORDEELDEN (GEHUWEN, WEDUWNAREN EN UIT DE ECHT GESCHIEDEN) NAAR DE GEZINSTOESTAND (1).

JAREN	Veroordeelden (gehuwen, weduwnaren en uit de echt gescheiden)		
	Zonder kinderen	Met kinderen	Totaal (1)
1930	6.602	18.548	25.150
1931	6.539	17.630	24.169
1932	6.689	18.182	24.871
1933	6.913	18.383	25.296
1934	7.407	19.313	26.720
1935	7.477	18.711	26.188
1936	7.205	18.111	25.316
1937	6.877	17.236	24.113
1938	6.879	16.533	23.412
1939	6.606	15.681	22.287
1940	6.546	18.232	24.778
1941	9.277	27.961	37.238
1942	10.143	31.143	41.286
1943	10.330	30.828	41.158
1944	6.216	18.073	24.289
1945	4.159	11.402	15.561

voldoende waarborgen van nauwkeurigheid vast te stellen.

Op grond van de verhoudingen vastgesteld in 1930 werd niettemin een indeling der bevolking (bij raming) volgens de burgerlijke staat opgemaakt en weergegeven in § 3 van de algemene inleiding.

Berekend op grond van deze ramingen geven wij hieronder onder alle voorbehoud:

1° het gemiddeld criminaliteitscijfer, van 1930 af tot 1939 voor iedere groep van burgerlijke staat.

2° het hoogste criminaliteitscijfer dat gedurende de oorlog werd bereikt (Cijfer per 100.000 personen van iedere categorie).

waarvan de burgerlijke staat onbekend is, nemen de onderstaande tabellen C en D slechts de veroordeelden op die gehuwd, weduwnaar of uit de echt gescheiden zijn.

De tabellen E en F groeperen daarentegen alle categorieën van burgerlijke staat en beschouwen de ongehuwde veroordeelden en deze waarvan de burgerlijke staat onbekend is als kinderlozen.

Tabel D. -- PERCENTAGES DER VEROORDEELDEN (GEHUWEN, WEDUWNAREN EN UIT DE ECHT GESCHIEDEN) NAAR DE GEZINSTOESTAND (1).

JAREN	Veroordeelden (gehuwen, weduwnaren en uit de echt gescheiden)		
	Zonder kinderen	Met kinderen	Totaal (1)
1930	26.25	73.75	} 100
1931	27.05	72.94	
1932	26.90	73.10	
1933	27.33	72.67	
1934	27.72	72.28	
1935	28.55	71.45	
1936	28.46	71.54	
1937	28.52	71.48	
1938	29.38	70.62	
1939	29.64	70.36	
1940	26.42	73.58	
1941	24.91	75.09	
1942	24.57	75.43	
1943	25.10	74.90	
1944	25.59	74.41	
1945	26.73	73.27	

(1) De ongehuwde veroordeelden en deze waarvan de burgerlijke staat onbekend is zijn buiten beschouwing gelaten.

TABEL E. -- AANTAL VEROORDEELDEN (ALLE CATEGORIEËN) NAAR DE GEZINSTOESTAND (1).

JAREN	Veroordeelden		
	Zonder kinderen (1)	Met kinderen	Totaal
1930	21.406	18.548	39.954
1931	20.632	17.630	38.262
1932	19.968	18.182	38.150
1933	19.614	18.383	37.997
1934	20.340	19.313	39.653
1935	19.807	18.711	38.518
1936	18.855	18.111	36.966
1937	17.436	17.236	34.672
1938	17.445	16.533	33.978
1939	16.219	15.681	31.900
1940	15.024	18.232	33.256
1941	21.876	27.961	49.837
1942	25.189	31.143	56.332
1943	24.673	30.828	55.501
1944	14.795	18.073	32.868
1945	9.724	11.402	21.126

(1) De ongehuwde veroordeelden en deze waarvan de burgerlijke staat onbekend is worden beschouwd als kinderloos.

Tabel F. -- PERCENTAGES DER VEROORDEELDEN (ALLE CATEGORIEËN) NAAR DE GEZINSTOESTAND (1).

JAREN	Veroordeelden		
	Zonder kinderen (1)	Met kinderen	Totaal
1930	53.58	46.42	} 100
1931	53.92	46.08	
1932	52.34	47.66	
1933	51.62	48.38	
1934	51.29	48.71	
1935	51.42	48.58	
1936	51.01	48.99	
1937	50.29	49.71	
1938	51.34	48.66	
1939	50.84	49.16	
1940	45.18	54.82	
1941	43.90	56.10	
1942	44.72	55.29	
1943	44.46	55.54	
1944	45.01	54.99	
1945	46.03	53.97	

Sectie III. -- Beroep en sociale stand der veroordeelden

De indeling der veroordeelden naar hun beroep geschiedt als volgt:

Vier groepen, die evenveel gebieden der economische bedrijvigheid bepalen, worden voor eerst beschouwd: landbouw en bossen, visvangst, nijverheid, handel.

Volgen drie groepen bedrijvigheid op sociaal gebied: vrije beroepen, openbare ambten, dienst van het huis, de goederen of de personen.

Eindelijk maken ook de onbepaalde beroepen en de afwezigheid van beroep, hoofdgroepen uit.

Zodoende loopt de indeling der veroordeelden naar hun beroep, over negen hoofdgroepen.

Inzake de ondergroepen die de hoofdgroepen onderverdelen en er de juiste bedrijvigheidsfeer in zoeken, was het nodig, in de eerste vier groepen, die van zuiver economische aard zijn, de sociale stand der belanghebbenden te doen uitschijnen: namelijk of men te doen heeft met patroons, bedienden, werklieden, helpers, of personen waarvan de sociale stand niet met nauwkeurigheid te bepalen is.

Van groep V af (vrije beroepen) wordt het nutteloos de sociale stand per ondergroep op te sporen, daar deze door het beroep zelf voldoende wordt weergegeven.

De groepen VIII en IX vergen geen onderverdeling.

Het is volgens deze methode dat in tabel n° 3

achtereenvolgens een onderzoek gewijd wordt aan de veroordeelde mannen en vrouwen.

De tabel wordt besloten door een samenvatting die per hoofdgroep de cijfers weergeeft voor elk der twee geslachten en voor beide geslachten samen.

De uitgebreide nomenclatuur der misdrijven werd niet gevolgd; de beperkte generische nomenclatuur, in gebruik voor de vaststelling der bijzondere recidive, werd voor de studie van het beroep aangenomen.

Er werd geen rekening gehouden met de onderverdeling der veroordeelden in eerstgestraften en recidivisten.

Het plan dat gevolgd werd voor het opmaken van de opgave n° 3 wordt hieronder weergegeven.

Opgave n° 3. -- Veroordeelden ingedeeld naar het beroep, de sociale stand en de generische groep van het bedreven misdrijf (Voorgaand n° 32)

A. Mannen 1°) Jaar 1944.
2°) Jaar 1945.

B. Vrouwen 1°) Jaar 1944.
2°) Jaar 1945.

C. Samenvatting, naar de hoofdgroepen der beroepen, van de opgaven n° 3

A en B 1°) Jaar 1944.
2°) Jaar 1945.

Opgave n° 3. — VEROORDEELDEN, INGEDEELD NAAR HET BEROEP, DE SOCIALE STAND EN DE GENERISCHE GROEP VAN HET BEDREVEN MISDRIJF (Voorgaand n° 32).
A. — MANNEN. — 1°) JAAR 1944.

BEROEPEN	SOCIALE STAND	Misdaden en wanbedrijven van politieke aard, of strijdig met de openbare orde	Misdaden en wanbedrijven tegen de openbare veiligheid	Diefstallen, oplichtingen, bedrog, bedriegerijen, vervalsingen	Misdaden en wanbedrijven tegen de orde der gezinnen	Misdaden en wanbedrijven tegen de openbare zedelijkheid	Doodslag of vrijwillige lichamelijke verwondingen	Door particulieren gepleegde aanslagen op de persoonlijke vrijheid en op de onschendbaarheid der woonst	Laster en beledigingen	Vernielingen, beschadigingen, schade	TOTAAL
1	2	3	4	5	6	7	8	9	10	11	12

I. — Landbouw en bossen.

Tuiniersbedrijf, groenteteelt, boomkwekerij, tuinbouw, wijnbouw	Patroons Bedienden	9	1	28	3	2	16	—	1	—	60
	Werklied.	4	2	26	3	2	8	—	—	—	45
	Helpers	1	—	5	—	2	2	—	—	—	10
	Onbep.	—	—	—	—	—	—	—	—	—	—
Landbouw, veeteelt	Patroons Bedienden	310	22	736	23	21	406	4	45	37	1,604
	Werklied.	60	4	381	15	15	80	3	3	9	570
	Helpers	19	1	54	1	2	39	—	4	6	126
	Onbep.	3	—	1	—	—	1	—	—	2	7
Bos- en grondontginningen	Patroons Bedienden	—	—	4	—	—	—	—	—	—	4
	Werklied.	11	1	67	6	1	19	—	2	2	109
	Helpers	—	—	1	—	—	—	—	—	—	1
	Onbep.	—	—	1	—	—	—	—	—	—	1
Totaal :	Patroons Bedienden	319	23	768	26	23	422	4	46	37	1,668
	Werklied.	75	7	474	24	18	107	3	5	11	724
	Helpers	20	1	60	1	4	41	—	4	6	137
	Onbep.	3	—	2	—	—	1	—	—	2	8
		417	31	1,305	51	45	571	7	55	56	2,538

II. — Visserij.

Zeevisserij	Patroons Bedienden	8	—	8	4	1	11	—	—	—	32
	Werklied.	3	1	7	1	1	3	—	—	—	16
	Helpers	2	—	—	—	—	—	—	—	—	2
	Onbep.	—	—	3	1	—	—	—	—	—	4
Zoetwatervisserij, vis-, oester- en mosselteelt, enz.	Patroons Bedienden	1	—	1	—	—	1	—	—	—	3
	Werklied.	—	—	1	—	—	—	—	—	1	2
	Helpers	—	—	—	—	—	—	—	—	—	—
	Onbep.	—	—	1	—	—	—	—	—	—	1
Totaal :	Patroons Bedienden	9	—	9	4	1	12	—	—	—	35
	Werklied.	3	1	8	1	1	3	—	—	1	18
	Helpers	2	—	—	—	—	—	—	—	—	2
	Onbep.	—	—	4	1	—	—	—	—	—	5
		14	1	21	6	2	15	—	—	1	60

BEROEPEN	SOCIALE STAND	Misdaden en wanbedrijven van politieke aard, of strijdig met de openbare orde	Misdaden en wanbedrijven tegen de openbare veiligheid	Diefstallen, oplichtingen, bedrog, bedriegerijen, vervalsingen	Misdaden en wanbedrijven tegen de orde der gezinnen	Misdaden en wanbedrijven tegen de openbare zedelijkheid	Doodslag of vrijwillige lichamelijke verwondingen	Door particulieren gepleegde aanslagen op de persoonlijke vrijheid en op de onschendbaarheid der woonst	Laster en beledigingen	Vernielingen, beschadigingen, schade	TOTAAL
1	2	3	4	5	6	7	8	9	10	11	12

III. — Nijverheid

Mijnen	Patroons Bedienden	—	—	4	—	—	1	—	—	—	5
	Werklied.	109	29	2,286	140	46	293	1	6	5	2,915
	Helpers	1	—	2	—	—	—	—	—	—	3
	Onbep.	—	—	3	—	—	1	—	—	—	4
Groeven	Patroons Bedienden	—	—	1	—	—	1	—	—	—	2
	Werklied.	20	1	186	8	3	16	—	—	1	235
	Helpers	—	—	1	—	—	—	—	—	—	1
	Onbep.	—	—	—	—	—	—	—	—	—	—
Nijverheid der ruwe metalen	Patroons Bedienden	—	—	1	—	—	—	—	—	—	1
	Werklied.	1	—	50	4	—	3	—	—	—	58
	Helpers	—	—	—	—	—	—	—	—	—	—
	Onbep.	1	—	—	—	—	—	—	—	—	1
Nijverheid der bewerkte metalen	Patroons Bedienden	3	—	31	1	—	7	—	—	—	42
	Werklied.	63	4	675	76	27	76	2	5	4	932
	Helpers	—	—	29	3	1	3	—	—	—	36
	Onbep.	—	—	4	—	—	1	—	—	—	5
Aardewerkindustrie	Patroons Bedienden	—	—	—	—	—	—	—	—	—	—
	Werklied.	2	—	33	3	2	2	—	—	—	42
	Helpers	1	—	2	—	—	1	—	—	—	4
	Onbep.	—	—	1	—	—	—	—	—	—	1
Glasnijverheid	Patroons Bedienden	—	—	—	—	—	2	—	—	—	2
	Werklied.	1	—	59	4	2	7	—	—	—	73
	Helpers	—	—	1	1	—	—	—	—	—	2
	Onbep.	—	—	2	—	—	—	—	—	—	2
Scheikundige nijverheid	Patroons Bedienden	—	—	—	1	—	—	—	—	—	1
	Werklied.	5	—	22	—	1	5	—	1	1	35
	Helpers	—	—	1	—	—	—	—	—	—	1
	Onbep.	—	—	—	1	—	—	—	—	—	1

Opgave n° 3 A. — 1944 (vervolg).

BEROEPEN	SOCIALE STAND	Misdaden en wanbedrijven van politieke aard, of strijdig met de openbare orde	Misdaden en wanbedrijven tegen de openbare veiligheid	Diefstallen, oplichtingen, bedrog, bedriegerijen, vervalsingen	Misdaden en wanbedrijven tegen de orde der gesinnen	Misdaden en wanbedrijven tegen de openbare zedelijkheid	Doodslag of vrijwillige lichamelijke verwondingen	Door particulieren gepleegde aanslagen op de persoonlijke vrijheid en op de onschendbaarheid der woonst	Laster en beledigingen	Vernielingen, beschadigingen, schade	TOTAAL
1	2	3	4	5	6	7	8	9	10	11	12
Voedingswarenbereiding	Patroons Bedienden	68	---	239	22	3	49	1	2	6	390
	Werklied.	34	1	193	14	9	21	1	2	2	277
	Helpers	12	---	64	6	3	9	---	2	2	98
	Onbep.	1	---	1	---	1	2	---	---	---	5
Textielnijverheid	Patroons Bedienden	4	---	9	---	---	---	---	---	---	13
	Werklied.	35	---	185	19	3	46	---	2	---	290
	Helpers	1	---	1	1	---	---	---	---	---	3
	Onbep.	---	---	1	---	---	---	---	---	---	1
Kledingsindustrie	Patroons Bedienden	8	---	23	3	2	6	---	1	---	43
	Werklied.	8	---	58	16	4	14	---	---	---	100
	Helpers	---	1	4	1	1	2	---	---	---	9
	Onbep.	---	---	---	2	---	---	---	---	---	2
Bouwbedrijf	Patroons Bedienden	10	---	35	3	3	9	---	3	---	63
	Werklied.	135	9	1,145	113	28	181	1	15	14	1,641
	Helpers	13	---	91	9	5	11	---	1	1	131
	Onbep.	---	---	2	---	---	---	---	---	---	2
Houtbewerking en stoffering	Patroons Bedienden	6	1	20	1	2	8	---	---	---	38
	Werklied.	26	6	251	32	8	39	1	---	4	367
	Helpers	2	---	5	1	---	4	---	---	---	12
	Onbep.	---	---	4	2	---	3	---	---	---	9
Huiden- en lederindustrie	Patroons Bedienden	2	1	21	5	5	5	---	---	---	39
	Werklied.	11	---	106	10	5	14	---	3	1	150
	Helpers	---	---	4	---	---	---	---	---	---	4
	Onbep.	2	---	2	---	---	1	---	---	---	5
Tabakshewerking	Patroons Bedienden	1	1	2	1	---	2	---	---	---	7
	Werklied.	2	---	11	2	1	1	---	---	---	17
	Helpers	---	---	---	---	1	---	---	---	---	1
	Onbep.	---	---	---	---	---	---	---	---	---	---
Papiernijverheid	Patroons Bedienden	---	---	1	---	---	---	---	---	---	1
	Werklied.	---	---	31	4	1	3	---	---	---	39
	Helpers	---	---	---	---	---	---	---	---	---	---
	Onbep.	---	---	---	---	---	---	---	---	---	---

Opgave n° 3 A. — 1944 (vervolg).

BEROEPEN	SOCIALE STAND	Misdaden en wanbedrijven van politieke aard, of strijdig met de openbare orde	Misdaden en wanbedrijven tegen de openbare veiligheid	Diefstallen, oplichtingen, bedrog, bedriegerijen, vervalsingen	Misdaden en wanbedrijven tegen de orde der gesinnen	Misdaden en wanbedrijven tegen de openbare zedelijkheid	Doodslag of vrijwillige lichamelijke verwondingen	Door particulieren gepleegde aanslagen op de persoonlijke vrijheid en op de onschendbaarheid der woonst	Laster en beledigingen	Vernielingen, beschadigingen, schade	TOTAAL
1	2	3	4	5	6	7	8	9	10	11	12
Boekbedrijf	Patroons Bedienden	1	---	5	---	1	1	---	---	---	8
	Werklied.	5	2	28	4	3	6	---	---	---	48
	Helpers	1	---	3	---	---	1	---	---	---	5
	Onbep.	---	---	1	---	---	---	---	---	---	1
Kunst- en precisiebedrijf	Patroons Bedienden	4	1	36	7	2	4	---	---	---	53
	Werklied.	55	5	437	82	16	68	4	3	7	677
	Helpers	3	---	19	---	1	---	---	---	---	23
	Onbep.	---	---	2	1	---	---	---	---	---	3
Vervoer van reizigers, van correspondentie en van goederen	Patroons Bedienden	29	3	116	22	4	23	---	1	5	203
	Werklied.	155	7	981	143	26	160	---	9	17	1,498
	Helpers	2	---	13	---	3	2	---	---	---	20
	Onbep.	---	---	2	2	---	---	---	---	1	5
Totaal :	Patroons Bedienden	136	7	542	67	22	118	1	7	11	911
	Werklied.	667	64	6,737	674	185	955	10	46	56	9,394
	Helpers	36	1	240	22	15	33	---	3	3	353
	Onbep.	4	---	25	8	1	8	---	---	1	47
		853	73	7,590	783	228	1,122	11	58	71	10,789

IV. — Handel

Aankoop, verkoop en verhuring van nijverheids- en landbouwproducten	Patroons Bedienden	229	10	768	98	26	197	---	15	25	1,368
	Werklied.	38	2	138	40	10	18	---	3	2	251
	Helpers	4	---	26	1	1	6	---	---	1	39
	Onbep.	2	---	14	---	---	3	---	---	---	17
Bankwezen, verzekeringswezen, handelstussenpersonen, hotelbedrijf	Patroons Bedienden	62	4	155	31	21	41	---	3	2	319
	Werklied.	44	3	213	53	15	30	2	3	1	364
	Helpers	9	---	64	14	2	7	---	---	2	98
	Onbep.	---	---	6	---	---	---	---	---	---	6
Totaal :	Patroons Bedienden	291	14	923	129	47	238	---	18	27	1,667
	Werklied.	82	5	351	93	25	48	2	6	3	615
	Helpers	13	---	90	15	3	13	---	---	---	137
	Onbep.	2	---	20	---	---	3	---	---	---	23
		388	19	1,393	239	75	305	2	25	33	2,479

Opgave n° 3 A. — 1944 (vervolg).

BEROEPEN	Misdaden en wanbedrijven van politieke aard, of strijdig met de openbare orde	Misdaden en wanbedrijven tegen de openbare veiligheid	Diefstallen, oplichtingen, bedrog, bedriegen, vervalsingen	Misdaden en wanbedrijven tegen de orde der gezinnen	Misdaden en wanbedrijven tegen de openbare sedelicheit	Doodslag of vrijwillige lichamelijke verwondingen	Door particulieren gepleegde aanslagen op de persoonlijke vrijheid en op de onschendbaarheid der woonst	Laster en beledigingen	Vernielingen, beschadigingen, schade	TOTAAL
1-2	3	4	5	6	7	8	9	10	11	12

V. — Vrije beroepen

Beroepen betreffende de uitoefening van de geneeskunde	3	1	22	10	1	—	—	—	—	37
Beroepen betreffende wetenschappen, kunsten en letteren	7	2	28	13	5	8	—	—	—	63
Erediensten	—	—	4	—	1	—	—	—	1	6
Wetenschappelijke, letterkundige of andere organismen, onafhankelijk van de Staat, provinciën of gemeenten	—	—	—	—	—	—	—	—	—	—
Diverse vrije beroepen	1	—	18	2	—	3	—	—	—	24
Totaal :	11	3	72	25	7	11	—	—	1	130

VI. — Ambten en betrekkingen, afhankelijk van de Staat en van de openbare besturen.

Bedrijven van de openbare besturen : water, wegen, gas, begrafenissen, tuinen, parken, enz.	21	2	84	15	5	23	—	2	—	152
Gemeentelijke instellingen voor onderstand	—	—	6	1	—	2	—	—	—	9
Gerechtelijke macht	15	—	12	3	2	9	—	—	—	41
Onderwyzend personeel	1	—	12	3	—	6	—	1	—	23
Leger	11	1	60	9	3	6	—	2	—	92
Ambtenaren en beambten van de administratie	62	2	135	19	11	25	—	4	2	260
Totaal :	110	5	309	50	21	71	—	9	2	577

VII. — Huis-, erf- en personeendienst

Bewaking en beheer van eigendommen	13	3	74	11	5	14	—	2	2	124
Huis- en personeendienst	12	—	75	8	6	11	—	2	1	115
Persoonsverzorging	7	1	48	9	—	10	—	—	—	75
Totaal :	32	4	197	28	11	35	—	4	3	314

VIII. — Personen die een onvolkomen omschreven beroep uitoefenen

	299	25	2,614	223	92	384	5	15	29	3,686
--	-----	----	-------	-----	----	-----	---	----	----	-------

IX. — Personen die niet van de uitoefening van een bepaald beroep leven

	81	8	690	29	35	112	2	10	7	974
ALGEMEEN TOTAAL DER VEROORDEELDE MANNEN :	2,205	169	14,191	1,434	516	2,626	27	176	203	21,547

2) JAAR 1945.

Opgave n° 3 (vervolg)

BEROEPEN	SOCIALE STAND	Misdaden en wanbedrijven van politieke aard, of strijdig met de openbare orde	Misdaden en wanbedrijven tegen de openbare veiligheid	Diefstallen, oplichtingen, bedrog, bedriegen, vervalsingen	Misdaden en wanbedrijven tegen de orde der gezinnen	Misdaden en wanbedrijven tegen de openbare sedelicheit	Doodslag of vrijwillige lichamelijke verwondingen	Door particulieren gepleegde aanslagen op de persoonlijke vrijheid en op de onschendbaarheid der woonst	Laster en beledigingen	Vernielingen, beschadigingen, schade	TOTAAL
1	2	3	4	5	6	7	8	9	10	11	12

I. — Landbouw en bossen.

Tuiniersbedrijf, groenteteelt, boomkwekerij, tuinbouw, wijnbouw	Patroons	6	2	33	5	5	9	—	1	1	62
	Bedienden	—	—	—	—	—	—	—	—	—	—
	Werklied.	4	—	8	1	2	7	—	—	—	22
	Helpers	1	—	5	—	—	—	—	—	—	6
	Onbep.	—	—	—	—	—	—	—	—	—	—
Landbouw, veeteelt	Patroons	243	30	654	35	22	397	4	23	45	1,453
	Bedienden	—	—	—	—	—	—	—	—	—	—
	Werklied.	30	6	168	24	23	83	—	6	8	348
	Helpers	11	3	49	3	4	27	—	1	4	102
	Onbep.	1	—	1	—	—	—	—	—	—	2
Bos- en grondontginningen	Patroons	—	—	1	—	—	1	—	—	—	2
	Bedienden	—	—	—	—	—	—	—	—	—	—
	Werklied.	4	1	28	5	1	15	—	—	—	54
	Helpers	—	—	—	—	—	—	—	—	—	—
	Onbep.	—	—	—	—	—	—	—	—	—	—
Totaal :	Patroons	249	32	688	40	27	407	4	24	46	1,517
	Bedienden	—	—	—	—	—	—	—	—	—	—
	Werklied.	38	7	204	30	26	105	—	6	8	424
	Helpers	12	3	54	3	4	27	—	1	4	108
	Onbep.	1	—	1	—	—	—	—	—	—	2
	Totaal :	300	42	947	73	57	539	4	31	58	2,051

II. — Visserij.

Zeevisserij	Patroons	4	—	15	4	2	5	—	1	1	32
	Bedienden	—	—	—	—	—	—	—	—	—	—
	Werklied.	3	—	12	2	3	4	—	1	1	26
	Helpers	—	—	5	—	—	—	—	—	—	5
	Onbep.	—	—	1	—	1	—	—	—	—	2
Zoetwatervisserij, vis-, oester- en mosselteelt, enz.	Patroons	—	—	—	—	—	—	—	—	—	—
	Bedienden	—	—	—	—	—	—	—	—	—	—
	Werklied.	—	—	—	1	—	—	—	—	—	1
	Helpers	—	—	—	—	—	—	—	—	—	—
	Onbep.	—	—	—	—	—	—	—	—	—	—
Totaal :	Patroons	4	—	15	4	2	5	—	1	1	32
	Bedienden	—	—	—	—	—	—	—	—	—	—
	Werklied.	3	—	12	3	3	4	—	1	1	27
	Helpers	—	—	5	—	—	—	—	—	—	5
	Onbep.	—	—	1	—	1	—	—	—	—	2
	Totaal :	7	—	33	7	6	9	—	2	2	66

Opgave n° 3 A. — 1945 (vervolg).

BEROEPEN	SOCIALE STAND	Misdaden en wanbedrijven van politieke aard, of strijdig met de openbare orde	Misdaden en wanbedrijven tegen de openbare veiligheid	Diefstallen, oplichtingen, bedrog, bedriegerijen, vervalsingen	Misdaden en wanbedrijven tegen de orde der gezinnen	Misdaden en wanbedrijven tegen de openbare zedelijkheid	Doodslag of vrijwillige lichamelijke verwondingen	Door particulieren gepleegde aanslagen op de persoonlijke vrijheid en op de onschendbaarheid der woonst	Laster en beledigingen	Vernielingen, beschadigingen, schade	TOTAAL
1	2	3	4	5	6	7	8	9	10	11	12
Boekbedrijf	Patroons	2	—	5	1	—	—	—	—	—	8
	Bedienden	—	—	4	—	—	1	—	—	—	5
	Werklied.	3	—	19	10	1	2	—	—	—	35
	Helpers	—	—	5	—	—	—	—	—	—	5
	Onbep.	—	—	1	—	—	—	—	—	—	1
Kunst- en precisiebedrijf	Patroons	4	1	12	9	1	3	1	—	—	31
	Bedienden	—	—	4	—	1	3	—	—	1	9
	Werklied.	36	5	345	127	21	86	—	5	3	628
	Helpers	1	—	11	1	1	2	—	—	—	16
	Onbep.	—	—	—	—	—	—	—	—	—	—
Vervoer van reizigers, van correspondentie en van goederen	Patroons	26	—	95	54	4	35	—	4	6	224
	Bedienden	13	1	30	14	1	11	—	—	—	70
	Werklied.	71	10	411	136	33	130	3	6	7	807
	Helpers	—	—	4	1	1	1	—	—	—	7
	Onbep.	—	—	1	1	2	—	—	—	—	4
Totaal :	Patroons	97	5	343	116	17	140	1	15	13	747
	Bedienden	14	1	45	16	4	17	—	—	2	99
	Werklied.	387	65	2,710	813	181	813	14	46	44	5,076
	Helpers	19	5	159	24	17	35	1	1	2	263
	Onbep.	1	—	5	2	3	—	—	—	—	14
		518	76	3,262	974	222	1,008	16	62	61	6,199

IV. — Handel.

Aankoop, verkoop en verhuring van nijverheids- en landbouwproducten	Patroons	107	6	411	66	10	129	2	11	14	766
	Bedienden	12	3	86	21	5	22	—	—	—	149
	Werklied.	4	—	24	3	—	4	—	—	—	35
	Helpers	2	—	5	1	—	4	—	—	—	12
	Onbep.	—	—	—	—	—	—	—	—	—	—
Bankwezen, verzekeringswezen, handelstussenpersonen, hotelbedrijf	Patroons	62	3	194	69	20	63	—	10	4	426
	Bedienden	33	6	137	60	9	31	—	2	—	278
	Werklied.	7	1	33	17	2	14	—	—	3	77
	Helpers	5	—	5	1	1	1	—	—	—	13
	Onbep.	—	—	3	—	—	2	—	—	—	5
Totaal :	Patroons	169	9	605	135	30	192	2	21	18	1,181
	Bedienden	45	9	223	81	14	53	—	2	—	427
	Werklied.	11	1	57	20	2	18	—	—	3	112
	Helpers	7	—	10	2	1	5	—	—	—	25
	Onbep.	—	—	3	—	—	2	—	—	—	5
		232	19	898	238	47	270	2	23	21	1,750

Opgave n° 3 A. — 1945 (vervolg).

BEROEPEN	Misdaden en wanbedrijven van politieke aard, of strijdig met de openbare orde	Misdaden en wanbedrijven tegen de openbare veiligheid	Diefstallen, oplichtingen, bedrog, bedriegerijen, vervalsingen	Misdaden en wanbedrijven tegen de orde der gezinnen	Misdaden en wanbedrijven tegen de openbare zedelijkheid	Doodslag of vrijwillige lichamelijke verwondingen	Door particulieren gepleegde aanslagen op de persoonlijke vrijheid en op de onschendbaarheid der woonst	Laster en beledigingen	Vernielingen, beschadigingen, schade	TOTAAL
1-2	3	4	5	6	7	8	9	10	11	12

V. — Vrije beroepen

Beroepen betreffende de uitoefening van de geneeskunde	4	2	11	12	1	6	—	—	—	36
Beroepen betreffende wetenschappen, kunsten en letteren	9	—	30	30	5	5	—	1	—	80
Erediensten	—	—	—	—	1	—	—	—	—	1
Wetenschappelijke, letterkundige of andere organismen, onafhankelijk van de Staat, provinciën of gemeenten	1	—	—	3	—	—	—	—	—	4
Diverse vrije beroepen	—	—	7	—	—	2	—	—	—	9
Totaal :	14	2	48	45	7	13	—	1	—	130

VI. — Ambten en betrekkingen, afhankelijk van de Staat en van de openbare besturen.

Bedrijven van de openbare besturen : water, wegen, gas, begrafenissen, tuinen, parken, enz.	21	1	46	13	4	13	—	1	—	99
Gemeentelijke instellingen voor onderstand	—	—	3	3	—	2	—	—	—	8
Gerechtelijke macht	6	1	10	5	3	3	1	—	1	30
Onderwijzend personeel	5	—	3	2	4	1	—	—	1	18
Leger	5	1	28	15	3	7	—	1	3	63
Ambtenaren en beambten van de administratie	35	4	71	32	5	22	1	4	2	176
Totaal :	72	7	161	70	19	48	2	8	7	394

VII. — Huis-, erf- en personendienst

Bewaking en beheer van eigendommen	9	2	35	6	7	15	—	1	—	75
Huis- en personendienst	7	—	40	9	4	11	—	—	—	71
Persoonsverzorging	4	1	27	20	5	8	1	—	1	67
Totaal :	20	3	102	35	16	34	1	1	1	213

VIII. — Personen die een onvolkomen omschreven beroep uitoefenen

	179	30	1,437	306	88	292	7	18	37	2,394
--	-----	----	-------	-----	----	-----	---	----	----	-------

IX. — Personen die niet van de uitoefening van een bepaald beroep leven

	51	9	296	44	41	118	—	8	6	573
ALGEMEEN TOTAAL DER VEROORDEELDE MANNEN :	1,393	188	7,184	1,792	503	2,331	32	154	193	13,770

Opgave n° 3 B. — 1944 (vervolg).

BEROEPEN	SOCIALE STAND	Misdaden en wanbedrijven van politieke aard, of strijdig met de openbare orde	Misdaden en wanbedrijven tegen de openbare veiligheid	Diefstallen, oplichtingen, bedrog, bedragerijen, vervalsingen	Misdaden en wanbedrijven tegen de orde der gezinnen	Doodslag of wanbedrijven tegen de openbare zedelijkheid	Misdaden en vrijwillige lichamelijke verwondingen	Door particulieren gepleegde aanslagen op de persoonlijke vrijheid en op de onschendbaarheid der woonst	Laster en beledigingen	Vernielingen, beschadigingen, schade	TOTAAL
1	2	3	4	5	6	7	8	9	10	11	12
Voedingswarenberedding	Patroons Bedienden	3		19			1				23
	Werksters				1		2		2		5
	Helpsters			4			2				6
	Onbep.			1							1
Textielnijverheid	Patroons Bedienden	1		3							4
	Werksters	9		98	25	5	27		3	1	168
	Helpsters										
	Onbep.										
Kledingsindustrie	Patroons Bedienden	7		38	12	4	16				77
	Werksters	15		121	29	20	36		6	2	229
	Helpsters			2							2
	Onbep.			1							1
Bouwbedrijf	Patroons Bedienden						1				1
	Werksters	1		9	1		3				14
	Helpsters										
	Onbep.										
Houtbewerking en stoffering	Patroons Bedienden			1							1
	Werksters			6	2		1		1		10
	Helpsters										
	Onbep.										
Huiden- en lederindustrie	Patroons Bedienden			2							2
	Werksters			8	2	2	4				16
	Helpsters								1		1
	Onbep.										
Tabaksbewerking	Patroons Bedienden										
	Werksters			11	3		1				15
	Helpsters										
	Onbep.										
Papiernijverheid	Patroons Bedienden										
	Werksters	1		9	3	1					14
	Helpsters										
	Onbep.										

Opgave n° 3 B. — 1944 (vervolg).

BEROEPEN	SOCIALE STAND	Misdaden en wanbedrijven van politieke aard, of strijdig met de openbare orde	Misdaden en wanbedrijven tegen de openbare veiligheid	Diefstallen, oplichtingen, bedrog, bedragerijen, vervalsingen	Misdaden en wanbedrijven tegen de orde der gezinnen	Misdaden en wanbedrijven tegen de openbare zedelijkheid	Doodslag of vrijwillige lichamelijke verwondingen	Door particulieren gepleegde aanslagen op de persoonlijke vrijheid en op de onschendbaarheid der woonst	Laster en beledigingen	Vernielingen, beschadigingen, schade	TOTAAL
1	2	3	4	5	6	7	8	9	10	11	12
Boekbedrijf	Patroons Bedienden										
	Werksters	2		4	2		3				11
	Helpsters										
	Onbep.										
Kunst- en precisiebedrijf	Patroons Bedienden			1	1						2
	Werksters	3		3	1	1					8
	Helpsters										
	Onbep.										
Vervoer van reizigers, van correspondentie en van goederen	Patroons Bedienden	1		3	1	1	2				8
	Werksters	1		11	2		6				20
	Helpsters			1							1
	Onbep.			1							1
Totaal :	Patroons Bedienden	12		67	14	5	19				117
	Werksters	45		393	75	30	97		13	4	657
	Helpsters			7			2		1		10
	Onbep.			3	1						4
		57		471	90	35	119		14	4	790
IV. — Handel											
Aankoop, verkoop en verhuur van nijverheids- en landbouwproducten	Patroons Bedienden	40		181	17	12	47		7	1	305
	Werksters	5		36	14	2	4		1	1	63
	Helpsters	1		9	2	1	4				17
	Onbep.			2			1		2		5
Bankwezen, verzekeringswezen, handelstussenpersonen, hotelbedrijf	Patroons Bedienden	38	1	77	15	42	62	2	9	2	248
	Werksters	8		21	6	2	6				43
	Helpsters	4		45	11	11	6		1		78
	Onbep.	1			1	1	1				4
Totaal :	Patroons Bedienden	78	1	258	32	54	109	2	16	3	553
	Werksters	13		57	20	4	10		1	1	106
	Helpsters	5		54	13	12	10		1		95
	Onbep.	1		2	1	1	2		2		9
		99	1	373	66	71	131	2	20	4	767

Opgave n° 3 B. — 1945 (vervolg).

BEROEPEN	SOCIALE STAND	Misdaden en wanbedrijven van politieke aard of strijdig met de openbare orde	Misdaden en wanbedrijven tegen de openbare veiligheid	Diefstallen, oplichtingen, bedrog, bedriegerijen, vervalsingen	Misdaden en wanbedrijven tegen de orde der gezinnen	Misdaden en wanbedrijven tegen de openbare zedelijkheid	Doodslag of vrijwillige lichamelijke verwondingen	Door particulieren gepleegde aanslagen op de persoonlijke vrijheid en op de onschendbaarheid der woonst	Laster en beledigingen	Vernielingen, beschadigingen, schade	TOTAAL
1	2	3	4	5	6	7	8	9	10	11	12
Boekbedrijf	Patroons Bedienden										
	Werksters	1		7			1		1		10
	Helpsters										
	Onbep.										
Kunst- en precisiebedrijf	Patroons Bedienden			1							1
	Werksters			1	6		3				10
	Helpsters										
	Onbep.										
Vervoer van reizigers, van correspondentie en van goederen	Patroons Bedienden			1	1						2
	Werksters	1		10	4	1	2				18
	Helpsters										
	Onbep.										
Totaal :	Patroons Bedienden	8		42	26	7	15		2		100
	Werksters	21	2	192	110	25	59		2	1	412
	Helpsters	1		2	3						6
	Onbep.				1		4				5
		30	2	236	139	33	79		4	1	524

IV. — Handel.

Aankoop, verkoop en verhuring van nijverheids- en landbouwproducten	Patroons Bedienden	19	1	108	8	6	23		6	1	172
	Werksters	3		18	2	1					24
	Helpsters	1		11	1	1	1				15
	Onbep.			2							2
Bankwezen, verzekeringswezen, handelstussenpersonen, hotelbedrijf	Patroons Bedienden	40	1	98	25	53	38		4	2	261
	Werksters	3	1	32	17	11	4		1		69
	Helpsters	9		23	14	14	5		1		66
	Onbep.	1		6		1					7
Totaal :	Patroons Bedienden	59	2	206	33	59	61		10	3	433
	Werksters	6	1	50	19	12	4		1		93
	Helpsters	10		34	15	15	6		1		81
	Onbep.			8		1					9
		77	3	300	67	88	71		12	3	621

Opgave n° 3 B. — 1945 (vervolg).

BEROEPEN	Misdaden en wanbedrijven van politieke aard of strijdig met de openbare orde	Misdaden en wanbedrijven tegen de openbare veiligheid	Diefstallen, oplichtingen, bedrog, bedriegerijen, vervalsingen	Misdaden en wanbedrijven tegen de orde der gezinnen	Misdaden en wanbedrijven tegen de openbare zedelijkheid	Doodslag of vrijwillige lichamelijke verwondingen	Door particulieren gepleegde aanslagen op de persoonlijke vrijheid en op de onschendbaarheid der woonst	Laster en beledigingen	Vernielingen, beschadigingen, schade	TOTAAL
1-2	3	4	5	6	7	8	9	10	11	12

V. — Vrije beroepen.

Beroepen betreffende de uitoefening van de geneeskunde	2		9	6	1			1		19
Beroepen betreffende wetenschappen, kunsten en letteren			7	4	2			1		14
Erediensten			1							1
Wetenschappelijke, letterkundige of andere organismen, onafhankelijk van de Staat, provinciën of gemeenten										
Diverse vrije beroepen										
Totaal :	2		17	10	3			2		34

VI. — Ambten en betrekkingen, afhankelijk van de Staat en van de openbare besturen.

Bedrijven van de openbare besturen : water, wegen, gas, begrafenissen, tuinen, parken, enz.			1	2						3
Gemeentelijke instellingen voor onderstand										2
Gerechtelijke macht			1	1						2
Onderwijzend personeel			5	2		1				8
Leger										
Ambtenaren en beambten van de administratie	3		13	5	2					23
Totaal :	3		20	10	2	1				36

VII. — Huis-, erf- en personendienst.

Bewaking en beheer van eigendommen			9	3	1				1	14
Huis- en personendienst	12	1	189	59	65	30		4	1	361
Persoonverzorging	5		36	22	8	11		1	1	84
Totaal :	17	1	234	84	74	41		5	3	459

VIII. — Personen die een onvolkomen omschreven beroep uitoefenen.

	33	1	321	151	66	80		15	1	668
--	----	---	-----	-----	----	----	--	----	---	-----

IX. — Personen die niet van de uitoefening van een bepaald beroep leven.

	288	20	2,130	780	271	950	2	106	29	4,576
ALGEMEEN TOTAAL DER VEROORDEELDE MANNEN :	487	30	3,582	1,248	541	1,270	2	155	41	7,356

C. — Samenvatting, naar de hoofdgroepen van beroepen, van de opgaven n° 3 A en B. — 1°) JAAR 1944.

Opgave n° 3 (vervolg).

BEROEPEN	GESLACHT	Misdaden en wanbedrijven van politieke aard, of strijdig met de openbare orde	Misdaden en wanbedrijven tegen de openbare veiligheid	Diefstallen, oplichtingen, bedrog, bedriegerijen, vervalsingen	Misdaden en wanbedrijven tegen de orde der gezinnen	Misdaden en wanbedrijven tegen de openbare zedelijkheid	Doodslag of vrijwillige lichamelijke verwondingen	Door particulieren gepleegde aanslagen op de persoonlijke vrijheid en op de onschendbaarheid der woonst	Laster en beledigingen	Vernielingen, beschadigingen, schade	TOTAAL
1	2	3	4	5	6	7	8	9	10	11	12
I. Landbouw en bossen	Mannen	417	31	1,305	51	45	571	7	55	56	2,538
	Vrouwen	51	1	353	2	5	43	2	16	1	474
	Samen	468	32	1,658	53	50	614	9	71	57	3,012
II. Visserij	Mannen	14	1	21	6	2	16	—	—	1	60
	Vrouwen	—	—	—	—	—	—	—	—	—	—
	Samen	14	1	21	6	2	16	—	—	1	60
III. Nijverheid	Mannen	853	73	7,590	783	228	1,122	11	58	71	10,789
	Vrouwen	57	—	471	90	35	119	—	14	4	790
	Samen	910	73	8,061	873	263	1,241	11	72	75	11,579
IV. Handel	Mannen	388	19	1,393	239	75	305	2	25	33	2,479
	Vrouwen	99	1	373	66	71	131	2	20	4	787
	Samen	487	20	1,766	305	146	436	4	45	37	3,246
V. Vrije beroepen	Mannen	11	3	72	25	7	11	—	—	1	130
	Vrouwen	3	—	15	9	2	9	1	—	—	39
	Samen	14	3	87	34	9	20	1	—	1	169
VI. Openbare ambten	Mannen	110	5	309	50	21	71	—	9	2	577
	Vrouwen	—	—	12	6	2	5	—	2	—	27
	Samen	110	5	321	56	23	76	—	11	2	604
VII. Huis-, erf- en persoonendienst	Mannen	32	4	197	28	11	35	—	4	3	314
	Vrouwen	32	5	411	88	73	47	1	4	5	646
	Samen	64	9	608	96	84	82	1	8	8	960
VIII. Onbepaalde beroepen	Mannen	299	25	2,614	223	92	384	5	15	29	3,686
	Vrouwen	64	2	651	111	50	121	—	14	4	1,017
	Samen	363	27	3,265	332	144	505	5	29	33	4,703
IX. Zonder beroep	Mannen	81	8	690	29	35	112	2	10	7	974
	Vrouwen	582	24	4,671	614	144	1,287	3	191	45	7,561
	Samen	663	32	5,361	643	179	1,399	5	201	52	8,535
Totaal mannen :		2,205	169	14,191	1,434	516	2,626	27	176	203	21,547
Totaal vrouwen :		888	33	6,957	966	382	1,762	9	261	63	11,321
ALGEMEEN TOTAAL :		3,093	202	21,148	2,400	898	4,388	36	437	266	32,868

2°) JAAR 1945.

Opgave n° 3 C. (vervolg).

BEROEPEN	GESLACHT	Misdaden en wanbedrijven van politieke aard, of strijdig met de openbare orde	Misdaden en wanbedrijven tegen de openbare veiligheid	Diefstallen, oplichtingen, bedrog, bedriegerijen, vervalsingen	Misdaden en wanbedrijven tegen de orde der gezinnen	Misdaden en wanbedrijven tegen de openbare zedelijkheid	Doodslag of vrijwillige lichamelijke verwondingen	Door particulieren gepleegde aanslagen op de persoonlijke vrijheid en op de onschendbaarheid der woonst	Laster en beledigingen	Vernielingen, beschadigingen, schade	TOTAAL
1	2	3	4	5	6	7	8	9	10	11	12
I. Landbouw en bossen	Mannen	300	42	947	73	57	539	4	31	58	2,051
	Vrouwen	36	3	322	5	4	48	—	11	4	433
	Samen	336	45	1,269	78	61	587	4	42	62	2,484
II. Visserij	Mannen	7	—	33	7	6	9	—	2	2	66
	Vrouwen	1	—	2	2	—	—	—	—	—	5
	Samen	8	—	35	9	6	9	—	2	2	71
III. Nijverheid	Mannen	518	76	3,262	974	222	1,008	16	62	61	6,199
	Vrouwen	30	2	236	139	33	79	—	4	1	524
	Samen	548	78	3,498	1,113	255	1,087	16	66	62	6,723
IV. Handel	Mannen	232	19	898	238	47	270	2	23	21	1,750
	Vrouwen	77	3	300	67	88	71	—	12	3	621
	Samen	309	22	1,198	305	135	341	2	35	24	2,371
V. Vrije beroepen	Mannen	14	2	48	45	7	13	—	1	—	130
	Vrouwen	2	—	17	10	3	—	—	2	—	31
	Samen	16	2	65	55	10	13	—	3	—	164
VI. Openbare ambten	Mannen	72	7	161	70	19	48	2	8	7	394
	Vrouwen	3	—	20	10	2	1	—	—	—	36
	Samen	75	7	181	80	21	49	2	8	7	430
VII. Huis-, erf- en persoonendienst	Mannen	20	3	102	35	16	34	1	1	1	213
	Vrouwen	17	1	234	84	74	41	—	5	3	459
	Samen	37	4	336	119	90	75	1	6	4	672
VIII. Onbepaalde beroepen	Mannen	179	30	1,437	306	88	292	7	18	37	2,394
	Vrouwen	33	1	321	151	66	80	—	15	1	668
	Samen	212	31	1,758	457	154	372	7	33	38	3,062
IX. Zonder beroep	Mannen	51	9	298	44	41	118	—	8	6	573
	Vrouwen	288	20	2,130	780	271	950	2	108	29	4,576
	Samen	339	29	2,426	824	312	1,068	2	114	35	5,149
Totaal mannen :		1,393	188	7,184	1,792	503	2,331	32	154	193	13,770
Totaal vrouwen :		487	30	3,582	1,248	541	1,270	2	155	41	7,356
ALGEMEEN TOTAAL :		1,880	218	10,766	3,040	1,044	3,601	34	309	234	21,126

Retrospectieve overzichten.

1. -- Beroep der veroordeelden.

Slechts van 1941 af heeft de criminele statistiek het beroep van de veroordeelde vermeld.

De twee onderstaande tabellen vervolledigen de opgave n° 3 en in het bijzonder de samenvatting (3. C.).

Tabel A is gewijd aan de indeling der veroordeelden naar de hoofdgroepen der beroepen.

Tabel A. -- AANTAL VEROORDEELDEN NAAR DE HOOFDGROEPEN DER BEROEPEN.

HOOFDGROEPEN DER BEROEPEN	GESLACHT	JAREN				
		1941	1942	1943	1944	1945
1. Landbouw en bossen	Mannen	4.215	4.665	4.045	2.538	2.051
	Vrouwen	823	1.121	1.005	474	433
	Samen	5.038	5.786	5.050	3.012	2.484
2. Visserij	Mannen	42	40	23	60	66
	Vrouwen	—	—	—	—	5
	Samen	42	40	23	60	71
3. Nijverheid	Mannen	16.169	18.445	17.669	10.789	6.199
	Vrouwen	979	1.381	1.375	790	524
	Samen	17.148	19.826	19.044	11.579	6.723
4. Handel	Mannen	4.657	3.847	3.462	2.479	1.750
	Vrouwen	1.367	1.312	1.192	767	621
	Samen	6.024	5.159	4.654	3.246	2.371
5. Vrije beroepen	Mannen	169	174	151	130	130
	Vrouwen	23	37	49	39	34
	Samen	192	211	200	169	164
6. Openbare ambten	Mannen	429	665	708	577	394
	Vrouwen	20	29	26	27	36
	Samen	449	694	734	604	430
7. Huis-, erf- en persoonendienst	Mannen	406	346	365	314	213
	Vrouwen	662	813	831	648	459
	Samen	1.068	1.159	1.196	960	672
8. Onbepaalde beroepen	Mannen	5.985	7.404	7.588	3.886	2.394
	Vrouwen	1.494	1.774	1.818	1.017	668
	Samen	7.479	9.178	9.406	4.703	3.062
9. Zonder beroep	Mannen	1.588	1.685	1.675	974	573
	Vrouwen	10.809	12.594	13.519	7.561	4.576
	Samen	12.397	14.279	15.194	8.535	5.149
Totaal mannen		33.660	37.271	35.686	21.547	13.770
Totaal vrouwen		16.177	19.061	19.815	11.321	7.356
ALGEMEEN TOTAAL		49.837	56.332	55.501	32.868	21.126

Tabel B verstrekt de jaarlijkse percentages der veroordeelden welke tot elk van deze groepen behoren.

In de twee tabellen, werd de indeling naar het geslacht behouden, daar dit van belang kan zijn voor overzichten van die aard.

Het was niet mogelijk, de criminaliteitscijfers voor ieder van de beschouwde groepen van beroepen vast te stellen, daar de getalsterkte van deze groepen niet gekend is.

Tabel B. -- PERCENTAGES DER VEROORDEELDEN, NAAR DE HOOFDGROEPEN DER BEROEPEN.

HOOFDGROEPEN DER BEROEPEN	GESLACHT	JAREN				
		1941	1942	1943	1944	1945
1. Landbouw en bossen	Mannen	8.46	8.28	7.29	7.72	9.72
	Vrouwen	1.65	1.99	1.81	1.44	2.05
	Samen	10.11	10.27	9.10	9.16	11.77
2. Visserij	Mannen	0.08	0.07	0.04	0.18	0.31
	Vrouwen	—	—	—	—	0.02
	Samen	0.08	0.07	0.04	0.18	0.33
3. Nijverheid	Mannen	32.44	32.74	31.83	32.82	29.34
	Vrouwen	1.97	2.45	2.48	2.41	2.48
	Samen	34.41	35.19	34.31	35.23	31.82
4. Handel	Mannen	9.35	6.83	6.24	7.54	8.28
	Vrouwen	2.74	2.33	2.15	2.34	2.94
	Samen	12.09	9.16	8.39	9.88	11.22
5. Vrije beroepen	Mannen	0.34	0.31	0.27	0.39	0.62
	Vrouwen	0.04	0.06	0.09	0.12	0.16
	Samen	0.38	0.37	0.36	0.51	0.78
6. Openbare ambten	Mannen	0.86	1.18	1.28	1.76	1.86
	Vrouwen	0.04	0.05	0.04	0.08	0.17
	Samen	0.90	1.23	1.32	1.84	2.03
7. Huis-, erf- en persoonendienst	Mannen	0.81	0.62	0.66	0.96	1.01
	Vrouwen	1.33	1.44	1.49	1.96	2.18
	Samen	2.14	2.06	2.15	2.92	3.19
8. Onbepaalde beroepen	Mannen	12.01	13.14	13.67	11.22	11.33
	Vrouwen	3.00	3.55	3.28	3.09	2.16
	Samen	15.01	16.29	16.95	14.31	14.49
9. Zonder beroep	Mannen	3.19	2.99	3.02	2.97	2.71
	Vrouwen	21.69	22.36	24.36	23.00	21.66
	Samen	24.88	25.35	27.38	25.97	24.37
Totaal mannen		67.54	66.16	64.30	65.56	65.18
Totaal vrouwen		32.46	33.84	35.70	34.44	34.82
ALGEMEEN TOTAAL		100.00	100.00	100.00	100.00	100.00

2. Sociale stand der veroordeelden.

Wij geven hieronder een overzicht van de jaarlijkse indeling der veroordeelden volgens hun sociale stand, zoals deze blijkt uit de opgave n° 3.

Degene welke tot de groepen der beroepen I tot IV behoren boden in dat opzicht geen moeilijkheid, daar hun sociale stand aangeduid is in de opgave n° 3.

Het was nochtans moeilijker de veroordeel-

den welke tot de andere groepen der beroepen behoren volgens gelijke criteria te rangschikken.

Men heeft daarom voor de onderstaande tabellen C en D, een nomenclatuur gebruikt, die als volgt werd opgesteld:

1) De veroordeelde patroons, welke tot de groepen der beroepen I tot IV behoren vormen een eerste categorie.

2) Volgen dan de personen, die een vrij beroep uitoefenen en die in verscheidene opzichten

Tabel C. — AANTAL VEROORDEELDEN NAAR HUN SOCIALE STAND.

JAREN	GESLACHT	Patroons	Personen die een vrij beroep uitoefenen	Bedienden	Werklieden	Helpers	Zonder beroep (Renteniers huishoudsters personen ten laste of levend van de openbare of private weldadigheid)	Sociale-stand onbepaald	Totaal
1941	M.	7,048	169	2,266	16,260	332	1,588	5,997	33,660
	V.	1,782	23	358	1,683	28	10,809	1,494	16,177
	S.	8,830	192	2,624	17,943	360	12,397	7,491	49,837
1942	M.	7,111	174	1,965	18,159	525	1,686	7,652	37,271
	V.	2,160	37	314	2,061	81	12,594	1,614	19,061
	S.	9,271	211	2,279	20,220	606	14,279	9,466	56,332
1943	M.	6,240	151	1,791	17,773	352	1,676	7,704	35,686
	V.	1,915	49	237	2,211	59	13,519	1,825	19,815
	S.	8,155	200	2,028	19,984	411	15,194	9,529	55,501
1944	M.	4,301	130	1,476	10,388	515	974	3,763	21,547
	V.	1,088	39	205	1,351	50	7,561	1,027	11,321
	S.	5,389	169	1,681	11,739	565	8,535	4,790	32,868
1945	M.	3,477	130	1,062	5,710	401	573	2,417	13,770
	V.	917	34	228	880	41	4,576	680	7,356
	S.	4,394	164	1,290	6,590	442	5,149	3,097	21,126

Tabel D. — PERCENTAGES DER VEROORDEELDEN NAAR DE SOCIALE STAND INGEDEELD.

JAREN	GESLACHT	Patroons	Personen die een vrij beroep uitoefenen	Bedienden	Werklieden	Helpers	Zonder beroep (Renteniers huishoudsters personen ten laste of levend van de openbare of private weldadigheid)	Sociale-stand onbepaald	Totaal
1941	M.	14.14	0.34	4.55	32.62	0.67	3.19	12.03	67.54
	V.	3.58	0.04	0.72	3.38	0.05	21.69	3.—	32.46
	S.	17.72	0.38	5.27	36.—	0.72	24.88	15.03	100.—
1942	M.	12.62	0.31	3.49	32.24	0.93	2.99	13.58	64.16
	V.	3.83	0.07	0.56	3.66	0.14	22.36	3.22	33.84
	S.	16.45	0.38	4.05	35.90	1.07	25.35	16.80	100.—
1943	M.	11.24	0.27	3.23	32.03	0.63	3.02	13.88	64.30
	V.	3.45	0.09	0.42	3.98	0.11	24.36	3.29	35.70
	S.	14.69	0.36	3.65	36.01	0.74	27.36	17.17	100.—
1944	M.	13.09	0.39	4.49	31.61	1.57	2.96	11.45	65.56
	V.	3.32	0.12	0.62	4.11	0.15	23.—	3.12	34.44
	S.	16.41	0.51	5.11	35.72	1.72	25.96	14.57	100.—
1945	M.	16.46	0.61	5.03	27.03	1.90	2.71	11.44	65.18
	V.	4.34	0.17	1.08	4.16	0.19	21.66	3.22	34.82
	S.	20.80	0.78	6.11	31.19	2.09	24.37	14.66	100.—

sociaal helemaal verschillen van de patroons opgenomen in de voorgaande rubriek.

3) Als derde categorie worden gerekend de bedienden die tot de hoofdgroepen I tot IV behoren, alsmede de agenten van de openbare diensten (groep VI) en sommige veroordeelden uit de groep VII (nml. de beheerders en bewakers van eigendommen en de personen belast met de persoonsverzorging.)

4) Een vierde categorie groepeert de werklieden van de hoofdgroepen I tot IV en sommige veroordeelden van groep VII te weten degene die voor de huis- en personendienst zijn bestemd.

5) De helpers van de groepen I tot IV maken een afzonderlijke categorie uit.

6) De personen die tot groep IX behoren (de

gene die niet leven van de uitoefening van een beroep: renteniers, huishoudsters, personen ten laste of levend van de openbare of private weldadigheid) vormen een sociale groep die men niet kon splitsen, maar waarin het onderscheid naar het geslacht niettemin toelaat de vrouwen af te zonderen, bij wie de huishoudsters het talrijkst vertegenwoordigd zijn.

7) Een laatste categorie tenslotte bevat de veroordeelden van de hoofdgroepen I tot IV, wier sociale stand in de schoot van hun groep niet kan vastgesteld worden en deze van groep VIII waarvan het beroep hetzij onder geen enkele rubriek valt.

Tot deze categorie behoren ook de veroordeelden die niet voor hun beroep kunnen uitkomen: knutselaars, sluikhandelaars, gelukzoekers, souteneurs, enz...

Sectie IV. — Leeftijd der veroordeelden

De leeftijd der veroordeelden wordt voorgesteld onder twee verschillende vormen.

De opgave n^o 4 geeft slechts een beperkte schaal van de leeftijden; deze worden ingedeeld in tijdperken van tien jaar met als eerste groep, de veroordeelden van minder dan 21 jaar en als laatste groep deze van 60 jaar en ouder.

Er wordt rekening gehouden met de aard van de misdrijven en met het geslacht. Daar de leeftijd van de twee geslachten samen wordt opgegeven, laat deze opgave een vlug maar oppervlakkig onderzoek toe van het vraagstuk.

De opgave n^o 5 is bestemd voor een grondiger

onderzoek van de stof. Zij is gedeeld in drie delen, A, B en C, een voor elk der twee geslachten en een voor de twee geslachten samen, en maakt het onderscheid tussen eerstgestraften en recidivisten terwijl zij tevens rekening houdt met de aard van het misdrijf.

De leeftijden worden in beginsel ingedeeld in tijdperken van vijf jaar en gaan van de veroordeelden van 16 jaar tot deze van meer dan 70 jaar.

Elk der opgaven n^o 4 en 5 voorziet een aanvullende categorie voor onbekende leeftijd, zodat de eerste zeven en de tweede dertien categorieën bevat.

Opgave n° 4. — LEEFTIJD DER VEROOORDEELDEN, IN ZEVEN CATEGORIEËN, PER GESLACHT EN NAAR DE AARD DER MISDRIJVEN (voorgaand n° 33). — 1°) JAAR 1944.

Table with columns: AARD DER MISDRIJVEN, Numerus der zondelictuur, VEROORDEELDEN, OP HET OGENBLIK VAN HET MISDRIF, and TOTAAL. Rows list various offenses like 'Inbreuken tegen de veiligheid van de Staat' and 'Doodslag'.

M = Mannen, V = Vrouwen, S = Samen.

Opgave n° 4 (vervolg). — LEEFTIJD DER VEROOORDEELDEN, IN ZEVEN CATEGORIEËN, PER GESLACHT EN NAAR DE AARD DER MISDRIJVEN (voorgaand n° 33). — 2°) JAAR 1945.

Table with columns: AARD DER MISDRIJVEN, Numerus der nomenclatuur, VEROORDEELDEN, OP HET OGENBLIK VAN HET MISDRIF, and TOTAAL. Rows list various offenses like 'Inbreuken tegen de veiligheid van de Staat' and 'Doodslag'.

M = Mannen, V = Vrouwen, S = Samen.

Opgave n° 5. - LEEFTIJD DER VEROORDEELDEN IN DERTIEN CATEGORIËN, (Voorgaand n° 34). A. - MANNEN

INGEDEELD IN EERSTGESTRAFTE EN RECIDIVISTEN, EN VOLGENS DE AARD VAN HET MISDRIJF 1°) JAAR 1944.

Table with columns for AARD DER MISDRIJVEN, LEEFTIJD DER (Van 16 tot min dan 18 jaar, Van 18 tot min dan 21 jaar, etc.), and columns for Eerst gestrafte, Recidivisten, etc. Includes a Totalen row at the bottom.

Table with columns for VEROORDEELDEN OP HET OGENBLIK DAT ZIJ HET MISDRIJF PLEEGDEN (Van 35 tot min dan 40 jaar, Van 40 tot min dan 45 jaar, etc.), and columns for Eerst gestrafte, Recidivisten, and TOTAAL. Includes a Totalen row at the bottom.

Retrospectieve overzichten.

Leeftijd der veroordeelden. — Bij de keuze der leeftijdsgroepen, die voor dit overzicht werden in beschouwing genomen, is men in beginsel niet buiten de categorieën gegaan, welke dienen tot het opmaken van de opgave n° 4; de uiterste groepen werden echter onderverdeeld, zodat veroordeelden van minder dan 18 jaar en deze van 70 jaar en ouder afgezonderd werden.

Hiermee wordt een dubbel doel nagestreefd, enerzijds rechtvaardigt het belang van de statistische gegevens betreffende de criminaliteit gewijd aan de personen van minder dan 18 jaar; anderzijds werden, in de zin van de « Richtlijnen voor het aanleggen van de criminele statistiek, waarvan sprake in het voorwoord, de leeftijden van decade tot decade beschouwd en scheen het logisch deze indeling te behouden voor de ouderlingen van 60 jaar en ouder.

In de onderstaande tabellen A en B werd dus een speciale categorie gemaakt van de veroordeelden van 70 jaar en meer; ook de veroordeelden waarvan de ouderdom niet gekend is, worden afzonderlijk opgesomd: wegens de geringheid van hun getalsterkte worden deze twee groepen als minderheden beschouwd. Ook lenen ze zich niet tot het berekenen van de criminaliteitscijfers en van hun indexcijfers (tabellen C en D), daar de wet van de grote getallen hier niet kan toegepast worden.

In alle tabellen werd het onderscheid naar geslacht behouden, daar de invloeden, welke de criminaliteit bepalen, waarschijnlijk verschillend zijn in de twee gevallen.

De tabellen A en B hebben betrekking, de eerste op de absolute getallen; de tweede op de jaarlijkse percentages der veroordeelden van iedere leeftijdsgroep, ingedeeld naar het geslacht.

Tabel C heeft betrekking op de verschillende criminaliteitscijfers welke jaarlijks worden vastgesteld in de groepen van 16 tot minder dan 70 jaar. Het aantal veroordeelden per 100,000 individuen, welke tot iedere beschouwde leeftijdsgroep behoren, wordt er in vermeld.

Ter vergelijking werden boven aan tabel C de overeenkomstige cijfers van 1900, 1910 en 1920 (1) weergegeven.

Alle aanduidingen betreffende de bevolking, die de leeftijd van de criminele meerderjarigheid heeft bereikt, vindt men in § 3 van de algemene inleiding.

Tabel D is gewijd aan het opmaken van een index van het criminaliteitscijfer voor elke leeftijdsgroep van 16 tot minder dan 70 jaar: op basis gelijk aan 100 van het gemiddelde der van 1930 tot 1939 opgenomen cijfers, stelt hij de indices vast door deze laatste bereikt sinds 1940.

Er dient opgemerkt dat, indien de criminaliteitscijfers en de indices per leeftijdsgroep van de tabellen C en D niet opgemaakt zijn voor de personen van 70 jaar en meer en voor deze van wie de ouderdom niet gekend is, de gegevens van de laatste kolom van deze tabellen opgenomen zijn op de basis van het geheel van de bevolking van 16 jaar en meer en rekening houden met al de veroordeelden, deze van 70 jaar en ouder en degene waarvan de ouderdom onbekend is inbegrepen.

(1) Voor 1900 en 1910 werden, in de berekeningen, de veroordeelden van minder dan 16 jaar, die te dien tijde in de criminele statistiek waren opgenomen en het bleven tot de wet van 15 Mei 1912 op de kinderbescherming uitgevaardigd werd, niet megeteld. De gegevens zijn dan ook volledig vergelijkbaar.

A. — AANTAL VEROORDEELDEN PER LEEFTIJDGROEP.

JAREN	GESLACHT	Van 16 tot minder dan 18 jaar	Van 18 tot minder dan 21 jaar	Van 21 tot minder dan 30 jaar	Van 30 tot minder dan 40 jaar	Van 40 tot minder dan 50 jaar	Van 50 tot minder dan 60 jaar	Van 60 tot minder dan 70 jaar	70 jaar oud en meer	Leeftijd onbekend	Totaal
1930	Mannen	851	2,641	11,326	8,449	4,837	2,344	732	126	7	31,313
	Vrouwen	246	529	2,576	2,585	1,582	799	267	55	2	8,641
	Samen :	1,097	3,170	13,902	11,034	6,419	3,143	999	181	9	39,954
1931	Mannen	776	2,505	10,813	8,255	4,458	2,268	730	130	6	29,941
	Vrouwen	220	568	2,509	2,456	1,518	757	255	37	1	8,321
	Samen :	996	3,073	13,322	10,711	5,976	3,025	985	167	7	38,262
1932	Mannen	679	2,238	10,281	8,757	4,834	2,242	685	160	5	29,881
	Vrouwen	187	509	2,414	2,586	1,517	760	260	36	—	8,269
	Samen :	866	2,747	12,695	11,343	6,351	3,002	945	296	5	38,150
1933	Mannen	534	2,145	9,934	8,848	4,169	2,449	785	145	7	29,808
	Vrouwen	158	469	2,300	2,616	1,570	804	212	58	2	8,189
	Samen :	692	2,614	12,234	11,464	6,531	3,253	997	203	9	37,997
1934	Mannen	574	2,026	10,037	9,508	5,188	2,714	892	141	7	31,087
	Vrouwen	176	480	2,335	2,781	1,676	781	283	54	—	8,566
	Samen :	750	2,506	12,372	12,289	6,864	3,495	1,175	195	7	39,653
1935	Mannen	537	1,722	9,711	9,511	5,039	2,681	867	149	1	30,218
	Vrouwen	161	408	2,310	2,685	1,672	761	255	48	—	8,300
	Samen :	698	2,130	12,021	12,196	6,711	3,442	1,122	197	1	38,518
1936	Mannen	545	1,455	9,227	9,018	5,183	2,525	887	163	2	29,005
	Vrouwen	167	373	2,156	2,583	1,637	727	254	64	—	7,961
	Samen :	712	1,828	11,383	11,601	6,820	3,252	1,141	227	2	36,966
1937	Mannen	685	1,070	8,051	8,672	5,029	2,486	951	147	1	27,092
	Vrouwen	195	298	1,986	2,490	1,579	741	244	47	—	7,580
	Samen :	880	1,368	10,037	11,162	6,608	3,227	1,195	194	1	34,672
1938	Mannen	774	1,069	7,749	8,478	4,884	2,432	935	156	4	26,281
	Vrouwen	219	316	1,952	2,498	1,610	798	258	48	—	7,697
	Samen :	993	1,385	9,701	10,974	6,294	3,230	1,193	204	4	33,978
1939	Mannen	660	1,114	6,190	8,185	4,851	2,471	706	343	9	24,529
	Vrouwen	198	341	1,776	2,405	1,561	751	230	107	2	7,371
	Samen :	858	1,455	7,966	10,590	6,412	3,222	936	450	11	31,900
1940	Mannen	771	1,239	4,578	7,592	5,665	3,043	958	585	8	24,439
	Vrouwen	239	533	1,878	2,704	1,975	1,017	304	164	3	8,817
	Samen :	1,010	1,772	6,456	10,296	7,640	4,060	1,262	749	11	33,256
1941	Mannen	1,397	2,476	6,645	9,600	6,892	4,131	1,389	1,121	9	33,660
	Vrouwen	557	1,136	3,247	4,773	3,818	1,883	544	419	—	16,177
	Samen :	1,954	3,612	9,892	14,373	10,510	6,014	1,933	1,540	9	49,837
1942	Mannen	1,689	3,244	8,391	10,266	7,335	3,880	1,220	1,246	—	37,271
	Vrouwen	667	1,401	4,005	5,422	4,419	2,157	550	436	4	19,061
	Samen :	2,356	4,645	12,396	15,688	11,754	6,037	1,770	1,682	4	56,332
1943	Mannen	1,739	2,925	8,307	10,130	7,078	3,503	986	1,018	—	35,686
	Vrouwen	663	1,349	4,348	6,830	4,425	2,189	540	471	—	19,815
	Samen :	2,402	4,274	12,655	15,960	11,503	5,692	1,526	1,489	—	55,501
1944	Mannen	907	1,828	4,882	6,458	4,303	2,086	539	544	—	21,547
	Vrouwen	353	839	2,417	3,387	2,542	1,216	318	247	2	11,321
	Samen :	1,260	2,667	7,299	9,845	6,845	3,302	857	791	2	32,868
1945	Mannen	503	1,065	3,000	4,077	2,959	1,402	384	376	4	13,770
	Vrouwen	218	573	1,758	2,055	1,590	773	189	200	—	7,356
	Samen :	721	1,638	4,758	6,132	4,549	2,175	573	576	4	21,126

B. - PERCENTAGES DER VEROORDEELDEN PER LEEFTIJDGROEP.

JAREN	GESLACHT	Van 16 tot minder dan 18 jaar	Van 18 tot minder dan 21 jaar	Van 21 tot minder dan 30 jaar	Van 30 tot minder dan 40 jaar	Van 40 tot minder dan 50 jaar	Van 50 tot minder dan 60 jaar	Van 60 tot minder dan 70 jaar	70 jaar oud en meer	Leeftijd onbe- kend	Totaal
1930	Mannen	2.13	6.61	28.34	21.15	12.11	5.87	1.83	0.31	0.02	78.37
	Vrouwen	0.62	1.32	6.46	6.47	3.96	—	0.67	0.14	—	21.63
	Samen :	2.75	7.93	34.79	27.62	16.07	7.87	2.50	0.45	0.02	100.—
1931	Mannen	2.03	6.55	28.26	21.57	11.65	5.93	1.91	0.34	0.01	78.25
	Vrouwen	0.57	1.48	6.56	6.42	3.97	1.98	0.67	0.09	—	21.75
	Samen :	2.60	8.03	34.82	27.99	15.62	7.91	2.58	0.44	0.01	100.—
1932	Mannen	1.78	5.87	26.95	22.95	12.67	5.88	1.79	0.42	0.01	78.32
	Vrouwen	0.49	1.33	6.33	6.78	3.98	1.99	0.69	0.09	—	21.68
	Samen :	2.27	7.20	33.28	29.73	16.65	7.87	2.48	0.51	0.01	100.—
1933	Mannen	1.40	5.65	26.15	23.29	13.06	6.44	2.06	0.38	0.02	78.45
	Vrouwen	0.42	1.23	6.05	6.88	4.13	2.12	0.56	0.15	0.01	21.55
	Samen :	1.82	6.88	32.20	30.17	17.19	8.56	2.62	0.53	0.03	100.—
1934	Mannen	1.45	5.11	25.31	23.98	13.08	6.85	2.25	0.35	0.02	78.40
	Vrouwen	0.44	1.21	5.89	7.01	4.23	1.97	0.71	0.14	—	21.60
	Samen :	1.89	6.32	31.20	30.99	17.31	8.82	2.96	0.49	0.02	100.—
1935	Mannen	1.39	4.47	25.21	24.69	13.08	6.96	2.25	0.40	—	78.45
	Vrouwen	0.42	1.06	6.—	6.97	4.34	1.98	0.66	0.12	—	21.55
	Samen :	1.81	5.53	31.21	31.66	17.42	8.94	2.91	0.52	—	100.—
1936	Mannen	1.47	3.94	24.96	24.39	14.02	6.83	2.40	0.44	0.01	78.46
	Vrouwen	0.45	1.01	5.83	6.99	4.43	1.97	0.69	0.17	—	21.54
	Samen :	1.92	4.95	30.79	31.38	18.45	8.80	3.09	0.61	0.01	100.—
1937	Mannen	1.98	3.09	23.22	25.01	14.50	7.17	2.74	0.43	—	78.14
	Vrouwen	0.56	0.86	5.73	7.18	4.55	2.14	0.71	0.13	—	21.86
	Samen :	2.54	3.95	28.95	32.19	19.05	9.31	3.45	0.56	—	100.—
1938	Mannen	2.28	3.15	22.81	24.95	13.78	7.16	2.75	0.46	0.01	77.35
	Vrouwen	0.64	0.93	5.74	7.35	4.74	2.35	0.76	0.14	—	22.65
	Samen :	2.92	4.08	28.55	32.30	18.52	9.51	3.51	0.60	0.01	100.—
1939	Mannen	2.07	3.49	19.40	25.66	15.21	7.75	2.21	1.07	0.03	76.89
	Vrouwen	0.62	1.07	5.57	7.54	4.89	2.35	0.72	0.34	0.01	23.11
	Samen :	2.69	4.56	24.97	33.20	20.10	10.10	2.93	1.41	0.04	100.—
1940	Mannen	2.32	3.73	13.77	22.83	17.03	9.15	2.88	1.76	0.02	73.49
	Vrouwen	0.72	1.60	5.65	8.13	5.94	3.06	0.91	0.49	0.01	26.51
	Samen :	3.04	5.33	19.42	30.96	22.97	12.21	3.79	2.25	0.03	100.—
1941	Mannen	2.80	4.97	13.33	19.26	13.83	8.29	2.79	2.25	0.02	67.54
	Vrouwen	1.12	2.28	6.51	9.58	7.26	3.78	1.09	0.84	—	32.46
	Samen :	3.92	7.25	19.84	28.84	21.09	12.07	3.88	3.09	0.02	100.—
1942	Mannen	3.—	5.76	14.89	18.22	13.02	6.89	2.17	2.21	—	66.16
	Vrouwen	1.18	2.49	7.11	9.63	7.84	3.83	0.98	0.77	0.01	33.84
	Samen :	4.18	8.25	22.—	27.85	20.86	10.72	3.15	2.96	0.01	100.—
1943	Mannen	3.13	5.27	14.97	18.26	12.75	6.31	1.78	1.83	—	64.30
	Vrouwen	1.20	2.43	7.83	10.50	7.98	3.94	0.97	0.85	—	35.70
	Samen :	4.33	7.70	22.80	28.76	20.73	10.25	2.75	2.68	—	100.—
1944	Mannen	2.76	5.56	14.86	19.65	13.09	6.35	1.64	1.65	—	65.56
	Vrouwen	1.07	2.55	7.35	10.30	7.74	3.70	0.97	0.75	0.01	34.44
	Samen :	3.83	8.11	22.21	29.95	20.83	10.05	2.61	2.40	0.01	100.—
1945	Mannen	2.38	5.04	14.20	19.30	14.—	6.64	1.82	1.78	0.02	65.18
	Vrouwen	1.03	2.71	8.32	9.73	7.53	3.66	0.89	0.95	—	34.82
	Samen :	3.41	7.75	22.52	29.03	21.53	10.30	2.71	2.73	0.02	100.—

C. - CRIMINALITEITSCIJFERS, PER 100,000 PERSONEN VAN IEDERE LEEFTIJDGROEP.

JAREN	GESLACHT	Van 16 tot minder dan 18 jaar	Van 18 tot minder dan 21 jaar	Van 21 tot minder dan 30 jaar	Van 30 tot minder dan 40 jaar	Van 40 tot minder dan 50 jaar	Van 50 tot minder dan 60 jaar	Van 60 tot minder dan 70 jaar	Totaal (1)
1900	Mannen	1,618	3,176	3,134	2,064	1,306	754	381	1,873
	Vrouwen	528	659	715	739	601	360	159	553
	Samen :	1,075	1,923	1,931	1,403	951	552	265	1,205
1910	Mannen	1,254	2,593	2,733	1,913	1,243	734	321	1,643
	Vrouwen	420	535	722	656	521	296	142	489
	Samen :	838	1,566	1,732	1,285	881	509	226	1,062
1920	Mannen	1,153	1,576	1,438	1,267	932	523	247	1,022
	Vrouwen	467	593	628	594	481	292	157	462
	Samen :	808	1,086	1,026	926	705	405	199	735
1930	Mannen	631	1,286	1,732	1,358	933	535	254	1,039
	Vrouwen	184	261	407	406	296	176	85	278
	Samen :	408	777	1,081	876	610	352	166	653
1931	Mannen	632	1,229	1,666	1,288	855	507	249	986
	Vrouwen	181	281	399	378	281	163	80	266
	Samen :	408	757	1,403	830	563	332	161	621
1932	Mannen	667	1,098	1,605	1,331	926	495	227	983
	Vrouwen	186	252	388	390	279	162	79	261
	Samen :	429	677	1,005	859	596	325	150	618
1933	Mannen	628	1,128	1,564	1,319	946	537	255	982
	Vrouwen	188	248	371	391	285	170	63	261
	Samen :	410	690	975	855	608	350	155	616
1934	Mannen	733	1,211	1,600	1,395	983	593	283	1,027
	Vrouwen	225	290	380	411	301	163	83	273
	Samen :	479	755	996	905	633	373	178	644
1935	Mannen	569	1,231	1,568	1,378	945	583	269	995
	Vrouwen	174	294	379	394	297	158	73	264
	Samen :	373	765	979	889	612	366	167	623
1936	Mannen	427	1,181	1,533	1,296	953	549	269	947
	Vrouwen	133	305	363	378	285	150	71	251
	Samen :	282	744	952	841	610	345	166	592
1937	Mannen	479	805	1,403	1,237	907	539	283	877
	Vrouwen	138	226	350	363	270	152	67	237
	Samen :	309	517	879	805	580	340	170	551
1938	Mannen	556	645	1,433	1,204	829	526	274	845
	Vrouwen	159	193	364	362	271	163	69	239
	Samen :	358	421	901	788	543	339	167	536
1939	Mannen	477	565	1,216	1,164	842	533	205	785
	Vrouwen	145	176	351	351	259	152	61	227
	Samen :	312	372	784	762	544	337	129	501
1940	Mannen	563	597	944	1,099	972	663	280	789
	Vrouwen	177	259	386	400	325	207	80	273
	Samen :	372	429	665	753	642	427	175	526
1941	Mannen	1,036	1,208	1,360	1,413	1,156	902	402	1,086
	Vrouwen	418	561	662	714	586	381	141	450
	Samen :	729	886	1,010	1,067	867	632	264	786
1942	Mannen	1,285	1,603	1,715	1,530	1,204	850	351	1,202
	Vrouwen	508	699	815	817	704	435	141	586
	Samen :	897	1,154	1,264	1,176	950	634	240	886

(1) Zie einde § blz. 108.

C (vervolg). — CRIMINALITEITSCIJFERS, PER 100,000 PERSONEN VAN ELKE LEEFTIJDGROEP.

JAREN	GESLACHT	Van 16 tot minder dan 18 jaar	Van 18 tot minder dan 21 jaar	Van 21 tot minder dan 30 jaar	Van 30 tot minder dan 40 jaar	Van 40 tot minder dan 50 jaar	Van 50 tot minder dan 60 jaar	Van 60 tot minder dan 70 jaar	Totaal (1)
1943	Mannen	1,363	1,448	1,696	1,525	1,140	764	282	1,146
	Vrouwen	519	675	885	884	698	435	137	605
	Samen :	940	1,064	1,290	1,206	917	592	205	869
1944	Mannen	718	928	992	987	683	452	153	691
	Vrouwen	279	426	490	519	397	239	80	344
	Samen :	498	677	741	753	539	341	114	513
1945	Mannen	396	548	590	636	459	299	108	437
	Vrouwen	171	294	344	319	243	148	47	220
	Samen :	283	420	467	477	351	220	75	325

D. — INDEXCIJFERS VAN DE CRIMINALITEIT PER 100,000 PERSONEN VAN IEDERE LEEFTIJDGROEP.

JAREN	GESLACHT	Van 16 tot minder dan 18 jaar	Van 18 tot minder dan 21 jaar	Van 21 tot minder dan 30 jaar	Van 30 tot minder dan 40 jaar	Van 40 tot minder dan 50 jaar	Van 50 tot minder dan 60 jaar	Van 60 tot minder dan 70 jaar	Totaal (1)	
Gemiddeld cimi- naliteitscijfer van 1930 tot 1939	Mannen	580	1,038	1,532	1,297	912	540	257	947	
	Vrouwen	171	253	375	382	282	161	73	256	
	Samen :	377	647	959	841	590	546	161	595	
100										
Indices in	1940	Mannen	97	57	62	85	107	123	109	83
		Vrouwen	103	102	103	105	115	129	110	107
		Samen :	99	66	69	89	109	123	109	88
	1941	Mannen	179	116	89	109	127	167	156	115
		Vrouwen	244	222	176	187	208	237	193	176
		Samen :	193	137	105	127	147	183	164	132
	1942	Mannen	221	154	112	118	132	157	137	127
		Vrouwen	297	276	217	214	250	270	193	229
		Samen :	238	178	132	140	161	183	149	149
	1943	Mannen	235	139	111	118	125	141	110	121
		Vrouwen	303	267	236	231	247	270	188	236
		Samen :	249	164	134	143	155	171	127	146
	1944	Mannen	124	89	65	76	75	84	69	73
		Vrouwen	163	168	131	136	141	148	110	134
		Samen :	132	105	77	89	91	98	71	86
	1945	Mannen	68	53	30	49	50	55	42	46
		Vrouwen	100	116	92	83	86	92	64	86
		Samen :	75	65	49	57	59	64	47	55

Gedurende de oorlogsjaren steeg het criminaliteitscijfer over het algemeen in alle leeftijdsgroepen alhoewel de intensiteit van deze stijging zeer veranderlijk was.

Vergeleken met de vóóroorlogse toestand zijn de cijfers betreffende de jongeren het sterkst

(1) Zie eindparagraaf blz. 102.

toegenomen: op 100,000 personen van 16 tot minder dan 18 jaar was het aantal veroordeelden in 1943, 149 % hoger dan het gemiddelde geregistreerd van 1930 tot 1939.

De cijfers welke behoren tot de groepen van 16 tot minder dan 40 jaar bleven nochtans beneden degene die in 1900 werden bereikt; boven

de 40 jaar evenaren of overtreffen wij de cijfers opgenomen in het begin van de eeuw.

De opmerkingen welke vroeger werden gemaakt, meer bepaald betreffende de criminaliteit bij de vrouwen, worden bevestigd in het licht van de tabellen van de sectie IV: de criminaliteitscijfers zijn zeer hoog voor de vrouwen van alle groepen en voornamelijk voor de jon-

gere van 16 tot 18 jaar, van wie het criminaliteitscijfer van vóór de oorlog in 1943 de coëfficiënt 3.03 bereikte.

Bij de mannen kent de groep van 16 tot 18 jaar eveneens in 1943 de sterkste stijging van het criminaliteitscijfer: hier geeft de tabel indices nochtans de coëfficiënt 2.35, toe te passen op de gemiddelde cijfers van vóór 1940.

Sectie V. — Localisatie der veroordeelden

volgens het gerechtelijk arrondissement waar zij het misdrijf pleegden (1)

De opgave n° 6, opgemaakt naar de gebruikelijke vorm van de vroegere tabel n° 35, deelt de veroordeelden in naar het gerechtelijk arrondissement waar het misdrijf gepleegd werd, rekening houdend met de aard van dit laatste, evenals met het geslacht en het gerechtelijk verleden der veroordeelden.

In hun geheel leveren deze inlichtingen de volledige gegevens op voor een localisatie, per arrondissement, van het laatste misdrijf waaraan zich de veroordeelden in de loop van het jaar schuldig gemaakt hebben.

Wanneer men de totalen van elk arrondissement met de bevolking van deze laatste vergelijkt, dan kan voor elk van de beschouw-

(1) Men vindt de bestanddelen van een localisatie der bedreven feiten in de statistiek der misdrijven (cfr. hoofdstuk II).

de arrondissementen het criminaliteitscijfer per 100,000 inwoners opgemaakt worden.

Voor ieder arrondissement zijn deze cijfers onder aan de tabellen aangeduid.

Voor het berekenen van deze cijfers was het niet mogelijk de inwoners van min dan 16 jaar niet mee te tellen, teneinde slechts rekening te houden met de bevolking welke de criminele meerderjarigheid heeft bereikt.

Men kan deze cijfers bijgevolg niet vergelijken met degene welke in andere secties werden vastgesteld betreffende de bevolking van 16 jaar en ouder.

In § 3 van de Algemene Inleiding vindt men de opsomming van de gerechtelijke arrondissementen met aanduiding van hun uitgesprektheid, hun bevolking op 31 December van het teljaar en de dichtheid van deze bevolking per Km².

Opgave n° 6. - INDELING DER VEROORDEELDEN, 1° JAAR

Table with columns for AARD DER MISDRIJVEN, BRUSSEL, LEUVEN, and NIJ. Rows list various crimes like 'Inbreuken teg. de veilig. van de Staat' and 'Doodslag'. Includes a 'Totalen' row and a 'Criminaliteitscijfer per 100,000 inwoners' row at the bottom.

PER ARRONDISSEMENT WAAR ZIJ HET MISDRIJF PLEEGDEN (vroeger n° 35). 1944.

Table with columns for VEL, ANTWERPEN, MECHELEN, TURNHOUT, and BERGEN. Rows list various crimes like 'Inbreuken teg. de veilig. van de Staat' and 'Doodslag'. Includes a 'Totalen' row and a 'Criminaliteitscijfer per 100,000 inwoners' row at the bottom.

De onderstaande tabel geeft het aantal veroordeelden welke hun misdrijf pleegden in een bepaald gerechtelijk kanton (detail van de opgave n° 6), het aantal veroordeelden welke er werden geboren evenals het aantal van degene die er hun woonplaats hebben.

Wanneer men deze cijfers tegenover diegene van de bevolking stelt, is het mogelijk suggestie-

ve vergelijkingen te maken tussen de diverse streken van het land.

Daar deze vergelijkingen in de onderhavige studie niet werden gemaakt, heeft men, om het onderzoek te vergemakkelijken, de demografische gegevens in de tabel zelf weergegeven in plaats van ze samen met de andere demografische gegevens in de inleiding te publiceren.

INDELING DER VEROORDEELDEN VOLGENS HET KANTON WAAR ZIJ GEBOREN WERDEN, WAAR ZIJ HUN WOONPLAATS HEBBEN EN WAAR ZIJ DE FEITEN GEPLEEGD HEBBEN. — BEVOLKINGSCIJFER OP 31 DECEMBER VAN HET TELJAAR.

KANTONS	1944			1945				
	Bevolking op 31 December 1944	welke er geboren werden	welke er hun woonplaats hebben	welke er hun misdrijf pleegden	Bevolking op 31 December 1945	welke er geboren werden	welke er hun woonplaats hebben	welke er hun misdrijf pleegden
<i>Brussel</i>	182,177	599	832	970	184,576	626	915	1,221
<i>Anderlecht</i>	111,422	193	320	198	112,457	213	413	302
<i>Assche</i>	54,096	156	104	50	54,055	177	153	74
<i>Halle</i>	55,244	139	108	84	55,307	147	133	106
<i>Elsene</i>	141,930	175	364	248	145,370	232	409	318
<i>Sint-Jans-Molenbeek</i>	112,742	257	373	200	113,724	293	453	323
<i>Sint-Gilles</i>	59,065	87	216	150	59,668	91	248	198
<i>Sint-Joost-ten-Noode</i>	129,081	167	284	201	130,985	227	376	270
<i>Schaerbeek</i>	152,145	207	444	250	155,224	222	526	354
<i>Sint-Kwintens-Lennik</i>	38,818	115	64	35	38,517	125	89	63
<i>Ukkel</i>	124,770	155	251	203	126,557	198	285	245
<i>Vilvoorde</i>	56,838	119	110	80	57,171	167	179	136
<i>Wolvertem</i>	48,603	94	67	47	48,827	98	85	80
Kanton onbekend in het arrondissement	—	9	14	819	—	—	4	720
<i>Leuven</i>	122,538	326	289	295	122,852	317	316	317
<i>Aarschoot</i>	35,362	106	80	75	35,296	109	86	87
<i>Diest</i>	39,669	197	141	110	39,533	116	68	73
<i>Glabbeek</i>	19,022	87	43	44	18,760	60	36	31
<i>Haacht</i>	33,223	103	62	59	33,300	84	60	70
<i>Tienen</i>	46,694	172	143	141	46,510	178	160	162
<i>Zoutleeuw</i>	17,468	107	64	61	17,356	84	59	59
Kanton onbekend in het arrondissement	—	—	—	4	—	—	—	—
<i>Nijvel</i>	64,220	268	310	312	64,477	172	171	171
<i>Genepiën</i>	17,730	118	103	112	17,605	77	69	72
<i>Geldenaken</i>	27,295	95	64	74	26,816	61	54	48
<i>Perwijs</i>	17,761	62	41	43	17,510	62	54	44
<i>Waver</i>	51,055	307	320	292	51,182	158	189	183
Kanton onbekend in het arrondissement	—	—	—	22	—	—	—	3
<i>Antwerpen</i>	298,564	803	1,122	1,308	301,097	301	313	306
<i>Berchem</i>	85,284	85	121	97	87,604	37	42	33
<i>Boom</i>	53,483	98	71	57	53,426	61	31	25

KANTONS	1944			1945				
	Bevolking op 31 December 1944	welke er geboren werden	welke er hun woonplaats hebben	welke er hun misdrijf pleegden	Bevolking op 31 December 1945	welke er geboren werden	welke er hun woonplaats hebben	welke er hun misdrijf pleegden
<i>Borgerhout</i>	133,640	211	306	196	134,184	69	69	42
<i>Brecht</i>	42,100	131	98	97	41,815	30	33	33
<i>Ekeren</i>	69,219	156	201	166	69,699	53	43	38
<i>Kontich</i>	42,331	74	91	77	42,629	28	28	22
<i>Zandhoven</i>	37,024	92	80	61	37,165	33	13	14
Kanton onbekend in het arrondissement	—	6	12	23	—	—	—	4
<i>Mechelen</i>	90,066	226	196	221	90,506	145	159	175
<i>Duffel</i>	38,609	122	122	115	38,862	79	84	77
<i>Heist-op-den-Berg</i>	43,650	164	118	110	43,700	121	111	106
<i>Lier</i>	41,065	149	111	111	40,976	87	94	99
<i>Puurs</i>	32,319	102	87	86	32,246	59	51	69
Kanton onbekend in het arrondissement	—	—	—	1	—	—	—	—
<i>Turnhout</i>	49,762	176	131	99	50,296	90	86	80
<i>Arendonk</i>	24,387	73	70	82	24,401	65	61	70
<i>Herentals</i>	48,492	165	140	144	48,775	124	115	130
<i>Hoogstraten</i>	22,611	71	72	74	22,333	40	30	36
<i>Mol</i>	60,277	303	278	278	60,268	191	186	174
<i>Westerloo</i>	35,865	160	111	91	35,778	141	108	98
Kanton onbekend in het arrondissement	—	—	—	—	—	—	—	—
<i>Bergen</i>	76,498	555	631	615	76,241	282	305	333
<i>Boussu</i>	71,365	457	557	535	70,335	285	280	266
<i>Chièvres</i>	16,054	72	47	54	15,951	56	47	48
<i>Dour</i>	33,253	207	191	194	33,205	102	105	112
<i>Edingen</i>	15,215	64	35	40	15,130	37	24	22
<i>La Louvière</i>	50,430	355	427	428	50,118	231	287	299
<i>Lens</i>	25,596	129	127	143	25,421	77	59	61
<i>Pâturages</i>	43,052	289	297	221	42,610	151	142	135
<i>Rœulx</i>	35,548	269	390	520	36,367	117	160	166
<i>Zinnik</i>	34,873	134	169	143	34,760	97	115	109
Kanton onbekend in het arrondissement	—	—	—	—	—	—	—	—
<i>Charleroi</i>	139,005	844	1,117	1,062	138,590	485	636	557
<i>Beaumont</i>	12,384	54	53	65	12,237	23	15	17
<i>Pinche</i>	64,614	401	398	345	64,472	224	169	145
<i>Châtelet</i>	64,003	416	442	406	63,915	311	310	240
<i>Chimay</i>	15,320	54	66	70	15,242	71	17	17
<i>Fontaine-l'Évêque</i>	51,595	297	325	317	51,444	171	189	181
<i>Gosselles</i>	46,688	239	282	313	46,666	160	126	100
<i>Jumet</i>	37,010	147	179	155	36,626	123	150	175
<i>Marchienne-au-Pont</i>	38,679	217	281	240	38,848	127	173	171
<i>Merbes-le-Château</i>	17,149	66	85	87	17,206	29	34	34
<i>Seneffe</i>	43,076	208	242	192	42,664	118	119	91
<i>Thuin</i>	22,664	79	70	108	22,495	40	40	35
Kanton onbekend in het arrondissement	—	—	—	21	—	1	1	4

KANTONS	1944				1945			
	Bevolking op 31 December 1944	Veroordeelden			Bevolking op 31 December 1945	Veroordeelden		
		welke er geboren werden	welke er hun woonplaats hebben	welke er hun misdrijf pleegden		welke er geboren werden	welke er hun woonplaats hebben	welke er hun misdrijf pleegden
<i>Doornik</i>	48,640	266	311	348	48,604	156	166	176
<i>Antoing</i>	26,581	163	176	157	26,294	79	79	77
<i>Aat</i>	17,896	138	151	179	17,762	74	77	82
<i>Celles</i>	12,773	77	56	65	12,511	40	43	39
<i>Vloesberg</i>	12,070	38	22	25	11,945	22	17	11
<i>Frasnes</i>	10,739	50	43	57	10,567	26	23	27
<i>Lessen</i>	23,892	147	160	150	23,402	75	63	65
<i>Leuze</i>	19,560	104	104	112	19,480	49	51	53
<i>Peruwelz</i>	22,505	214	253	269	22,531	82	88	87
<i>Quevaucamps</i>	22,398	202	297	276	22,209	71	92	90
<i>Templeuve</i>	20,050	81	99	119	20,057	57	61	61
Kanton onbekend in het arrondissement	—	—	—	6	—	—	—	1
<i>Gent</i>	175,635	573	857	988	177,960	217	263	266
<i>Assenede</i>	23,765	98	100	108	23,795	37	27	24
<i>Deinze</i>	25,116	93	83	93	25,031	29	33	34
<i>Eekloo</i>	37,735	155	162	151	37,863	67	57	58
<i>Evergem</i>	45,006	149	124	92	45,465	56	51	50
<i>Kaprijke</i>	16,701	123	102	122	16,525	33	26	29
<i>Kruishoutem</i>	20,029	111	73	67	19,921	61	37	31
<i>Ledeberg</i>	40,093	102	67	48	40,150	52	50	37
<i>Loochristl</i>	27,029	100	86	83	26,678	38	22	20
<i>Nazareth</i>	20,842	86	59	54	20,848	36	21	22
<i>Nevele</i>	19,666	100	74	82	19,480	46	24	18
<i>Oosterzele</i>	40,866	174	118	99	40,466	73	50	41
<i>Waarschoot</i>	13,994	56	43	39	13,978	25	15	13
<i>Zomergem</i>	21,490	114	83	81	21,458	46	23	22
Kanton onbekend in het arrondissement	—	1	1	3	—	—	—	—
<i>Oudenaarde</i>	36,827	151	109	138	36,675	118	90	93
<i>Geeraardsbergen</i>	31,449	166	123	106	31,198	85	53	48
<i>Herzele</i>	40,494	157	139	130	40,375	108	87	71
<i>Nederbrakei</i>	17,765	76	41	34	17,607	43	23	26
<i>Ninove</i>	43,337	153	141	148	43,442	100	93	113
<i>Ronse</i>	30,947	118	114	103	30,918	84	74	65
<i>Sint-Maria-Horebeke</i>	16,864	112	83	79	16,604	46	28	18
<i>Zottegem</i>	27,317	117	78	91	27,110	77	53	55
Kanton onbekend in het arrondissement	—	—	2	—	—	—	—	—
<i>Dendermonde</i>	57,861	195	143	145	57,867	137	104	78
<i>Aalst</i>	97,473	388	352	349	97,602	239	177	143
<i>Beveren-Waas</i>	28,922	137	97	79	28,507	76	63	58
<i>Hamme</i>	28,754	101	89	92	28,624	70	58	60
<i>Lokeren</i>	31,363	151	130	129	31,354	86	73	74
<i>Sint-Gillis-Waas</i>	32,991	162	136	117	32,671	59	53	37
<i>Sint-Niklaas</i>	52,843	140	120	137	53,174	80	77	78
<i>Temsche</i>	36,517	125	92	98	36,336	60	48	44
<i>Wetteren</i>	36,753	186	165	145	36,726	101	85	85
<i>Zelee</i>	31,821	129	107	105	31,427	100	89	77
Kanton onbekend in het arrondissement	—	1	—	1	—	3	—	1

KANTONS	1944				1945			
	Bevolking op 31 December 1944	Veroordeelden			Bevolking op 31 December 1945	Veroordeelden		
		welke er geboren werden	welke er hun woonplaats hebben	welke er hun misdrijf pleegden		welke er geboren werden	welke er hun woonplaats hebben	welke er hun misdrijf pleegden
<i>Brugge</i>	174,725	538	467	507	177,045	450	413	447
<i>Ardoole</i>	15,928	65	46	55	15,884	61	47	41
<i>Gistel</i>	29,280	105	95	87	28,918	93	69	76
<i>Oostende</i>	55,742	165	182	189	59,388	149	160	159
<i>Ruiselede</i>	13,320	57	43	29	13,235	36	29	33
<i>Tielt</i>	18,771	64	40	49	18,797	39	36	28
<i>Torhout</i>	51,515	230	180	155	51,341	193	163	153
Kanton onbekend in het arrondissement	—	1	1	1	—	—	—	1
<i>Kortrijk</i>	91,234	251	203	226	91,092	170	156	171
<i>Avelgem</i>	15,102	59	51	47	15,082	25	19	17
<i>Harelbeke</i>	40,063	125	115	96	40,301	93	89	90
<i>Izegem</i>	31,393	53	43	40	31,423	62	54	43
<i>Meenen</i>	54,607	134	160	160	54,783	120	131	125
<i>Meulebeke</i>	17,592	62	47	39	17,439	54	41	43
<i>Moeskroen</i>	53,786	97	171	147	53,761	59	91	96
<i>Moorsele</i>	23,352	58	61	53	23,437	39	39	31
<i>Oostrozebeke</i>	18,356	56	38	27	18,376	46	40	40
<i>Roeselare</i>	39,472	86	77	72	39,634	90	66	59
Kanton onbekend in het arrondissement	—	1	—	—	—	—	1	1
<i>Yverne</i>	28,009	102	114	127	28,542	98	132	136
<i>Diksmulde</i>	25,114	107	92	86	24,984	118	124	124
<i>Haringe</i>	15,569	43	27	25	15,407	60	38	36
<i>Nieuwpoort</i>	21,384	67	67	72	21,849	62	74	83
Kanton onbekend in het arrondissement	—	—	—	—	—	—	—	—
<i>Ieper</i>	45,997	179	211	228	45,759	184	225	242
<i>Meesen</i>	17,739	50	41	38	17,674	44	41	41
<i>Hooglede</i>	17,179	59	85	89	17,117	41	65	65
<i>Passchendale</i>	18,317	68	64	68	18,305	67	54	54
<i>Poperinge</i>	15,961	70	67	68	15,928	46	41	42
<i>Wervik</i>	29,138	102	125	124	28,974	82	111	124
Kanton onbekend in het arrondissement	—	—	—	—	—	—	—	—
<i>Luik</i>	152,507	741	1,086	1,062	150,850	330	396	411
<i>Dalhem</i>	20,142	75	62	66	20,260	32	38	33
<i>Fexhe-Stins</i>	31,791	155	174	185	31,670	52	49	62
<i>Fléron</i>	52,656	275	290	271	52,731	86	84	63
<i>Grivegnée</i>	50,382	164	352	371	50,177	68	113	103
<i>Herstal</i>	36,680	154	204	166	36,660	67	77	70
<i>Hollogne-aux-Pierres</i>	75,144	453	593	508	74,755	126	122	93
<i>Louveigné</i>	20,583	71	44	37	20,627	34	28	25
<i>Saint-Nicolas</i>	36,278	213	261	333	61,833	112	137	101
<i>Seraing s/Meuse</i>	62,308	285	328	246	20,472	38	36	51
<i>Borgworm</i>	20,808	96	87	92	35,789	71	55	50
Kanton onbekend in het arrondissement	—	9	15	25	—	1	—	4

KANTONS	1944				1945			
	Bevolking op 31 December 1944	Veroordeelden			Bevolking op 31 December 1945	Veroordeelden		
		welke er geboren werden	welke er hun woonplaats hebben	welke er hun misdrijf pleegden		welke er geboren werden	welke er hun woonplaats hebben	welke er hun misdrijf pleegden
<i>Hoëi</i>	44,816	278	305	255	44,705	183	195	154
Ferrières	4,727	20	15	14	4,666	8	7	5
Hannuit	19,892	111	104	116	19,459	62	55	62
Heron	14,311	115	112	95	14,137	82	79	65
Jehay-Bodegnée	17,051	84	67	118	16,668	61	50	63
Landen	19,639	194	170	169	19,533	105	112	117
Nandrin	23,325	115	86	122	22,770	71	74	103
Kanton onbekend in het arrondissement .	—	—	—	2	—	—	—	1
<i>Verviers</i>	47,807	142	156	188	47,582	110	127	132
Aubel (1)	8,245	35	11	10	19,121	46	26	25
Dison	19,185	40	45	32	19,279	32	36	31
Eupen	—	—	—	—	26,223	—	2	1
Herve	11,620	54	22	24	11,534	36	34	35
Limburg (1)	12,760	42	29	27	22,153	40	26	24
Malmédy	—	—	—	—	20,148	7	3	2
Saint-Vith	—	—	—	—	15,626	2	2	1
Spa	35,243	91	95	70	35,042	61	83	72
Stavelot	15,232	34	19	41	14,471	51	34	38
Kanton onbekend in het arrondissement .	—	14	2	9	—	—	—	4
<i>Tongeren</i>	29,857	167	124	98	30,109	70	66	74
Bilzen	55,804	151	381	439	56,221	71	131	161
Borgloon	31,039	184	146	136	30,955	48	22	21
Bree	19,875	59	51	52	19,792	22	8	7
Maaseik	25,572	55	73	86	25,506	35	27	21
Mechelen	39,809	151	209	205	39,889	32	29	28
Zichen-Zussen-Bolder .	14,097	57	47	57	14,120	13	7	7
Kanton onbekend in het arrondissement .	—	—	—	—	—	—	—	—
<i>Hasselt</i>	48,511	174	153	132	49,034	125	125	99
Beringen	53,556	202	241	232	53,592	88	118	115
Herk-de-Stad	26,333	112	66	69	26,458	59	37	32
Neerpelt	37,340	132	76	73	37,379	71	62	60
Peer	19,085	56	37	56	19,243	31	27	38
Sint-Truiden	41,201	190	112	101	41,460	130	95	98
Kanton onbekend in het arrondissement .	—	—	—	8	—	—	—	1
<i>Aarlen</i>	20,918	54	61	62	20,755	49	44	47
Etalle	14,384	42	42	40	14,265	23	15	16
Fauvillers	4,374	10	3	6	4,230	16	11	7
Florenville	10,513	23	18	19	10,478	15	13	14
Messancy	16,740	49	83	76	16,486	34	47	45
Virton	18,397	52	42	45	18,241	34	34	29
Kanton onbekend in het arrondissement .	—	—	—	1	—	—	—	—

(1) Niet inbegrepen voor 1944 : Kalmis, Baelen, Gemmenich, Hendrik-Kapella, Hombourg, Membach, Montzen, Moresnet, Sippenaeken, Welkenraedt.

KANTONS	1944				1945			
	Bevolking op 31 December 1944	Veroordeelden			Bevolking op 31 December 1945	Veroordeelden		
		welke er geboren werden	welke er hun woonplaats hebben	welke er hun misdrijf pleegden		welke er geboren werden	welke er hun woonplaats hebben	welke er hun misdrijf pleegden
<i>Marche-en-Famenne</i>	13,507	54	52	50	13,335	47	55	66
Durbuy	8,386	27	13	24	8,252	14	13	19
Erezée	6,329	23	16	19	6,048	10	11	14
Houffalize	9,626	19	12	30	8,798	40	40	47
La Roche	9,827	43	27	33	9,438	58	48	53
Nassogne	4,556	34	36	38	4,472	24	13	18
Vielsalm	9,180	31	14	11	8,670	14	8	9
Kanton onbekend in het arrondissement .	—	—	—	—	—	—	—	—
<i>Neufchâteau</i>	16,677	74	58	63	16,453	42	36	40
Bastenaken	12,139	52	41	58	11,293	34	24	34
Bouillon	7,371	21	20	23	7,240	23	30	30
Paliseul	11,113	43	39	44	11,049	33	31	30
Saint-Hubert	11,088	56	43	54	10,904	34	28	26
Sibret	8,294	29	22	31	7,909	17	8	10
Wellin	5,865	11	6	9	5,789	14	9	6
Kanton onbekend in het arrondissement .	—	2	—	7	—	—	—	3
<i>Namen</i>	91,848	412	444	476	92,161	375	496	596
Andenne	20,396	98	86	91	20,422	122	128	128
Eghezée	20,913	73	47	61	20,707	82	61	73
Fosses	47,168	215	230	246	47,126	215	265	276
Gembloux	28,784	142	124	157	28,664	142	158	170
Kanton onbekend in het arrondissement .	—	—	—	4	—	1	1	10
<i>Dinant</i>	25,430	145	128	131	25,294	111	110	118
Beauraing	13,065	59	43	49	12,930	31	36	42
Ciney	22,015	92	91	102	21,869	59	58	71
Couvin	16,986	52	40	45	16,768	49	46	55
Florennes	12,759	57	56	97	12,694	44	36	55
Gedinne	11,024	33	22	26	10,796	14	12	24
Philippeville	10,260	38	39	43	10,175	39	38	40
Rochefort	14,614	88	79	90	14,445	45	31	37
Wakeourt	16,218	62	79	73	16,070	39	54	94
Kanton onbekend in het arrondissement .	—	—	—	1	—	—	—	—

SAMENVATTING PER ARRONDISSEMENT EN PER RECHTSGEBIED VAN HOF VAN BEROEP.

KANTONS	1944				1945			
	Bevolking op 31 December 1944	Veroordeelden			Bevolking op 31 December 1945	Veroordeelden		
		welke er geboren werden	welke er hun woonplaats hebben	welke er hun misdrijf pleegden		welke er geboren werden	welke er hun woonplaats hebben	welke er hun misdrijf pleegden
Brussel	1,266,931	2,472	3,551	3,535	1,282,438	2,814	4,268	4,410
Leuven	313,976	1,098	822	789	313,607	948	785	799
Nijvel	178,061	850	838	855	177,590	530	537	521
Antwerpen	761,645	1,656	2,102	2,082	767,619	612	572	517
Mechelen	245,709	763	634	644	246,290	491	499	526
Turnhout	241,394	948	802	768	241,851	651	586	588
Bergen	401,884	2,531	2,871	2,893	400,138	1,435	1,524	1,551
Charleroi	552,187	3,022	3,540	3,381	550,404	1,833	1,979	1,767
Doornik	236,904	1,480	1,672	1,763	235,362	731	760	769
<i>Rechtsgebied v. h. Hof v. Beroep te Brussel</i>	4,198,691	14,820	16,832	16,710	4,215,299	10,045	11,510	11,448
Gent	527,967	2,035	2,032	2,110	529,618	816	699	665
Oudenaarde	245,000	1,050	830	823	243,929	661	501	489
Dendermonde	435,298	1,715	1,431	1,397	434,288	1,011	827	755
Brugge	359,281	1,225	1,054	1,072	364,608	1,021	917	938
Kortrijk	384,957	982	966	907	385,328	758	727	716
Veurne	90,076	319	300	310	90,782	338	368	379
Ieper	144,331	528	593	615	143,757	464	537	568
<i>Rechtsgebied v. h. Hof van Beroep te Gent</i>	2,186,910	7,854	7,206	7,234	2,192,310	5,069	4,576	4,510
Luik	559,279	2,691	3,496	3,382	555,824	1,017	1,135	1,066
Hoei	143,761	917	859	891	141,938	572	572	570
Verviers (1)	150,092	452	379	401	231,179	385	373	365
Tongeren	216,053	864	1,031	1,073	216,592	291	290	319
Hasselt	226,026	866	685	671	227,166	504	464	443
Aarlen	85,326	230	249	249	84,455	171	164	158
Marche-en-Famenne	61,411	231	170	205	59,013	207	188	226
Neufchâteau	72,547	288	229	289	70,637	197	166	179
Namen	209,109	940	931	1,035	209,080	937	1,109	1,253
Dinant	142,371	626	577	657	141,041	431	421	536
<i>Rechtsgebied v. h. Hof van Beroep te Luik</i>	1,865,975	8,105	8,606	8,833	1,936,925	4,712	4,882	5,115
Totalen :	8,251,576	30,779	32,644	32,777	8,344,534	19,826	20,968	21,073
In het buitenland	—	2,089	222	89	—	1,299	154	53
Onbekend	—	—	2	2	—	1	4	—
ALGEM. TOTALEN :	—	32,868	32,868	32,868	—	21,126	21,126	21,126

[1] De bevolking van de Oostelijke Kantons en der gemeenten, sinds 1940 aan de Belgische rechtsmacht onttrokken, niet inbegrepen.

Sectie VI. — Algemene en bijzondere recidive

Voor het opmaken van de opgave n° 7 wordt elke veroordeling door de delinquent, opgelopen vóór de datum waarop hij zijn laatste misdrijf pleegde, als graad van recidive gerekend. Evenals in de andere opgaven van de criminele statistiek, geschiedt de classificatie der recidivisten volgens dat laatste misdrijf. Deze recidivisten

worden onder de specialisten gerangschikt, indien de meerderheid der misdrijven, waaraan zij zich hebben schuldig gemaakt in de loop hunner criminele loopbaan, tot dezelfde groep behoort als het laatst gepleegde misdrijf. De samenstelling dier groepen wordt hieronder uiteengezet.

BENAMING DER GROEPEN	Volgnummers	VOLGNUMMERS DER INBREUKEN in aanmerking genomen voor de nomenclatuur der criminele statistiek en behorend tot iedere groep
1	2	3
Misdaden en wanbedrijven van politieke aard, of strijdig met de openbare orde	1	1, 5, 6, 7, 8, 30, 33.
Misdaden en wanbedrijven tegen de openbare veiligheid	2	9.
Diefstallen, oplichtingen, bedrog, bedriegerijen, vervalsingen	3	2, 3, 4, 34, 35, 36, 37, 38, 39, 40.
Misdaden en wanbedrijven tegen de orde der gezinnen	4	10, 11, 12, 13, 19, 20.
Misdaden en wanbedrijven tegen de openbare zedelijkheid	5	14, 15, 16, 17, 18.
Doodslag of vrijwillige lichamelijke verwondingen	6	21, 22, 23, 24, 25, 26, 31.
Door particulieren gepleegde aanslagen op de persoonlijke vrijheid en op de onschendbaarheid der woonst	7	27.
Laster en beledigingen	8	28, 29, 32.
Vernielingen, beschadigingen, schade	9	41, 42, 43, 44, 45.

Teneinde de studie der gespecialiseerde recidivisten per geslacht en in hun geheel mogelijk te maken, is de vorm van de opgave n° 7 dezelfde als deze van de opgaven n° 1 en 2

Opgave n^o 7 — (vervolg).

AARD DER MISDRIVEN	Nummers der nomenclatuur	GESLACHT der veroordeelden	1 ^{ste} GRAAD			2 ^{de} GRAAD			3 ^{de} GRAAD			4 ^{de} GRAAD			
			2 veroordelingen			3 veroordelingen			4 veroordelingen			5 veroordelingen			
			Specialisten	Niet-specialisten	Totaal	Specialisten	Niet-specialisten	Totaal	Specialisten	Niet-specialisten	Totaal	Specialisten	Niet-specialisten	Totaal	
1	2	3	4	5	6	7	8	9	10	11	12	13	14	15	
Inbreuken tegen de veiligheid van de Staat en de politieke rechten	1	Mannen	-	3	3	-	-	-	-	-	-	-	-	-	-
Vrouwen		-	-	-	-	-	-	-	-	-	-	-	-	-	
Samen		-	3	3	-	-	-	-	-	-	-	-	-	-	
Namaking of vervalsing van munt, openbare effecten, zegels, stempels, enz.	2	Mannen	5	4	9	4	2	6	-	1	1	4	1	1	
		Vrouwen	2	-	2	1	-	1	-	-	-	4	-	-	
		Samen	7	4	11	5	2	7	-	1	1	4	1	1	
Schriftvervalsing	3	Mannen	26	20	46	18	6	24	5	5	10	1	-	2	
		Vrouwen	5	6	11	4	2	6	-	-	-	1	-	1	
		Samen	31	26	57	22	8	30	5	5	10	2	-	3	
Valse getuigenis of eed	4	Mannen	-	1	1	-	-	-	-	-	-	-	-	-	
		Vrouwen	-	1	1	-	-	-	-	-	-	-	-	-	
		Samen	-	2	2	-	-	-	-	-	-	-	-	-	
Wederrechtelijke aanmatiging van ambten, titels of naam	5	Mannen	-	9	9	1	3	4	-	3	3	-	-	-	
		Vrouwen	-	2	2	-	-	-	1	1	2	-	-	-	
		Samen	-	11	11	1	3	4	1	4	5	-	-	-	
Misdriven tegen de openbare orde door ambtenaren of bedienaars van een erediens	6	Mannen	3	4	7	1	-	1	-	-	-	-	1	1	
		Vrouwen	-	2	2	-	-	-	-	-	-	-	1	1	
		Samen	3	6	9	1	-	1	-	-	-	-	2	2	
Misdriven tegen de openbare orde door particulieren	7	Mannen	53	137	190	39	51	90	6	31	37	11	17	28	
		Vrouwen	13	44	57	7	13	20	1	7	8	5	3	8	
		Samen	66	181	247	46	64	110	7	38	45	16	20	36	
Misdriven tegen de openbare veiligheid	9	Mannen	-	35	35	4	19	23	-	5	5	1	7	8	
		Vrouwen	-	9	9	-	1	1	2	1	3	-	2	2	
		Samen	-	44	44	4	20	24	2	6	8	1	9	10	
Vruchtdrijving	10	Mannen	2	5	7	-	2	2	-	1	1	-	-	-	
		Vrouwen	2	20	22	-	4	4	-	4	4	-	2	2	
		Samen	4	25	29	-	6	6	-	5	5	-	2	2	
Te vinden leggen, verlaten van kinderen	11	Mannen	-	2	2	1	2	3	-	3	3	1	-	1	
		Vrouwen	2	12	14	3	5	8	-	2	2	-	-	-	
		Samen	2	14	16	4	7	11	-	5	5	1	-	1	
Vernieling of onderstelling van staat	12	Mannen	-	-	-	-	-	-	-	-	-	-	-	-	
		Vrouwen	-	-	-	-	-	-	-	-	-	-	-	-	
		Samen	-	-	-	-	-	-	-	-	-	-	-	-	
Ontvoering van minderjarigen	13	Mannen	-	1	1	-	-	-	-	-	-	-	-	-	
		Vrouwen	1	1	2	1	-	1	-	-	-	-	-	-	
		Samen	1	2	3	1	-	1	-	-	-	-	-	-	
Aanranding der eerbaarheid en verkrachting	14	Mannen	-	1	1	-	-	-	-	-	-	-	-	-	
		Vrouwen	-	-	-	-	-	-	-	-	-	-	-	-	
		Samen	-	1	1	-	-	-	-	-	-	-	-	-	
Aanranding der eerbaarheid en verkrachting	15	Mannen	6	44	50	3	15	18	1	7	8	2	5	7	
		Vrouwen	-	5	5	-	1	1	-	-	-	-	-	-	
		Samen	6	49	55	3	16	19	1	7	8	2	5	7	

5 ^{de} GRAAD			6 ^{de} GRAAD			7 ^{de} GRAAD			8 ^{ste} GRAAD			9 ^{de} GRAAD			10 ^{de} GRAAD			11 ^{de} GRAAD			TOTAAL		
6 veroordelingen			7 veroordelingen			8 veroordelingen			9 veroordelingen			10 veroordelingen			11 veroordelingen en meer								
Specialisten	Niet-specialisten	Totaal	Specialisten	Niet-specialisten	Totaal	Specialisten	Niet-specialisten	Totaal	Specialisten	Niet-specialisten	Totaal	Specialisten	Niet-specialisten	Totaal	Specialisten	Niet-specialisten	Totaal	Specialisten	Niet-specialisten	Totaal	Specialisten	Niet-specialisten	Totaal
16	17	18	19	20	21	22	23	24	25	26	27	28	29	30	31	32	33	34	35	36	37	38	39
-	-	-	-	-	-	-	-	-	-	-	-	-	-	-	-	-	-	-	-	-	3	3	3
-	-	-	-	-	-	-	-	-	-	-	-	-	-	-	-	-	-	-	-	-	-	-	-
-	-	-	-	-	-	-	-	-	-	-	-	-	-	-	-	-	-	-	-	-	3	3	3
-	-	-	1	1	2	-	-	-	-	-	-	-	-	-	-	-	-	-	-	-	11	9	20
-	-	-	-	-	-	-	-	-	-	-	-	-	-	-	-	-	-	-	-	-	3	-	3
-	-	-	1	1	2	-	-	-	-	-	-	-	-	-	-	-	-	-	-	-	14	9	23
2	2	4	-	-	-	1	-	1	1	-	1	1	-	1	1	-	1	-	1	60	33	93	
2	1	3	-	-	-	-	-	1	1	1	1	-	1	-	1	-	1	-	1	14	10	24	
4	3	7	-	-	-	-	-	1	1	2	2	-	2	-	2	-	2	-	2	74	43	117	
-	-	-	-	-	-	-	-	-	-	-	-	-	-	-	-	-	-	-	-	-	-	-	-
-	-	-	-	-	-	-	-	-	-	-	-	-	-	-	-	-	-	-	-	-	-	-	-
1	2	3	-	-	-	-	-	-	-	-	-	-	-	2	2	-	1	1	2	20	20	22	
1	2	3	-	-	-	-	-	-	-	-	-	-	-	2	2	-	1	1	3	1	3	4	4
-	-	-	-	-	-	-	-	-	-	-	-	-	-	-	-	-	-	-	-	1	1	4	6
-	-	-	-	-	-	-	-	-	-	-	-	-	-	-	-	-	1	1	4	6	6	10	10
-	-	-	-	-	-	-	-	-	-	-	-	-	-	-	-	-	1	1	4	9	9	13	13
4	12	16	5	11	16	2	5	7	1	5	6	1	6	7	6	32	38	120	317	445	445	445	445
-	3	3	-	4	4	-	2	2	1	-	1	1	3	4	4	5	9	32	84	116	116	116	116
4	15	19	5	15	20	2	7	9	2	6	7	2	9	11	10	37	47	160	401	561	561	561	561
-	3	3	1	-	1	-	1	1	1	-	1	-	1	-	1	-	-	-	-	30	51	81	81
-	-	-	-	1	1	-	1	1	-	1	1	-	1	-	1	-	1	1	3	21	24	24	24
-	3	3	1	1	2	-	2	2	1	-	1	-	2	2	-	2	2	33	72	105	105	105	105
1	7	8	-	6	6	-	-	-	-	-	-	-	2	2	-	-	-	-	1	1	6	8	8
1	7	8	-	6	6	-	-	-	-	-	-	-	2	2	-	-	-	-	1	1	2	14	16
1	7	8	-	6	6	-	-	-	-	-	-	-	2	2	-	-	-	-	1	1	8	9	10
-	-	-	-	-	-	-	-	-	-	-	-	-	-	-	-	-	-	-	-	-	-	-	-
-	-	-	-	-	-	-	-	-	-	-	-	-	-	-	-	-	-	-	-	-	-	-	-
-	-	-	-	-	-	-	-	-	-	-	-	-	-	-	-	-	-	-	-	-	-	-	-
-	-	-	-	-	-	-	-	-	-	-	-	-	-	-	-	-	-	-	-	-	-	-	-
-	-	-	-	-	-	-	-	-	-	-	-	-	-	-	-	-	-	-	-	-	-	-	-
-	-	-	-	-	-	-	-	-	-	-	-	-	-	-	-	-	-	-	-	-	-	-	-
-	-	-	-	-	-	-	-	-	-	-	-	-	-	-	-	-	-	-	-	-	-	-	-
-	-	-	-	-	-	-	-	-	-	-	-	-	-	-	-	-	-	-	-	-	-	-	-
-	5	5	1	7	8	-	2	2	-	-	-	-	-	-	-	-	-	-	-	6	6	13	104
-	5	5	1	7	8	-	2	2	-	-	-	-	-	-	-	-	-	-	-	-	-	-	-
-	5	5	1	7	8	-	2	2	-	-	-	-	-	-	-	-	-	-	-	6	6	13	110

AARD DER MISDRIVEN	Nummers der nomenclatuur	GESLACHT der veroordeelden	1 ^{ste} GRAAD			2 ^{de} GRAAD			3 ^{de} GRAAD			4 ^{de} GRAAD			
			2 veroordelingen			3 veroordelingen			4 veroordelingen			5 veroordelingen			
			Specialisten	Niet specialisten	Totaal	Specialisten	Niet specialisten	Totaal	Specialisten	Niet specialisten	Totaal	Specialisten	Niet specialisten	Totaal	
1	2	3	4	5	6	7	8	9	10	11	12	13	14	15	
Bederf der jeugd en prostitutie	16	Mannen	2	10	12	-	5	5	-	6	6	-	3	3	
		Vrouwen	3	41	44	3	13	16	1	9	10	-	1	1	
		Samen	5	51	56	3	18	21	1	15	16	-	4	4	
Schennis in het openbaar van de goede redenen	17	correct. straffen	Mannen	7	19	26	3	11	14	3	5	8	1	4	5
		Vrouwen	4	17	21	2	7	9	-	3	3	-	1	1	
		Samen	11	36	47	5	18	23	3	8	11	1	5	6	
politiestrafen	18	Mannen	-	-	-	-	-	-	-	-	-	-	1	1	
		Vrouwen	-	-	-	-	-	-	-	-	-	-	-	-	
		Samen	-	-	-	-	-	-	-	-	-	-	-	1	1
Overspel en dubbel huwelijk	19	Mannen	72	284	356	52	114	166	8	63	71	5	31	36	
		Vrouwen	37	102	139	12	33	45	-	15	15	2	5	7	
		Samen	109	386	495	64	147	211	8	78	86	7	36	43	
Verlating van familie	20	Mannen	1	3	4	-	3	3	1	2	3	2	1	1	
		Vrouwen	-	-	-	-	-	-	-	-	-	-	-	-	
		Samen	1	3	4	-	3	3	1	2	3	2	1	1	
Doodslag	21	crimin. straffen	Mannen	1	5	6	1	-	1	-	1	1	-	-	
		Vrouwen	-	1	1	1	-	1	-	-	-	-	-	1	
		Samen	1	6	7	2	-	2	-	1	1	-	1	1	
correct. straffen	22	Mannen	-	1	1	-	-	-	-	-	-	-	-	-	
		Vrouwen	-	1	1	-	-	-	-	-	-	-	-	-	
		Samen	-	2	2	-	-	-	-	-	-	-	-	-	
crimin. straffen	23	Mannen	-	-	-	-	-	-	-	-	-	-	-		
		Vrouwen	-	-	-	-	-	-	-	-	-	-	-	-	
		Samen	-	-	-	-	-	-	-	-	-	-	-	-	
Vrijwillige lichamelijke verwondingen	24	correct. straffen	Mannen	86	108	194	61	29	90	23	23	46	19	14	33
		Vrouwen	10	29	39	16	4	20	7	3	10	4	-	4	
		Samen	96	137	233	77	33	110	30	26	56	23	14	37	
politiestrafen	25	Mannen	101	147	248	65	40	105	24	27	51	16	14	30	
		Vrouwen	75	92	167	48	17	65	15	26	41	7	5	12	
		Samen	176	239	415	113	57	170	39	53	92	23	19	42	
Aanslag door particulieren op de persoonlijke vrijheid en de onschendbaarheid der woonst	27	Mannen	-	7	7	-	1	1	-	2	2	-	3	3	
		Vrouwen	1	-	1	-	-	-	-	-	-	-	-	-	
		Samen	1	7	8	-	1	1	-	2	2	-	3	3	
Laster en belediging	28	correct. straffen	Mannen	2	14	16	-	5	5	-	1	1	-	-	
		Vrouwen	1	3	4	1	5	6	-	1	1	-	2	2	
		Samen	3	17	20	1	10	11	-	2	2	-	2	2	
politiestrafen	29	Mannen	-	12	12	1	6	7	-	2	2	-	3	3	
		Vrouwen	3	19	22	2	4	6	1	3	4	1	1	2	
		Samen	3	31	34	3	10	13	1	5	6	1	4	5	
Graschennis	30	Mannen	-	-	-	1	1	-	-	-	-	-	-		
		Vrouwen	-	-	-	-	-	-	-	-	-	-	-		
		Samen	-	-	-	1	1	-	-	-	-	-	-		
Gevaarlijke vervalsing van voedingswaren	31	Mannen	-	-	-	1	-	1	-	-	-	-	-		
		Vrouwen	-	-	-	-	-	-	-	-	-	-	-		
		Samen	-	-	-	1	-	1	-	-	-	-	-		

5 ^{de} GRAAD			6 ^{de} GRAAD			7 ^{de} GRAAD			8 ^{ste} GRAAD			9 ^{de} GRAAD			10 ^{de} GRAAD			11 veroordelingen en meer			TOTAAL		
6 veroordelingen			7 veroordelingen			8 veroordelingen			9 veroordelingen			10 veroordelingen			11 veroordelingen en meer			TOTAAL					
Specialisten	Niet specialisten	Totaal	Specialisten	Niet specialisten	Totaal	Specialisten	Niet specialisten	Totaal	Specialisten	Niet specialisten	Totaal	Specialisten	Niet specialisten	Totaal	Specialisten	Niet specialisten	Totaal	Specialisten	Niet specialisten	Totaal	Specialisten	Niet specialisten	Totaal
16	17	18	19	20	21	22	23	24	25	26	27	28	29	30	31	32	33	34	35	36	34	35	36
-	5	5	-	2	2	-	2	2	-	1	1	-	2	2	-	3	3	2	39	41			
-	4	4	-	2	2	-	1	1	-	1	1	-	-	-	-	1	1	7	73	80			
-	9	9	-	4	4	-	3	3	-	2	2	-	2	2	-	4	4	9	112	121			
-	1	1	1	3	4	-	1	1	-	2	2	-	-	-	2	1	3	17	47	64			
-	1	1	-	-	-	-	-	-	-	-	-	-	-	-	-	1	1	6	50	56			
-	2	2	1	3	4	-	1	1	-	2	2	-	-	-	2	2	4	23	77	100			
-	-	-	-	-	-	-	-	-	-	-	-	-	-	-	-	-	-	-	1	1			
-	-	-	-	-	-	-	-	-	-	-	-	-	-	-	-	-	-	-	1	1			
2	16	18	1	14	15	-	7	7	-	5	5	-	2	2	-	14	14	140	550	690			
1	4	5	1	2	3	-	-	-	-	1	1	-	1	1	-	1	1	53	164	217			
3	20	23	2	16	18	-	7	7	-	6	6	-	3	3	-	15	15	193	714	907			
-	-	-	-	-	-	-	-	-	-	-	-	-	-	-	-	-	-	2	9	11			
-	-	-	-	-	-	-	-	-	-	-	-	-	-	-	-	-	-	-	-	-			
-	1	1	-	-	-	-	-	-	-	-	-	-	-	-	-	-	-	2	7	9			
-	-	-	-	-	-	-	-	-	-	-	-	-	-	-	-	-	-	1	2	3			
-	1	1	-	-	-	-	-	-	-	-	-	-	-	-	-	-	-	3	9	12			
-	-	-	-	-	-	-	-	-	-	-	-	-	-	-	-	-	-	-	1	1			
-	-	-	-	-	-	-	-	-	-	-	-	-	-	-	-	-	-	-	1	1			
-	-	-	-	-	-	-	-	-	-	-	-	-	-	-	-	-	-	-	2	2			
13	16	29	6	11	17	9	4	13	3	4	7	5	5	10	8	4	12	233	218	451			
3	-	3	2	-	2	1	2	3	1	-	1	-	1	1	1	1	2	46	39	85			
16	16	32	8	11	19	10	6	16	4	4	8	6	5	11	9	5	14	279	257	536			
4	13	17	8	5	13	4	1	5	6	6	12	3	2	5	11	13	24	242	228	510			
7	9	16	4	2	6	2	3	5	1	1	2	1	1	2	2	3	5	162	159	321			
11	22	33	12	7	19	6	4	10	7	7	14	4	3	7	13	16	29	484	427	851			
-	1	1	-	-	-	-	-	-	-	-	-	-	-	-	-	-	-	-	14	14			
-	-	-	-	-	-	-	-	-	-	-	-	-	-	-	-	-	-	1	-	1			
-	1	1	-	-	-	-	-	-	-	-	-	-	-	-	-	-	-	1	14	15			
-	1	1	-	1	1	-	-	-	-	-	-	-	-	-	-	-	-	3	25	27			
-	-	-	-	-	-	-	-	-	-	-	-	-	-	-	-	-	-	2	2	3			
-	1	1	-	1	1	-	1	1	-	1	1	-	1	1	-	5	5	5	39	44			
-	1	1	-	-	-	-	-	-	-	-	-	-	-	-	-	-	-	3	3	1			
-	-	-	-	-	-	-	-	-	-	-	-	-	-	-	-	-	-	1	7	29			
-	1	1	-	-	-	-	-	-	-	-	-	-	-	-	-	-	-	4	4	8			
-	-	-	-	-	-	-	-	-	-	-	-	-	-	-	-	-	-	-	1	1			
-	-	-	-	-	-	-	-	-	-	-	-	-	-	-	-	-	-	-	-	-			
-	-	-	-	-	-	-	-	-	-	-	-	-	-	-	-	-	-	-	-	-			

AARD DER MISDRIVEN 1	Nummers der nomenclatuur 2	GESLACHT der veroordeelden 3	1 ^{ste} GRAAD			2 ^{de} GRAAD			3 ^{de} GRAAD			4 ^{de} GRAAD			5 ^{de} GRAAD			6 ^{de} GRAAD			7 ^{de} GRAAD			8 ^{ste} GRAAD			9 ^{de} GRAAD			10 ^{de} GRAAD			TOTAAL					
			3 veroordelingen			3 veroordelingen			4 veroordelingen			5 veroordelingen			4 veroordelingen			7 veroordelingen			8 veroordelingen			9 veroordelingen			10 veroordelingen			11 veroordelingen en meer			TOTAAL					
			Specia- lis- ten 4	Niet spe- cialis- ten 5	Totaal 6	Spe- cia- lis- ten 7	Niet spe- cialis- ten 8	Totaal 9	Spe- cia- lis- ten 10	Niet spe- cialis- ten 11	Totaal 12	Spe- cia- lis- ten 13	Niet spe- cialis- ten 14	Totaal 15	Spe- cia- lis- ten 16	Niet spe- cialis- ten 17	Totaal 18	Spe- cia- lis- ten 19	Niet spe- cialis- ten 20	Totaal 21	Spe- cia- lis- ten 22	Niet spe- cialis- ten 23	Totaal 24	Spe- cia- lis- ten 25	Niet spe- cialis- ten 26	Totaal 27	Spe- cia- lis- ten 28	Niet spe- cialis- ten 29	Totaal 30	Spe- cia- lis- ten 31	Niet spe- cialis- ten 32	Totaal 33	Spe- cia- lis- ten 34	Niet spe- cialis- ten 35	Totaal 36			
Schending van het beroepsgeheim	32	Mannen	-	-	-	-	-	-	-	-	-	-	-	-	-	-	-	-	-	-	-	-	-	-	-	-	-	-	-	-	-	-	-	-	-	-	-	-
Vrouwen		-	-	-	-	-	-	-	-	-	-	-	-	-	-	-	-	-	-	-	-	-	-	-	-	-	-	-	-	-	-	-	-	-	-	-	-	
Samen		-	-	-	-	-	-	-	-	-	-	-	-	-	-	-	-	-	-	-	-	-	-	-	-	-	-	-	-	-	-	-	-	-	-	-	-	
Schending van het geheim der brieven en andere mededelingen	33	Mannen	-	-	-	-	-	-	-	-	-	-	-	-	-	-	-	-	-	-	-	-	-	-	-	-	-	-	-	-	-	-	-	-	-	-	-	-
Vrouwen		-	-	-	-	-	-	-	-	-	-	-	-	-	-	-	-	-	-	-	-	-	-	-	-	-	-	-	-	-	-	-	-	-	-	-	-	
Samen		-	-	-	-	-	-	-	-	-	-	-	-	-	-	-	-	-	-	-	-	-	-	-	-	-	-	-	-	-	-	-	-	-	-	-	-	
Diefstal en atropenrij	34	Mannen	5	8	13	5	4	9	1	2	3	-	-	-	2	-	2	1	-	1	-	1	1	-	1	1	-	-	-	2	3	5	16	19	35			
		Vrouwen	-	-	-	-	-	-	-	-	-	-	-	-	-	-	-	-	-	-	-	-	-	-	-	-	-	-	-	-	-	-	-	-	-			
		Samen	5	8	13	5	4	9	1	2	3	-	-	-	2	-	2	1	-	1	-	1	1	-	1	1	-	-	-	2	3	5	16	19	35			
Diefstal en atropenrij	35	Mannen	346	283	629	244	101	345	122	68	190	29	36	125	49	38	87	28	17	45	24	19	43	27	11	38	18	11	29	69	29	98	1,016	613	1,629			
		Vrouwen	159	103	262	87	28	115	49	22	71	33	10	43	22	6	28	9	3	12	9	4	13	8	-	8	10	1	11	27	4	31	413	181	594			
		Samen	505	386	891	331	129	460	171	90	261	62	46	168	71	44	115	37	20	57	33	23	56	35	11	46	28	12	40	96	33	129	1,429	794	2,223			
Diefstal en atropenrij	36	Mannen	10	60	100	33	10	43	17	9	26	6	6	12	3	2	5	2	3	5	-	1	1	4	1	5	2	2	4	1	1	2	108	95	203			
		Vrouwen	44	39	83	17	11	28	5	8	13	7	3	10	2	1	3	-	2	2	-	-	-	-	-	-	1	-	-	-	-	-	76	64	140			
		Samen	54	99	183	50	21	71	22	17	39	13	9	22	5	3	8	2	5	7	-	1	1	4	1	5	3	2	5	1	1	2	184	159	343			
Bankbreuk	37	Mannen	-	-	-	-	-	-	-	-	-	-	-	-	-	-	-	1	-	1	-	-	-	-	-	-	-	-	-	-	-	-	1	-	1			
		Vrouwen	-	-	-	-	-	-	-	-	-	-	-	-	-	-	-	-	-	-	-	-	-	-	-	-	-	-	-	-	-	-	-	-	-			
		Samen	-	-	-	-	-	-	-	-	-	-	-	-	-	-	-	1	-	1	-	-	-	-	-	-	-	-	-	-	-	-	1	-	1			
Misbruik van vertrouwen, oplichting, bedriegerij	38	Mannen	183	122	305	99	36	135	26	23	49	25	15	40	19	6	25	7	4	11	7	6	13	6	-	6	4	1	5	29	6	35	407	219	626			
		Vrouwen	89	38	127	28	7	35	12	2	14	6	1	7	3	1	4	4	1	5	2	2	4	1	-	1	-	-	-	2	1	3	197	53	250			
		Samen	272	160	432	127	43	170	38	25	63	31	16	47	22	7	29	11	5	16	9	8	17	7	-	7	4	1	5	31	7	38	554	272	826			
Misbruik van vertrouwen, oplichting, bedriegerij	39	Mannen	-	1	1	1	1	2	-	-	-	1	-	1	-	-	-	-	-	-	-	-	-	-	-	-	-	-	-	-	-	-	2	-	2			
		Vrouwen	-	-	-	-	-	-	-	-	-	-	-	-	-	-	-	-	-	-	-	-	-	-	-	-	-	-	-	-	-	-	-	-	-			
		Samen	-	1	1	1	1	2	-	-	-	1	-	1	-	-	-	-	-	-	-	-	-	-	-	-	-	-	-	-	-	-	2	-	2			
Verhelling	40	Mannen	46	54	100	39	19	51	12	13	25	12	8	20	7	12	19	-	5	5	4	6	10	2	2	4	1	2	3	6	3	9	129	117	246			
		Vrouwen	17	32	49	9	7	16	11	2	13	2	1	3	2	1	3	-	2	2	2	2	4	1	-	1	1	-	-	-	-	-	45	45	90			
		Samen	63	86	149	48	26	74	23	15	38	14	9	23	9	13	22	-	7	7	6	8	14	3	2	5	2	2	4	6	3	9	174	162	336			
Brandstichting	41	Mannen	-	-	-	-	-	-	-	-	-	-	-	-	-	-	-	-	-	-	-	-	-	-	-	-	-	-	-	-	-	-	-	-	-			
		Vrouwen	-	-	-	-	-	-	-	-	-	-	-	-	-	-	-	-	-	-	-	-	-	-	-	-	-	-	-	-	-	-	-	-	-			
		Samen	-	-	-	-	-	-	-	-	-	-	-	-	-	-	-	-	-	-	-	-	-	-	-	-	-	-	-	-	-	-	-	-	-			
Brandstichting	42	Mannen	-	-	-	-	-	-	-	-	-	-	-	-	-	-	-	-	-	-	-	-	-	-	-	-	-	-	-	-	-	-	-	-	-			
		Vrouwen	-	-	-	-	-	-	-	-	-	-	-	-	-	-	-	-	-	-	-	-	-	-	-	-	-	-	-	-	-	-	-	-	-			
		Samen	-	-	-	-	-	-	-	-	-	-	-	-	-	-	-	-	-	-	-	-	-	-	-	-	-	-	-	-	-	-	-	-	-			
Brandstichting	43	Mannen	-	-	-	-	-	-	-	-	-	-	-	-	-	-	-	-	-	-	-	-	-	-	-	-	-	-	-	-	-	-	-	-	-			
		Vrouwen	-	-	-	-	-	-	-	-	-	-	-	-	-	-	-	-	-	-	-	-	-	-	-	-	-	-	-	-	-	-	-	-	-			
		Samen	-	-	-	-	-	-	-	-	-	-	-	-	-	-	-	-	-	-	-	-	-	-	-	-	-	-	-	-	-	-	-	-	-			
Vernieling en beschadiging	44	Mannen	2	20	22	2	4	6	-	2	2	-	6	6	-	1	1	-	1	1	-	-	-	-	-	-	-	-	-	-	6	6	4	4	44			
		Vrouwen	-	-	-	-	2	2	-	-	-	-	-	-	-	-	-	-	1	1	-	-	-	-	-	-	-	-	-	-	-	-	-	-	3			
		Samen	2	20	22	2	6	8	-	2	2	-	6	6	-	1	1	-	1	1	-	-	-	-	-	-	-	-	-	-	6	6	4	4	47			
Vernieling en beschadiging	45	Mannen	-	10	10	1	5	6	1	2	3	-	1	1	-	-	-	-	-	-	-	-	-	-	-	-	-	-	-	-	1	1	2	10	20			
		Vrouwen	-	4	4	-	3	3	-	-	-	-	-	-	-	-	-	-	-	-	-	-	-	-	-	-	-	-	-	-	-	-	-	-	8			
		Samen	-	14	14	1	8	9	1	2	3	-	1	1	-	-	-	-	-	-	-	-	-	-	-	-	-	-	-	-	1	1	2	10	28			
Totaal	Totaal	Mannen	1804	1058	2862	687	302	1180	251	311	560	195	190	385	187	167	354	63	90	153	32	27	109	53	61	94	36	36	71	138	132	270	2,535	2,963	5,498			
		Vrouwen	669	454	1123	364	170	514	185	111	296	66	61	127	48	31	79	26	22	68	16	18	34	16	5	19	16	7	23	37	21	58	1,031	1,668	2,699			
		Samen	2473	1512	3985	1051	472	1694	436	422	856	261	251	512	235	198	433	113	112	222	68	45	143	69	66	133	52	43	94	175	153	328	3,566	4,631	8,197			

De onderstaande tabel geeft een retrospectief overzicht van de recidive van 1930 af : Tegenover het totaal aantal veroordeelden (elk jaar door de criminele statistiek weerhouden en ingedeeld naar het geslacht), staat het aantal recidivisten (specialisten en niet-specialisten) als

mede de aanduiding van het aantal recidivisten per 1,000 veroordeelden.

Op basis (gelijk aan 100) van het gemiddelde der van 1930 tot 1939 opgenomen cijfers, stelt een tweede tabel de indexcijfers vast die sinds 1940 werden bereikt.

Tabel A. — CIJFERS VAN DE RECIDIVE, PER 1,000 VEROORDEELDEN.

JAREN	GESLACHT	Aantal veroordeelden	Aantal recidivisten			Cijfers van de recidive per 1,000 veroordeelden		
			Specialisten	Niet specialisten	Totaal	Bijzondere	Algemene	Totaal
1930	Mannen	31,313	6,060	7,686	13,746	193	246	439
	Vrouwen	8,611	1,373	1,586	2,959	159	183	342
	<i>Samen</i>	39,954	7,433	9,272	16,705	186	232	418
1931	Mannen	29,941	5,789	7,524	13,313	193	251	444
	Vrouwen	8,321	1,207	1,463	2,670	145	176	321
	<i>Samen</i>	38,262	6,996	8,987	15,983	183	235	418
1932	Mannen	29,881	5,858	7,730	13,588	196	259	455
	Vrouwen	8,269	1,208	1,645	2,853	146	199	345
	<i>Samen</i>	38,150	7,066	9,375	16,441	185	246	431
1933	Mannen	29,808	6,110	7,777	13,887	205	261	466
	Vrouwen	8,189	1,203	1,586	2,789	147	194	341
	<i>Samen</i>	37,997	7,313	9,363	16,676	193	246	439
1934	Mannen	31,087	6,368	8,174	14,542	205	283	488
	Vrouwen	8,566	1,317	1,585	2,902	154	185	339
	<i>Samen</i>	39,653	7,685	9,759	17,444	194	246	440
1935	Mannen	30,218	6,317	8,022	14,339	209	265	474
	Vrouwen	8,300	1,239	1,585	2,824	149	191	340
	<i>Samen</i>	38,518	7,556	9,607	17,163	196	249	445
1936	Mannen	29,005	5,996	7,866	13,862	207	271	478
	Vrouwen	7,961	1,188	1,487	2,675	149	187	336
	<i>Samen</i>	36,966	7,184	9,353	16,537	194	253	447
1937	Mannen	27,092	5,941	7,741	13,682	219	286	505
	Vrouwen	7,580	1,137	1,393	2,530	150	184	334
	<i>Samen</i>	34,672	7,078	9,134	16,212	204	263	467
1938	Mannen	26,281	5,755	7,150	12,905	219	272	491
	Vrouwen	7,697	1,251	1,331	2,582	162	173	335
	<i>Samen</i>	33,978	7,006	8,481	15,487	206	250	456
1939	Mannen	24,529	5,514	6,792	12,306	225	277	502
	Vrouwen	7,371	1,078	1,407	2,485	146	191	337
	<i>Samen</i>	31,900	6,592	8,199	14,791	207	257	464
1940	Mannen	8,817	1,050	1,525	2,575	194	289	483
	Vrouwen	24,139	4,734	6,069	11,803	119	173	292
	<i>Samen</i>	33,256	5,784	8,594	14,378	174	258	432
1941	Mannen	33,660	5,782	8,357	14,139	172	248	420
	Vrouwen	16,177	1,842	2,439	4,281	114	151	265
	<i>Samen</i>	49,837	7,624	10,796	18,420	153	217	370

Tabel A (vervolg). — CIJFERS VAN DE RECIDIVE, PER 1,000 VEROORDEELDEN.

JAREN	GESLACHT	Aantal veroordeelden	Aantal recidivisten			Cijfers van de recidive per 1,000 veroordeelden		
			Specialisten	Niet specialisten	Totaal	Bijzondere	Algemene	Totaal
1942	Mannen	37,271	6,128	8,187	14,315	164	220	384
	Vrouwen	19,061	2,293	2,608	4,901	120	137	257
	<i>Samen</i>	56,332	8,421	10,795	19,216	149	192	341
1943	Mannen	35,686	6,318	7,386	13,704	177	207	384
	Vrouwen	19,815	2,726	2,736	5,462	138	138	276
	<i>Samen</i>	55,501	9,044	10,122	19,166	163	182	345
1944	Mannen	21,547	4,285	4,739	9,024	199	220	419
	Vrouwen	11,321	1,788	1,732	3,520	158	153	311
	<i>Samen</i>	32,868	6,073	6,471	12,544	185	197	382
1945	Mannen	13,770	2,585	2,963	5,548	188	215	403
	Vrouwen	7,356	1,031	1,060	2,091	140	144	284
	<i>Samen</i>	21,126	3,616	4,023	7,639	171	190	361

Tabel B. — INDEXCIJFERS VAN DE RECIDIVE VAN 1940 AF TOT 1945.

JAREN	GESLACHT	Recidive			
		Bijzondere	Algemene	Totaal	
Gemidd. cijfer van de recidive van 1930 af tot 1939 (per 1,000 veroordeelden)		207	265	472	
Indices in	Mannen	151	186	337	
	Vrouwen	195	248	443	
	<i>Samen</i>	100	100	100	
	1940	Mannen	94	109	102
		Vrouwen	79	93	87
		<i>Samen</i>	89	104	97
	1941	Mannen	83	94	89
		Vrouwen	75	81	79
		<i>Samen</i>	78	87	83
	1942	Mannen	79	83	81
		Vrouwen	79	74	76
		<i>Samen</i>	76	77	77
	1943	Mannen	85	78	81
		Vrouwen	91	74	82
		<i>Samen</i>	84	73	79
1944	Mannen	96	83	89	
	Vrouwen	105	82	92	
	<i>Samen</i>	95	79	86	
1945	Mannen	91	81	85	
	Vrouwen	93	77	84	
	<i>Samen</i>	88	77	81	

De sterke daling van het cijfer van de recidive, opvallend vooral voor de vrouwen, wijst er op dat de stijging van de criminaliteit, die gedurende de oorlog werd waargenomen, vooral toe te schrijven is aan de eerstgestraften : zij duidt aan dat de morele inzinking vooral deze lagen van het volk heeft aangetast welke men als betrekkelijk gezond mocht beschouwen (zie dienaangaande « De criminaliteit van 1930 tot 1940, beschouwd naar het geslacht van de veroordeelden », *Statistisch Bulletin*, 33^e jaargang, Juni 1947, n^o 6, blz. 730 tot 733).

Wanneer men enkel de absolute cijfers beschouwt, dan stelt men inderdaad vast, dat tegenover het sterk gestegen aantal veroordeelden, het aantal recidivisten bij de mannen gedurende de oorlog vrijwel hetzelfde en dikwijls lager bleef van vóór 1940.

Het toenemen van het « aantal » recidivisten is dus enkel te wijten aan de vrouwen, die tweemaal talrijker zijn dan vóór 1940 : hun cijfer van de recidive van 1940 tot 1944 is nochtans ver beneden het cijfer van 1930 tot 1939 gebleven, om reden van het sterk toegenomen aantal van de veroordeelde vrouwen na 1940.

AARD DER MISDRIJVEN	Nummers der nomenclatuur	GESLACHT der veroordeelden	TOTAAL der veroordeelden die hun misdrijf gepleegd hebben onder de invloed van de drank, of die ten minste één veroordeling wegens openbare dronkenschap hebben opgelopen		VEROORDEELDEN die hun misdrijf gepleegd hebben onder de invloed van de drank		VEROORDEELDEN die ten minste één veroordeling wegens openbare dronkenschap hebben opgelopen		VEROORDEELDEN die, reeds wegens openbare dronkenschap veroordeeld, daarenboven hun misdrijf onder de invloed van de drank gepleegd hebben	
			Eerst gestraf-ten	Reci-divis-ten	Eerst gestraf-ten	Reci-divis-ten	Eerst gestraf-ten	Reci-divis-ten	Eerst gestraf-ten	Reci-divis-ten
			4	5	6	7	8	9	10	11
Aanranding der eerbaarheid en verkrachting	14	Mannen .	—	—	—	—	—	—	—	—
		Vrouwen.	—	—	—	—	—	—	—	—
		Samen :	—	—	—	—	—	—	—	—
correct. straff.	15	Mannen .	2	21	—	—	2	21	—	—
		Vrouwen.	—	—	—	—	—	—	—	—
		Samen :	2	21	—	—	2	21	—	—
Bederf der jeugd en prostitutie	16	Mannen .	—	4	—	—	—	4	—	—
		Vrouwen.	—	1	—	—	—	1	—	—
		Samen :	—	5	—	—	—	5	—	—
Schennis in het openbaar van de goede zeden	17	Mannen .	2	16	—	1	2	14	—	1
		Vrouwen.	—	2	—	—	—	2	—	—
		Samen :	2	18	—	1	2	16	—	1
correct. straffen.	18	Mannen .	3	—	—	—	—	—	3	—
		Vrouwen.	—	—	—	—	—	—	—	—
		Samen :	3	—	—	—	—	—	—	3
Overspel en dubbel huwelijk	19	Mannen .	20	96	—	—	20	96	—	—
		Vrouwen.	3	9	—	—	3	9	—	—
		Samen :	23	105	—	—	23	105	—	—
Verlating van familie	20	Mannen .	—	8	—	—	—	8	—	—
		Vrouwen.	—	—	—	—	—	—	—	—
		Samen :	—	8	—	—	—	8	—	—
Doodslag	21	Mannen .	—	—	—	—	—	—	—	—
		Vrouwen.	—	—	—	—	—	—	—	—
		Samen :	—	—	—	—	—	—	—	—
correct. straff.	22	Mannen .	—	—	—	—	—	—	—	—
		Vrouwen.	—	—	—	—	—	—	—	—
		Samen :	—	—	—	—	—	—	—	—
Vrijwillige lichamelijke verwondingen	23	Mannen .	—	—	—	—	—	—	—	—
		Vrouwen.	—	—	—	—	—	—	—	—
		Samen :	—	—	—	—	—	—	—	—
correct. straff.	24	Mannen .	32	143	—	—	14	119	18	24
		Vrouwen.	1	7	—	—	—	7	1	—
		Samen :	33	150	—	—	14	126	19	24
politiestraffen.	25	Mannen .	25	104	1	—	11	90	13	14
		Vrouwen.	4	14	—	1	3	11	1	2
		Samen :	29	118	1	1	14	101	14	16
Aanslag door particulieren op de persoonlijke vrijheid en de onschendbaarheid der woonst	27	Mannen .	1	5	—	—	—	2	1	3
		Vrouwen.	—	—	—	—	—	—	—	—
		Samen :	1	5	—	—	—	2	1	3

AARD DER MISDRIJVEN	Nummers der nomenclatuur	GESLACHT der veroordeelden	TOTAAL der veroordeelden die hun misdrijf gepleegd hebben onder de invloed van de drank, of die ten minste één veroordeling wegens openbare dronkenschap hebben opgelopen		VEROORDEELDEN die hun misdrijf gepleegd hebben onder de invloed van de drank		VEROORDEELDEN die ten minste één veroordeling wegens openbare dronkenschap hebben opgelopen		VEROORDEELDEN die, reeds wegens openbare dronkenschap veroordeeld, daarenboven hun misdrijf onder de invloed van de drank gepleegd hebben	
			Eerst gestraf-ten	Reci-divis-ten	Eerst gestraf-ten	Reci-divis-ten	Eerst gestraf-ten	Reci-divis-ten	Eerst gestraf-ten	Reci-divis-ten
			4	5	6	7	8	9	10	11
Laster of belediging	28	Mannen .	1	7	—	—	1	6	—	1
		Vrouwen.	1	1	—	—	—	—	—	1
		Samen :	2	8	—	—	1	6	—	2
politiestraffen.	29	Mannen .	2	6	—	—	2	6	—	—
		Vrouwen.	1	—	1	—	—	—	—	—
		Samen :	3	6	1	—	2	6	—	—
Gratschennis	30	Mannen .	1	—	—	—	—	—	—	1
		Vrouwen.	—	—	—	—	—	—	—	—
		Samen :	1	—	—	—	—	—	—	1
Gevaarlijke vervalsing van voedingswaren	31	Mannen .	—	—	—	—	—	—	—	—
		Vrouwen.	—	—	—	—	—	—	—	—
		Samen :	—	—	—	—	—	—	—	—
Schending van het beroepsgeheim	32	Mannen .	—	—	—	—	—	—	—	—
		Vrouwen.	—	—	—	—	—	—	—	—
		Samen :	—	—	—	—	—	—	—	—
Schending van het geheim der brieven en andere mededelingen	33	Mannen .	—	—	—	—	—	—	—	—
		Vrouwen.	—	—	—	—	—	—	—	—
		Samen :	—	—	—	—	—	—	—	—
Diefstal en stroperij	34	Mannen .	2	20	—	—	2	20	—	—
		Vrouwen.	—	—	—	—	—	—	—	—
		Samen :	2	20	—	—	2	20	—	—
correct. straff.	35	Mannen .	100	670	—	2	97	668	3	—
		Vrouwen.	5	31	—	—	5	31	—	—
		Samen :	105	701	—	2	102	699	3	—
politiestraffen.	36	Mannen .	12	57	1	—	11	56	—	1
		Vrouwen.	2	4	—	—	2	4	—	—
		Samen :	14	61	1	—	13	60	—	1
Hankbreuk	37	Mannen .	—	—	—	—	—	—	—	—
		Vrouwen.	—	—	—	—	—	—	—	—
		Samen :	—	—	—	—	—	—	—	—
Misbruik van vertrouwen, oplichting, bedriegerij	38	Mannen .	20	156	—	—	20	156	—	—
		Vrouwen.	2	17	—	1	2	16	—	—
		Samen :	22	173	—	1	22	172	—	—
politiestraffen.	39	Mannen .	—	1	—	—	—	1	—	—
		Vrouwen.	1	1	—	—	1	1	—	—
		Samen :	1	2	—	—	1	2	—	—
Verheling	40	Mannen .	10	99	—	—	10	99	—	—
		Vrouwen.	1	9	—	—	1	9	—	—
		Samen :	11	108	—	—	11	108	—	—
Brandstichting	41	Mannen .	—	—	—	—	—	—	—	—
		Vrouwen.	—	—	—	—	—	—	—	—
		Samen :	—	—	—	—	—	—	—	—
correct. straff.	42	Mannen .	—	2	—	—	—	2	—	—
		Vrouwen.	—	—	—	—	—	—	—	—
		Samen :	—	2	—	—	—	2	—	—

AARD DER MISDRIJVEN	Nummers der no-men-cla-tuur	GESLACHT der veroordeelden	TOTAAL der veroordeelden die hun misdrijf gepleegd hebben onder de invloed van de drank, of die ten minste één veroordeling wegens openbare dronkenschap hebben opgelopen		VEROORDEELDEN die hun misdrijf gepleegd hebben onder de invloed van de drank		VEROORDEELDEN die ten minste één veroordeling wegens openbare dronkenschap hebben opgelopen		VEROORDEELDEN die, reeds wegens openbare dronkenschap veroordeeld, daarenboven hun misdrijf onder de invloed van de drank gepleegd hebben	
			Eerst gestraf-ten	Reci-divis-ten	Eerst gestraf-ten	Reci-divis-ten	Eerst gestraf-ten	Reci-divis-ten	Eerst gestraf-ten	Reci-divis-ten
1	2	3	4	5	6	7	8	9	10	11
Vernieling en beschadiging . . .	} crim. straff.	Mannen . . .	—	—	—	—	—	—	—	—
		Vrouwen . . .	—	—	—	—	—	—	—	—
		Samen :	—	—	—	—	—	—	—	—
	} correct. straff.	Mannen . . .	4	15	—	—	2	9	2	6
		Vrouwen . . .	—	—	—	—	—	—	—	—
		Samen :	4	15	—	—	2	9	2	6
} politiestraffen.	Mannen . . .	3	4	—	—	2	3	1	1	
	Vrouwen . . .	—	—	—	—	—	—	—	—	
	Samen :	3	4	—	—	2	3	1	1	
Totalen :		Mannen . . .	235	1,130	6	5	164	1,014	65	111
		Vrouwen . . .	26	82	1	—	19	70	6	12
		Samen :	261	1,212	7	5	183	1,084	71	123
Algemene totalen :			1,473		12		1,267		194	

In de onderstaande tabel, die de periode 1930-1945 besloot, heeft men, met betrekking tot het totaal der veroordeelden, welke jaarlijks in de criminele statistiek worden opgenomen, het aantal opgegeven van degene aan wie een feit van dronkenschap wordt ten laste gelegd, hetzij vóór, hetzij bij gelegenheid van het misdrijf.

JAREN	TOTAAL AANTAL personen door de criminele statistiek weerhouden	TOTAAL DER PERSONEN wie een feit van dronkenschap wordt ten laste gelegd, hetzij vóór, hetzij bij gelegenheid van het misdrijf		JAREN	TOTAAL AANTAL personen door de criminele statistiek weerhouden	TOTAAL DER PERSONEN wie een feit van dronkenschap wordt ten laste gelegd, hetzij vóór, hetzij bij gelegenheid van het misdrijf	
		Absolute cijfers	%			Absolute cijfers	%
1930	39,954	9,401	23.53	1938	33,978	6,570	19.34
1931	38,282	8,559	22.37	1939	31,900	6,323	19.82
1932	38,150	8,291	21.73	1940	33,256	5,561	16.72
1933	37,977	7,933	20.89	1941	49,837	4,965	9.96
1934	39,653	7,835	19.76	1942	56,332	4,487	7.96
1935	38,516	7,387	19.18	1943	55,501	4,086	7.36
1936	36,966	7,545	20.41	1944	32,868	2,310	7.02
1937	34,672	7,147	20.61	1945	21,126	1,473	6.97

(*) Verbeterde cijfers.

Het is aldus mogelijk vergelijkenderwijze van jaar tot jaar het cijfer van de tussenkomst van de dronkenschap in de criminaliteit vast te stellen.

Men merkt op dat dit cijfer op constante wijze vermindert sinds 1930, uitgezonderd voor de jaren 1936 en 1937 en dat deze vermindering bijzonder gevoelig was gedurende de oorlogsjaren.

TWEDE HOOFDSTUK

STATISTIEK DER MISDRIJVEN

Inleiding.

In de tabellen van de statistiek der veroordeelden wordt vooral melding gemaakt van de gepleegde misdrijven om het crimineel domein, eigen aan het beschouwde individu aan te duiden: het misdrijf rangschikt de veroordeelde onder een bepaalde criminele rubriek, maar doorheen al de opgaven en tabellen welke het voorwerp uitmaken van het voorgaande hoofdstuk is het de veroordeelde persoon die beoogd wordt door de enquêtes en de enige statistische eenheid blijft die voor waarneming in aanmerking komt.

In de statistiek der misdrijven worden de misdaden, wanbedrijven en overtredingen onderscheidenlijk als statistische eenheden genomen; niet meer het aantal en de aard der *overtreders* welke in de schoot der bevolking leven maar het aantal *inbreuken* op de wet door al de overtreders samen wordt in deze statistiek vermeld.

Indien het van belang is te weten hoeveel verschillende individuen in de loop van een jaar door het gerecht werden getroffen, dan is het niet minder belangwekkend de belangrijkheid van de criminele activiteit van deze overtreders te meten door het onderzoek van het aantal *feiten* voor dewelke zij werden veroordeeld en door de ontleding van deze feiten ten opzichte van de plaats waar en het ogenblik waarop zij werden bedreven.

Om dit streng nauwkeurig te berekenen zou men moeten in het bezit zijn van een statistiek van de eigenlijke misdrijven d.w.z. een statistiek die het aantal misdrijven opsomt, zonder rekening te houden met het aantal van degene die deze misdrijven pleegden.

Maar, bij gebrek aan het geschikte statistisch materiaal, kon deze statistiek in België niet worden aangelegd en moet men zich beperken tot het opmaken van de som der gepleegde individuele misdrijven.

Laten wij veronderstellen dat drie personen gezamenlijk een voorwerp wegnemen in een bewoond huis: objectief genomen, begingen zij slechts één diefstal met verzwarende omstandigheden: subjectief, maakte ieder van hen zich schuldig aan zulkdanig misdrijf.

Een statistiek der eigenlijke misdrijven zou dit slechts als één diefstal tellen: de statistiek der individuele misdrijven, de enige welke kan aangelegd worden (aangezien het materieel onmogelijk is rekening te houden met de deelneming) zal er drie tellen.

Het is deze laatste statistiek welke hierna zal behandeld worden.

De statistiek der individuele misdrijven laat toe de respectievelijke intensiteit van de criminaliteit bij de eerstgestrafte en recidivisten te vergelijken, de relatieve stand van de criminaliteit in de kleine, middelmatige en grote gemeenten vast te stellen, de invloed van de seizoenen op de criminaliteit te berekenen en ten slotte de nauwkeurige quantitative belangrijkheid van elk soort van misdrijf op de voorgrond te stellen.

Wat dit laatste punt betreft, dient er inderdaad aangemerkt te worden dat, in de statistiek der veroordeelden, de minst zware misdrijven minder talrijk schijnen dan ze in werkelijkheid voorkomen. De reden hiervan is, wanneer een persoon tegelijkertijd veroordeeld wordt voor een minder zwaar en voor een zwaarder misdrijf, dan wordt hij gerangschikt onder de rubriek van dit laatste misdrijf, terwijl het

minder zwaar misdrijf niet eens wordt vermeld.

Wanneer een persoon veroordeeld wordt tot een maand gevangenis voor weerspannigheid, tot een geldboete van 26 fr. voor schennis van de goede zeden en tot een geldboete van 26 fr. voor vernieling van afsluiting, dan wordt hij, aangezien hij in de statistiek der veroordeelden slechts als één eenheid wordt beschouwd, slechts éénmaal vermeld onder de rubriek weerspannigheid (zwaarste feit) en wordt er geen rekening gehou-

den met de schennis van de goede zeden en met de vernieling van afsluiting.

In de statistiek der individuele misdrijven geeft elke rubriek het juiste aantal misdrijven weer welke aanleiding gaven tot een veroordeling, daar elk individueel misdrijf als een statistische eenheid geteld wordt: voor het hoger aangehaalde voorbeeld zal men één weerspannigheid, één schennis van de goede zeden en één vernieling van afsluiting registreren.

De onderstaande opgave n° 9 verdeelt, per groep van gemeenten, het geheel der individuele misdrijven, in België op een bepaalde plaats gepleegd, door al de veroordeelden te zamen, welke het voorwerp uitmaken van de opgaven van het hoofdstuk I.

Zij onderscheidt: 1° de feiten bedreven in de gemeenten of steden van honderd duizend inwoners en meer (opgave A);

2° de feiten bedreven in de gemeenten van 25 tot minder dan 100,000 inwoners (opgave B);

3° de feiten bedreven in de gemeenten van 10 tot minder dan 25,000 inwoners (opgave C);

4° de feiten bedreven in de gemeenten van minder dan 10,000 inwoners (opgave D), en rangschikt hen: 1) naar de aard van het misdrijf; 2) naar de hoedanigheid van degenen die het misdrijf pleegden; 3) volgens de maand waarin zij werden bedreven.

In een overzichtelijke tabel wordt, per maand en per groep van gemeenten, het geheel der misdrijven nagegeven welke in België op een bepaalde plaats werden gepleegd.

Een retrospectieve tabel geeft tenslotte de absolute en proportionele opsomming van deze misdrijven welke ingedeeld zijn per maand van 1940 af.

Opgave n^o 9. — AANTAL DER INDIVIDUELE MISDRIJVEN GEVONNIST IN 1944
A. — GEMEENTEN OF STEDEN
1^o) JAAR

AARD DER MISDRIJVEN	Nummers der nomenclatuur	FEITEN BEDREVEN											
		Januari		Februari		Maart		April		Mey		Juni	
		Eerst gestraf-	Recidivisten	Eerst gestraf-	Recidivisten	Eerst gestraf-	Recidivisten	Eerst gestraf-	Recidivisten	Eerst gestraf-	Recidivisten	Eerst gestraf-	Recidivisten
1	2	3	4	5	6	7	8	9	10	11	12	13	14
Inbreuken tegen de veiligheid van de Staat en de politieke rechten	1			1									
Namaking of vervalsing van munt, openbare effecten, zegels, stempels, enz.	2	7	3	9	4	8	1	11	8	3	4	6	3
Schriftvervalsing	3	8	6	9	2	7	2	7	4	9	3	5	6
Valse getuigenis of eed	4		1						1	1			
Wederrechtel. aanmatiging van ambten, titels of naam	5	5	3	7	2	3	1		3		3	2	2
Misdrijven tegen de openbare orde door ambtenaren of bedienaars van een erediensst.	6	1	1	2		3	2			2		2	
Misdrijven tegen de openbare orde door particulieren correctionele straffen	7	35	35	14	29	24	35	15	26	22	16	19	24
politiestrafen	8	6	3	9	1	2		4	3	3		9	1
Misdrijven tegen de openbare veiligheid	9	4	2						1	1	1	1	1
Vruchtafdriving	10					4			1	1		1	
Te vinden leggen, verlatting van kinderen	11	2	1		2		2						
Vernieling of onderstelling van staat	12	1											
Ontvoering van minderjarigen	13	1	1										
Aanranding der eerbaarheid criminele straffen	14		1										
en verkrachting correctionele straffen	15		2	3	2	3	1	4	2	2	1	3	1
Bederf der jeugd en prostitutie	16	4	2	3		2	1	4	2	4	1	2	
Schennis in het openbaar correctionele straffen	17	13	3	5	4	9	5	10	2	10	1	7	6
van de goede zeden politiestrafen	18												
Overspel en dubbel huwelijk	19	68	24	78	41	57	24	43	25	33	14	23	14
Verlatting van familie	20		2		1					1	3		1
Doodslag criminele straffen	21											1	
correctionele straffen	22												
Vrijwillige lichamelijke verwondingen criminele straffen	23												
correctionele straffen	24	8	4	12	16	8	6	7	13	12	6	7	13
politiestrafen	25	20	9	28	17	17	8	14	11	30	8	21	9
Aanslag door particulieren op de persoonlijke vrijheid en de onschendbaarheid der woonst	27				1		2		1	1			1
Laster en belediging correctionele straffen	28	2	2		2	1		2	2			2	1
politiestrafen	29		1	2	3	3	1		2	1	1	2	
Grafschennis	30												
Gevaarlijke vervalsing van voedingswaren	31	1											
Schending van het beroepsgeheim	32												
Schending van het geheim der brieven en andere mededelingen	33												
Diefstal en stroperij criminele straffen	34	9	7	6		2	3				1		1
correctionele straffen	35	143	149	126	82	105	82	85	91	108	77	97	72
politiestrafen	36	12	14	6	2	5	4	1	2	3		7	7
Bankbreuk	37												
Misbruik van vertrouwen, oprichting, bedriegerij correctionele straffen	38	44	27	30	22	23	35	23	19	36	34	28	26
politiestrafen	39		2	1						1			
Verhelling	40	22	14	15	8	20	12	15	14	20	15	15	11
Brandstichting criminele straffen	41												
correctionele straffen	42												
Vernieling en beschadiging criminele straffen	43												
correctionele straffen	44	2	2	1	1	1		1	2			1	
politiestrafen	45	2	1	3	1			2	1	1		1	1
Totalen :		420	322	370	243	307	227	249	236	305	190	262	201

EN INGEDEELD NAAR DE MAAND WAARIN ZIJ WERDEN GEPLEEGD.
VAN 100,000 INWONERS EN MEER.
1944.

IN DE LOOP VAN DE MAAND												FEITEN BEDREVEN IN DE LOOP VAN DE MAANDEN				FEITEN BEDREVEN op een onbekend of onbepaald tijdstip		TOTAAL		Nummers der nomenclatuur	
Juli		Augustus		September		October		November		December		October tot Maart		April tot September		Eerst gestraf-	Recidivisten				
Eerst gestraf-	Recidivisten	Eerst gestraf-	Recidivisten	Eerst gestraf-	Recidivisten	Eerst gestraf-	Recidivisten	Eerst gestraf-	Recidivisten	Eerst gestraf-	Recidivisten	Eerst gestraf-	Recidivisten	Eerst gestraf-	Recidivisten						
15	16	17	18	19	20	21	22	23	24	25	26	27	28	29	30	31	32	33	34	35	
				1	1													2	1	1	
		3		18	4	4	2	2	1	6	5	1				14	4	92	39	2	
9	2	3	3	6	5	6	6	8	5	9	7		1		50	24	136	76	3		
				1		1	1	1		1					1		5	3	4		
1	3	5		2	2	1	1	3		4					2	4	35	24	5		
1				1		1		3		5					1		37	3	6		
22	34	24	25	30	26	27	46	31	36	25	39				2	1	291	372	7		
2	1	2		8	3	7	8	8	1	9	4						69	25	8		
	1	1	1	1	2	3	2	3	2	7	6					6	2	26	21	9	
1	1		2	1				1	1	2	1				2		14	6	10		
	1									1						4	9	8	16	11	
				1													1	1	1	12	
				1														1	1	3	13
																				1	14
2	1	1	2	2	1	1	1	4	1	3	4				1		9	4	38	23	15
2	3		1	5	2	2	3		1	2					1		9	1	39	18	16
2	2	14	5	16		20	5	13	4	8	1					13	2	142	40	17	
																					18
34	22	31	6	33	15	58	20	78	39	84	43	3	1	2		76	40	701	328	19	
2							3		1	1	1					2	5	6	17	20	
																		1			21
																					22
	1																				23
10	18	7	3	10	12	12	18	1	23	10	15					1	1	105	148	24	
27	7	23	8	22	12	31	16	21	15	25	13					1	2	280	135	25	
																					26
																					27
																			3	6	27
2	2	2			1	5	1	4			3					2		22	14	28	
4	1			1	1	2	1	2			1					1		18	12	29	
																					30
																					31
																			1		32
																					33
1	2	2	1	8	1	6	6	5	1	4	2						1	43	26	34	
79	88	69	56	102	82	129	98	129	97	147	135	10	4		2	148	77	1,477	1,192	35	
1	1	1	2	3	3	16	1	27	11	31	20					3		116	67	36	
																					37
																					38
12	25	23	23	28	37	31	44	26	28	42	44	3	6		1	47	66	396	437	38	
																		3	2	39	39
12	19	4	3	12	10	13	10	13	8	21	19	2		1		55	23	240	166	40	
																					41
																					42
																					43
1	1	1	2	1	3	6				2	1							14	18	44	44
	1	2	1	3						1	2							17	7	45	45
Totalen :	229	237	219	146	314	223	380	301	385	275	450	365	20	12	6	4	463	267	4,379	3,249	

Opgave n^o 9 B. (vervolg).

AARD DER MISDRIJVEN	Nummers der nomenclatuur	FEITEN BEDREVEN											
		Januari		Februari		Maart		April		Mei		Juni	
		Eerst gestraften	Recidivisten	Eerst gestraften	Recidivisten	Eerst gestraften	Recidivisten	Eerst gestraften	Recidivisten	Eerst gestraften	Recidivisten	Eerst gestraften	Recidivisten
Inbreuken tegen de veiligheid van de Staat en de politieke rechten	1			1	1								
Namaking of vervalsing van munt, openbare effecten, zegels, stempels, enz.	2									1		1	
Schriftvervalsing	3	3	1				1		1	2		4	1
Valse getuigenis of eed	4			1		2			1	2		1	
Weederrechtel. aanmatiging van ambten, titels of naam	5			2			1				1	4	1
Misdrijven tegen de openbare orde door ambtenaren of bedienaars van een erediens	6			3	1								
Misdrijven tegen de openbare orde door particulieren	7	10	13	10	8	9	12	9	3	11	8	8	5
Misdrijven tegen de openbare veiligheid	8		1	4		1	1	4	2	2	1	6	2
Vruuchtafdriving	9		1	1	1	1	1	2		1			5
Te vinden leggen, verlatting van kinderen	10	2		3	2	1					1	1	
Vernieling of onderstelling van staat	11												
Ontvoering van minderjarigen	12												
Aanranding der eerbaarheid en verkrachting	13												
Bederf der jeugd en prostitutie	14	1	1	1	1					2	1		
Schennis in het openbaar van de goede zeden	15	6	1	3	3	3	2	2	1	1		1	2
Overspel en dubbel huwelijk	16	12	2	8	2	9	1	5		11	4	13	2
Verlatting van familie	17												
Doodslag	18			1		1							
Vrijwillige lichamelijke verwondingen	19	4	4	5	4	3	2	5	5	5	6	11	4
Aanslag door particulieren op de persoonlijke vrijheid en de onschendbaarheid der woonst	20	4	3	17	3	9	9	12	5	11	8	15	8
Laster en belediging	21												
Grafschennis	22												
Gevaarlijke vervalsing van voedingswaren	23												
Schending van het beroepsgeheim	24												
Schending van het geheim der brieven en andere mededelingen	25												
Diefstal en stroperij	26												
Bankbreuk	27												
Misbruik van vertrouwen, oplichting, bedriegerij	28	14	2	18	6	11	12	9	10	17	6	12	4
Verhelling	29	1										1	
Brandstichting	30	4	5	1	4	9	3	1		9	6	4	3
Vernieling en beschadiging	31												
	32	1		1		1	1		3				
	33	1	1	2	2	1		2					1
Totalen:		124	73	131	61	110	81	88	56	134	78	148	75

AARD DER MISDRIJVEN	Nummers der nomenclatuur	FEITEN BEDREVEN												FEITEN BEDREVEN op een onbekend of onbepaald tijdstip		TOTAAL		Nummers der nomenclatuur				
		IN DE LOOP VAN DE MAAND												FEITEN BEDREVEN IN DE LOOP VAN DE MAANDEN		Eerst gestraften	Recidivisten					
		Juli		Augustus		September		October		November		December		October tot Maart	April tot September							
Inbreuken tegen de veiligheid van de Staat en de politieke rechten	1																	1	1	1		
Namaking of vervalsing van munt, openbare effecten, zegels, stempels, enz.	2															1		2	3	2		
Schriftvervalsing	3	1	1	1			1		1	1				1	4		2	4	20	11	3	
Valse getuigenis of eed	4			1					1									7	1	4		
Weederrechtel. aanmatiging van ambten, titels of naam	5			2													1		19	5	5	
Misdrijven tegen de openbare orde door ambtenaren of bedienaars van een erediens	6		1															3	1	9	3	6
Misdrijven tegen de openbare orde door particulieren	7	8	7	10	8	4	9	8	4	5	10	2	3				3	94	93	7		
Misdrijven tegen de openbare veiligheid	8	5	3	6	2	3	2	7	3	1	2	2	2					43	17	8		
Vruuchtafdriving	9	1	2	2	4	2	1	3	3	1	1	1	1					13	18	9		
Te vinden leggen, verlatting van kinderen	10	1	1									2	1					3	11	8	10	
Vernieling of onderstelling van staat	11																					12
Ontvoering van minderjarigen	12																					13
Aanranding der eerbaarheid en verkrachting	13																					14
Bederf der jeugd en prostitutie	14	1	1	1	1					2	1				1			1	5	13	12	15
Schennis in het openbaar van de goede zeden	15	1	2	2	2	2	2	2	1	1	1	2	1		2	1		11	18	37	36	16
Overspel en dubbel huwelijk	16	14	4	5	4	7	3	2		2	2	8	1				46	6	142	31	17	
Verlatting van familie	17	22	16	19	7	16	1	15	9	12	7	7	12									18
Doodslag	18																					19
Vrijwillige lichamelijke verwondingen	19	6	15	10	15	20	15	8	5	12	3	8	3				28	24	221	117	19	
Aanslag door particulieren op de persoonlijke vrijheid en de onschendbaarheid der woonst	20																	4		4		20
Laster en belediging	21																					21
Grafschennis	22																	1		1		22
Gevaarlijke vervalsing van voedingswaren	23	19	12	9	10	18	15	5	4	3	5	3	4				1		91	75	24	
Schending van het beroepsgeheim	24	6	15	10	15	20	15	8	5	12	3	8	3						132	92	25	
Schending van het geheim der brieven en andere mededelingen	25																					26
Diefstal en stroperij	26	1	1	2	1					2										3		27
Bankbreuk	27	1	1	1	1															9	8	28
Misbruik van vertrouwen, oplichting, bedriegerij	28	1	1																6	5	29	
Verhelling	29																					30
Brandstichting	30																					31
Vernieling en beschadiging	31																					32
	32																					33
	33																					34
Diefstal en stroperij	34	31	27	16	18	53	38	16	20	21	17	30	15		1		1	26	20	387	282	35
Bankbreuk	35	9	2	6	6	4	3	4	1	3		5	1				2	2	57	32	36	
Misbruik van vertrouwen, oplichting, bedriegerij	36																			3		37
Verhelling	37	9	7	14	9	13	9	8	8	11	6	7	6				11	10	154	95	38	
Brandstichting	38			2																		39
Vernieling en beschadiging	39	11	2	1	3	19	5	3	4	4	5	1	2				5	6	72	48	40	
	40																					41
	41																					42
	42																					43
	43																					44
	44	2																				45
	45																					46
Totalen:		146	107	107	89	173	107	91	66	87	64	89	54	1	—	2	1	141	109	1,572	1,021	

C. - GEMEENTEN VAN 10,000 1^o JAAR

Opgave n^o 9 (vervolg).

Table with columns: AARD DER MISDRIJVEN, Nummers der nomenclatuur, FEITEN BEDREVEN (Januari to Juni), and Totalen. Rows include various crimes like 'Inbreuken tegen de veiligheid van de Staat' and 'Diefstal en stroperij'.

TOT MINDER DAN 25,000 INWONERS. 1944.

Table with columns: IN DE LOOP VAN DE MAAND (Juli to December), FEITEN BEDREVEN IN DE LOOP VAN DE MAANDEN (October tot Maart, April tot September), FEITEN BEDREVEN op een onbekend of onbepaald tijdstip, TOTAAL, and Nummers der nomenclatuur. Rows include various crimes like 'Inbreuken tegen de veiligheid van de Staat' and 'Diefstal en stroperij'.

Opgave n° 9 C. (vervolg).

2° JAAR

1945.

Table with columns for 'AARD DER MISDRIJVEN', 'FEITEN BEDREVEN' (Januari to Juni), 'IN DE LOOP VAN DE MAAND' (Juli to December), and 'FEITEN BEDREVEN IN DE LOOP VAN DE MAANDEN' (October tot Maart, April tot September). It includes sub-columns for 'Eerst gestraften' and 'Recidivisten' and a 'TOTAAL' section at the bottom.

D. — GEMEENTEN VAN MINDER
1° JAAR

Opgave n° 9 (vervolg).

AARD DER MISDRIJVEN	Num- mers der nomen- cla- tuur	FEITEN BEDREVEN											
		Januari		Februari		Maart		April		Mei		Juni	
		Eerst ge- straf- ten	Reci- di- visten	Eerst ge- straf- ten	Reci- di- visten	Eerst ge- straf- ten	Reci- di- visten	Eerst ge- straf- ten	Reci- di- visten	Eerst ge- straf- ten	Reci- di- visten	Eerst ge- straf- ten	Reci- di- visten
Inbreuken tegen de veiligheid van de Staat en de poli- tieke rechten	1										2		
Namaking of vervalsing van munt, openbare effec- ten, zegels, stempels, enz.	2	1	---	2	2	3	3	2	1	5	---	3	1
Schriftvervalsing	3	6	2	7	1	9	---	9	7	10	7	8	6
Valse getuigenis of eed	4	2	---	---	---	---	---	---	---	---	---	2	1
Wederrechtel. aanmatiging van ambten, titels of naam Misdriften tegen de openbare orde door ambtenaren of bedienaars van een erediens	5	7	5	7	2	7	2	9	2	3	3	7	3
Misdriften tegen de openbare } correctionele straffen	6	1	---	---	1	4	---	---	---	2	---	3	---
orde door particulieren } politiestraffen	7	69	49	52	41	58	56	53	58	61	77	65	58
Misdriften tegen de openbare veiligheid	8	9	13	8	10	10	12	16	8	24	12	15	11
Vruchtafdrifving	9	7	2	6	4	9	4	6	1	6	5	11	5
Te vinden leggen, verlaten van kinderen	10	1	1	1	1	---	---	7	3	---	2	3	1
Vernieling of onderstelling van staat	11	2	---	1	---	1	2	1	3	2	1	1	1
Ontvoering van minderjarigen	12	---	---	---	---	---	---	---	---	---	---	---	---
Aanranding der eerbaarheid } criminele straffen	13	---	---	---	---	---	---	---	---	1	---	1	1
en verkrachting } correctionele straffen	14	---	---	---	---	---	---	---	---	---	---	---	---
Bederf der jeugd en prostitutie	15	7	3	2	---	4	6	6	2	8	7	3	2
Schennis in het openbaar } correctionele straffen	16	3	---	1	---	2	---	3	---	---	---	3	---
van de goede zeden } politiestraffen	17	4	2	3	3	9	1	5	6	7	5	9	4
Overspel en dubbel huwelijk	18	32	23	17	6	37	15	32	20	24	19	21	11
Verlaten van familie	19	1	1	---	---	---	1	---	---	2	1	1	1
Doodslag	20	---	---	---	---	1	1	1	---	---	---	---	1
Vrijwillige lichamelijke ver- } criminele straffen	21	---	---	---	---	1	---	---	---	---	---	---	---
wondingen } correctionele straffen	22	---	---	---	---	1	---	---	---	---	---	---	---
} criminele straffen	23	---	---	---	---	---	---	---	---	---	---	---	---
} correctionele straffen	24	65	32	29	27	35	25	32	41	44	40	54	45
} politiestraffen	25	72	34	63	46	68	24	76	29	99	57	98	38
Aanslag door particulieren op de persoonlijke vrijheid en de onschendbaarheid der woonst	26	---	2	---	1	---	---	4	---	---	2	1	2
Laster en belediging	27	6	3	8	1	3	2	7	3	5	4	12	2
Grafschennis	28	11	1	6	3	8	3	6	3	4	4	8	3
Gevaarlijke vervalsing van voedingswaren	29	---	---	---	---	---	---	---	---	---	---	---	---
Schending van het beroepsgeheim	30	---	---	---	---	---	---	---	---	---	---	---	---
Schending van het geheim der brieven en andere me- dedelingen	31	---	---	---	---	---	---	---	---	---	1	---	---
Diefstal en stroperij	32	6	12	4	9	13	10	2	2	1	7	2	4
Bankbreuk	33	351	233	317	232	409	249	278	178	351	285	316	254
Misbruik van vertrouwen, } criminele straffen	34	64	28	47	31	78	27	36	10	52	27	66	27
oplichting, bedriegerij } correctionele straffen	35	1	1	---	---	---	---	---	---	---	---	---	---
Verhelling	36	79	33	75	27	113	28	62	26	74	39	91	35
Brandstichting	37	1	3	2	---	2	---	---	---	---	---	1	---
Vernieling en beschadiging . } criminele straffen	38	37	41	37	41	48	38	24	19	58	28	52	34
} correctionele straffen	39	---	1	---	---	---	---	1	2	---	---	---	---
} criminele straffen	40	3	6	---	2	7	3	8	24	3	18	4	3
} correctionele straffen	41	1	2	7	1	3	2	7	4	7	---	4	2
Totalen :		849	533	702	492	942	514	693	453	854	652	865	556

DAN 10,000 INWONERS.
1944.

AARD DER MISDRIJVEN	Num- mers der nomen- cla- tuur	FEITEN BEDREVEN												FEITEN BEDREVEN IN DE LOOP VAN DE MAANDEN						TOTAAL		Num- mers der nomen- cla- tuur 2bis													
		Januari		Februari		Maart		April		Mei		Juni		Juli		Augustus		September		October			November		December		October tot Maart		April tot September						
		Eerst ge- straf- ten	Reci- di- visten	Eerst ge- straf- ten	Reci- di- visten	Eerst ge- straf- ten	Reci- di- visten	Eerst ge- straf- ten	Reci- di- visten	Eerst ge- straf- ten	Reci- di- visten	Eerst ge- straf- ten	Reci- di- visten	Eerst ge- straf- ten	Reci- di- visten	Eerst ge- straf- ten	Reci- di- visten	Eerst ge- straf- ten	Reci- di- visten	Eerst ge- straf- ten	Reci- di- visten		Eerst ge- straf- ten	Reci- di- visten	Eerst ge- straf- ten	Reci- di- visten	Eerst ge- straf- ten	Reci- di- visten	Eerst ge- straf- ten	Reci- di- visten					
Inbreuken tegen de veiligheid van de Staat en de poli- tieke rechten	1										2			1																3	1	1			
Namaking of vervalsing van munt, openbare effec- ten, zegels, stempels, enz.	2	1	---	2	2	3	3	2	1	5	---	3	1	6	3			2	1	5	1	6	4	5	3					5	3	45	22	2	
Schriftvervalsing	3	6	2	7	1	9	---	9	7	10	7	8	6	9	5	5	5	6	2	16	6	12	4	13	7	1		2		12	16	155	68	3	
Valse getuigenis of eed	4	2	---	---	---	---	---	---	---	---	---	---	---	1	---	---	---	---	---	---	---	3	---	1	---	---	---	---	---	---	8	2	4		
Wederrechtel. aanmatiging van ambten, titels of naam Misdriften tegen de openbare orde door ambtenaren of bedienaars van een erediens	5	7	5	7	2	7	2	9	2	3	3	7	3	3	4	14	6	6	4	10	1		3	9	2	1	---	---	6	1	89	38	5		
Misdriften tegen de openbare } correctionele straffen	6	1	---	---	1	4	---	---	---	---	2	---	3	---	2	---	5	---	4	---	2	---	5	1	1	1	---	5	3	---	---	34	6	6	
orde door particulieren } politiestraffen	7	69	49	52	41	58	56	53	58	61	77	65	58	89	67	96	54	91	74	65	47	49	59	62	47	3	---	---	25	6	838	693	7		
Misdriften tegen de openbare veiligheid	8	9	13	8	10	10	12	16	8	24	12	15	11	19	3	22	13	12	4	17	14	16	5	13	11			2		183	116	8			
Vruchtafdrifving	9	7	2	6	4	9	4	6	1	6	5	11	5	7	11	12	14	13	7	10	6	6	4	16	10		1	---	---	112	74	9			
Te vinden leggen, verlaten van kinderen	10	1	1	1	1	---	---	7	3	---	2	3	1	2	2	6	2	2	1	2	2	3	1	3	3			12		42	19	10			
Vernieling of onderstelling van staat	11	2	---	1	---	1	2	1	3	2	1	1	1	---	---	1	---	1	---	2	1		1	3	4	1	---	1	---	3	2	20	15	11	
Ontvoering van minderjarigen	12	---	---	---	---	---	---	---	---	---	---	---	---	---	---	---	---	---	---	---	---	---	---	---	---	---	---	---	---	---	---	---	---	12	
Aanranding der eerbaarheid } criminele straffen	13	---	---	---	---	---	---	---	---	1	---	1	1	---	---	---	---	---	---	---	---	---	---	---	---	---	---	---	---	---	1	1	7	13	
en verkrachting } correctionele straffen	14	---	---	---	---	---	---	---	---	---	---	---	---	---	---	---	---	---	---	---	---	---	---	---	---	---	---	---	---	---	---	---	---	14	
Bederf der jeugd en prostitutie	15	7	3	2	---	4	6	6	2	8	7	3	2	4	2	5	6	8	5	10	4	3	4	5	1		2		16	19	83	61	15		
Schennis in het openbaar } correctionele straffen	16	3	---	1	---	2	---	3	---	---	---	3	---	3	---	2	---	---	1	2	---	4	2	3	4	---	---	---	5	5	31	12	16		
van de goede zeden } politiestraffen	17	4	2	3	3	9	1	5	6	7	5	9	4	12	3	4	3	8	1	10	1	5	1	5	1	---	---	41	16	122	47	17			
Overspel en dubbel huwelijk	18	32	23	17	6	37	15	32	20	24	19	21	11	---	---	---	---	---	---	---	---	---	---	---	---	---	---	---	---	---	---	---	---	18	
Verlaten van familie	19	1	1	---	---	---	1	---	---	2	1	1	1	21	20	14	15	24	18	29	20	28	17	22	13		1	2	55	18	358	216	19		
Doodslag	20	---	---	---	---	1	1	1	---	---	---	---	---	1	---	1	---	---	---	---	---	---	---	---	---	---	---	---	---	---	2	6	9	14	20
Vrijwillige lichamelijke ver- } criminele straffen	21	---	---	---	---	1	1	1	---	---	---	---	---	---	---	---	---	---	---	---	---	---	---	---	---	---	---	---	---	---	---	---	---	21	
wondingen } correctionele straffen	22	---	---	---	---	1	---	---	---	---	---	---	---	---	---	---	---	---	---	---	---	---	---	---	---	---	---	---	---	---	---	---	---	22	
} criminele straffen	23	---	---	---	---	---	---	---	---	---	---	---	---	---	---	---	---	---	---	---	---	---	---	---	---	---	---	---	---	---	---	---	---	23	
} correctionele straffen	24	65	32	29	27	35	25	32	41	44	40	54	45	66	55	69	32	54	47	66	39	52	39	48	44		1		6	1	621	467	24		
} politiestraffen	25	72	34	63	46	68	24	76	29	99	57	98	38	136	58	105	66	117	59	123	65	99	51	69	36	---	---	4	2	1,129	565	25			
Aanslag door particulieren op de persoonlijke vrijheid en de onschendbaarheid der woonst	26	---	2	---	1	---	---	4	---	---	2	1	2	---	---	---	---	2	1	2	1	2	---	1	2	---	---	---	---	1	1	12	12	27	
Laster en belediging	27	6	3	8	1	3	2	7	3	5	4	12	2	10	1	9	7	8	7	11	5	2	2	5	4	---	---	---	10	2	96	43	28		
Grafschennis	28	11	1	6	3	8	3	6	3	4	4	8	3	14	4	16	2	18	4	10	5	9	1	11	5	---	---	---	1	2	122	40	29		
Gevaarlijke vervalsing van voedingswaren	2																																		

2° JAAR

Opgave n° 9 D. (vervolg).

AARD DER MISDRIJVEN	Num- mers der nomen- clatuur	FEITEN BEDREVEN											
		Januari		Februari		Maart		April		Mei		Juni	
		Eerst ge- straf- ten	Reci- di- visten	Eerst ge- straf- ten	Reci- di- visten	Eerst ge- straf- ten	Reci- di- visten	Eerst ge- straf- ten	Reci- di- visten	Eerst ge- straf- ten	Reci- di- visten	Eerst ge- straf- ten	Reci- di- visten
1	2	3	4	5	6	7	8	9	10	11	12	13	14
Inbreuken tegen de veiligheid van de Staat en de poli- tiek rechten	1												
Namaking of vervalsing van munt, openbare effec- ten, zegels, stempels, enz.	2	1	2	2	2								1
Schriftvervalsing	3	5	1	6	2	5	2	2	6	1	2	1	1
Valse getuigenis of eed	4												
Wederrechtel. aanmatiging van ambten, titels of naam Misdrijven tegen de openbare orde door ambtenaren of bedienaars van een erediens	5	7	2	1	2	6	2		2	1	4	1	3
Misdrijven tegen de openbare } correctionele straffen	7	45	43	54	28	39	31	41	26	31	35	46	31
orde door particulieren } politiestraffen	8	17	8	9	7	10	7	13	3	7	4	7	4
Misdrijven tegen de openbare veiligheid	9	9	3	7	4	8	3	8	9	3	5	7	4
Vruchtafdrijving	10			4	4	6	5		2	3	3	1	1
Te vinden leggen, verlaten van kinderen	11	2	1					1		2	2	1	2
Vernieling of onderstelling van staat	12												
Ontvoering van minderjarigen	13												1
Aanranding der eerbaarheid } criminele straffen	14						1						
en verkrachting } correctionele straffen	15	1	5	2	6	2	3	2	10	9	9	9	4
Bederf der jeugd en prostitutie } correctionele straffen	16	2	5	3	2	2	4	2	2	3	3	1	1
Schennis in het openbaar } criminele straffen	17	4	1	4	2	13	1	12	5	14	3	11	4
van de goede zeden } politiestraffen	18												
Overspel en dubbel huwelijk	19	37	12	31	17	49	15	30	20	36	13	59	39
Verlaten van familie	20	1	1							1			
Doodslag } criminele straffen	21		2	1		1					2		
} correctionele straffen	22												
Vrijwillige lichamelijke ver- } criminele straffen	23												
wondingen } correctionele straffen	24	22	14	33	15	36	24	35	29	35	32	57	38
} politiestraffen	25	39	23	62	23	88	31	73	43	67	50	104	55
Aanslag door particulieren op de persoonlijke vrijheid en de onschendbaarheid der woonst	27			2				1				1	2
} correctionele straffen	28		6	1	2	2	7	3	4	3	3	6	6
Laster en belediging } politiestraffen	29	4	2	5	3	8	2	4	3	6	3	6	4
Grafschennis	30												
Gevaarlijke vervalsing van voedingswaren	31												
Schending van het beroepsgeheim	32												
Schending van het geheim der brieven en andere me- dedelingen	33												
} criminele straffen	34	1	3	8					1	5	1		
Diefstal en stroperij } correctionele straffen	35	189	99	163	96	123	69	82	53	141	91	175	111
} politiestraffen	36	82	31	52	23	24	16	34	13	26	10	38	20
Bankbreuk	37				1								
Misbruik van vertrouwen, } correctionele straffen	38	65	26	101	34	76	45	76	28	62	27	59	29
oplichting, bedriegerij } politiestraffen	39	1	1		1					1		3	1
Verhelling	40	20	14	27	17	17	11	9	6	18	14	23	12
Brandstichting } criminele straffen	41												
} correctionele straffen	42	1			1								
} criminele straffen	43												
Vernieling en beschadiging } correctionele straffen	44	1	8	7	8	1	5	7	24	10	3	1	1
} politiestraffen	45	4	1	1	6	1	4	2	2	7	3	2	2
<i>Totalen :</i>		563	290	588	303	539	278	442	263	498	337	625	377

1945.

AARD DER MISDRIJVEN	Num- mers der nomen- clatuur	IN DE LOOP VAN DE MAAND												FEITEN BEDREVEN IN DE LOOP VAN DE MAANDEN				FEITEN BEDREVEN op een onbekend of onbepaald tijdstip	TOTAAL		Num- mers der nomen- clatuur 2bis		
		Juli		Augustus		September		October		November		December		October tot Maart		April tot September			Eerst gestraf- ten	Reci- di- visten			
		Eerst ge- straf- ten	Reci- di- visten	Eerst ge- straf- ten	Reci- di- visten	Eerst ge- straf- ten	Reci- di- visten	Eerst ge- straf- ten	Reci- di- visten	Eerst ge- straf- ten	Reci- di- visten	Eerst ge- straf- ten	Reci- di- visten	Eerst ge- straf- ten	Reci- di- visten	Eerst ge- straf- ten	Reci- di- visten						
		15	16	17	18	19	20	21	22	23	24	25	26	27	28	29	30		31	32		33	34
																		1	1				
		1		1					2			1					6	2	16	5	2		
		5	1	2	3	6	2	7		4	7	2	1		1	15	5	62	33	3			
		1		1								1				2	1	2	1	4			
		10	2	3	3	7		3		2		2	3			2	1	45	24	5			
		5		4				3		2	1	2				5	1	30	6	6			
		51	26	29	32	63	34	31	15	36	24	35	28		1	14		515	354	7			
		13	7	9	9	12	5	6	2	7	4	9	2				1	119	62	8			
		11	9	10	8	15	9	8	12	4	6	9	5				1	99	78	9			
		2	2	2	1	2	1			2	1	4	2				6	2	32	23	10		
		1				1		1	1	1	1	3					4	5	16	13	11		
																					12		
		1															1				13		
		4	2	9	5	6	2	8	4	4		3	3		1	1		1		14			
		2	1					1		1		1					15	18	84	54	15		
		16	4	4	6	8	2	5		4		13	1				16	12	35	30	16		
		40	16	38	22	30	17	58	29	28	22	27	16		1	1		44	8	153	37	17	
		1				1				2		1									18		
		2																			19		
		2																			20		
		75	49	62	38	107	56	42	25	30	22	25	16				2	2	4	8	21		
		106	63	110	67	155	94	81	43	50	34	45	35				1	1	10	8	22		
						13	5	2	2				1								23		
		6	3		1	8	2	6	4	2	1	5	2								24		
		12	5	8	2	25	11	10	5	3	5	6									25		
																					27		
																					28		
																					29		
																					30		
																					31		
																					32		
								1													33		
									3	2	2	2	1	1			1	1	10	27	34		
		221	140	237	146	156	127	97	74	124	60	143	93		2	3	132	78	1,986	1,239	35		
		102	34	85	42	28	23	32	22	47	18	32	18				16	5	598	275	36		
																					37		
		91	38	66	27	71	38	85	30	77	30	74	39		1	1	1	62	43	967	435	38	
																					39		
		13	9	17	9	23	17	18	4	23	7	17	14		1					10	4	40	
																					1		41
																					4		42
																							43
		1	5	4	3	8	6	6	3	5	3	4	1					2	1	79	48	44	
		4	2	3	3	17	4	5	4	3		5	1					2		59	27	45	
		791	423	707	432	768	458	520	283	464	249	472	286		3	7	8	1	482	268	7,470	4,255	

E. — OVERZICHT. (1)

GEMEENTEN	FEITEN IN BELGIË OP EEN BEPAALDE PLAATS BEDREVEN														Op een onbekend of onbepaald tijdstip	Totaal
	in de loop van de maand															
	Ja-nuari	Fe-bruari	Maart	April	Mei	Juni	Juli	Au-gustus	Sep-tember	Oc-tober	No-vember	De-cember	Octo-ber tot Maart	April tot Sep-tember		

1^o) JAAR 1944.

100,000 inwoners	742	613	534	485	495	463	466	365	537	681	660	815	32	10	730	7,628
25,000 — 100,000	344	300	317	210	254	263	327	312	285	331	295	342	9	3	314	3,906
10,000 — 25,000	593	570	596	419	529	392	423	440	387	454	427	514	21	18	299	6,082
— 10,000	1,382	1,194	1,456	1,146	1,506	1,421	1,992	2,054	1,757	1,725	1,449	1,467	44	35	1,149	19,777
Totaal	3,061	2,677	2,903	2,260	2,784	2,539	3,208	3,171	2,944	3,191	2,831	3,138	106	66	2,492	37,393

2^o) JAAR 1945.

100,000 inwoners	332	305	375	363	366	338	384	370	490	357	252	281	6	2	254	4,475
25,000 — 100,000	197	192	191	144	212	223	253	196	280	157	151	143	1	3	250	2,593
10,000 — 25,000	289	269	287	227	292	246	314	198	316	217	197	216	5	—	159	3,232
— 10,000	853	891	817	705	835	1,002	1,214	1,139	1,226	803	713	758	10	9	750	11,725
Totaal	1,671	1,657	1,670	1,439	1,705	1,809	2,165	1,903	2,312	1,534	1,313	1,398	22	14	1,413	22,025

(1) Voor de bijzonderheden van dit overzicht, per misdrijf, waar zonder vermelding van de plaats, zie opgave n^o 10, kol. 2 tot 17 (1945).

RETROSPECTIEF OVERZICHT.

JAREN	FEITEN IN BELGIË OP EEN BEPAALDE PLAATS BEDREVEN														Op een onbekend of onbepaald tijdstip	Totaal
	in de loop van de maand															
	Ja-nuari	Fe-bruari	Maart	April	Mei	Juni	Juli	Au-gustus	Sep-tember	Oc-tober	No-vember	De-cember	Octo-ber tot Maart	April tot Sep-tember		

1. — ABSOLUTE CIJFERS.

1940	1,387	1,502	1,677	1,654	6,348	5,095	5,957	3,643	2,675	2,404	1,894	1,718	31	94	1,525	35,604
1941	2,361	2,185	2,715	3,810	8,337	5,143	5,717	6,521	4,798	3,401	2,827	2,472	404	1,253	2,126	53,402
1942	3,557	4,849	4,893	4,383	5,830	5,347	6,450	7,482	5,128	4,226	4,079	3,677	644	831	3,547	64,909
1943	4,645	4,161	4,513	4,148	5,004	4,975	7,068	8,222	5,907	4,946	4,128	4,308	416	111	3,797	66,357
1944	3,061	2,677	2,903	2,260	2,784	2,539	3,208	3,171	2,944	3,191	2,831	3,138	106	66	2,492	37,393
1945	1,671	1,657	1,670	1,439	1,705	1,809	2,165	1,903	2,312	1,534	1,313	1,398	22	14	1,413	22,025

2. — PERCENTAGES.

1940	3.90	4.22	4.71	4.64	17.83	14.31	11.12	10.23	7.58	6.75	5.32	4.22	0.09	0.26	4.22	100
1941	4.42	4.09	5.08	6.08	15.61	9.63	10.70	12.22	8.97	6.37	5.29	4.51	0.76	2.35	3.98	
1942	5.50	7.46	7.54	6.75	8.98	8.24	9.94	11.53	7.90	6.51	6.28	5.44	0.99	1.28	5.66	
1943	7.19	6.27	6.80	6.24	7.54	7.50	10.48	12.59	8.90	7.45	6.22	6.48	0.64	0.17	5.72	
1944	8.19	7.16	7.76	6.04	7.65	6.79	8.58	8.48	7.95	8.54	7.57	8.39	0.28	0.18	6.66	
1945	7.59	7.52	7.58	6.53	7.74	8.21	9.83	8.64	10.50	6.97	5.96	6.35	0.10	0.06	6.42	

De onderstaande opgave n^o 10 geeft een overzicht van de bestrafte individuele misdrijven, hetzij deze in België op een bepaalde plaats of op een onbekende of onbepaalde plaats, zelfs in het buitenland, gepleegd zijn.

Het totaal der misdrijven welke het voorwerp uitmaken van deze opgave is dus hoger dan dit van de voorgaande opgave, die slechts betrekking heeft op de feiten in België op een bekende plaats bedreven. Het geheel der misdrijven welke het voorwerp uitmaken van de opgave n^o 10 is ingedeeld naar de aard van het misdrijf en volgens de hoedanigheid van de dader als eerst gestrafte of als recidivist.

Enkel de feiten in België op een bepaalde plaats bedreven zijn bovendien ingedeeld volgens de maand waarin zij werden gepleegd.

Opgave n^o 10. — AANTAL DER INDIVIDUELE MISDRIJVEN IN BELGIË
OP EEN ONBEPAALDE PLAATS GEPLEEGD

A. — DOOR DE EERST

OP EEN BEPAALDE PLAATS GEPLEEGD; DER MISDRIJVEN IN BELGIË
EN DER MISDRIJVEN IN HET BUITENLAND GEPLEEGD.GESTRAFTEN. — 1^o JAAR 1944.

AARD DER MISDRIJVEN	Nummers der nomenclatuur	FEITEN IN BELGIË OP EEN							DE MAAND							FEITEN BEDREVEN		Totaal	Nummers der nomenclatuur 2bis			
		IN DE LOOP VAN							BEPAAALDE PLAATS BEDREVEN.							Totaal	in België op een onbekende of onbepaalde plaats			in het buitenland		
		Januari	Februari	Maart	April	Mei	Juni	Juli	Augustus	September	October	November	December	October tot Maart	April tot September						op een onbekend of onbepaald tijdstip	18
3	4	5	6	7	8	9	10	11	12	13	14	15	16	17	18	19	20	21	22			
Inbreuken tegen de veiligheid van de Staat en de politieke rechten	1	1	1	—	—	2	2	—	—	—	—	1	—	—	—	—	—	8	—	—	8	1
Namaking of vervalsing van munt, openbare effecten, zegels, stempels, enz.	2	10	19	13	17	9	11	8	3	21	13	10	13	1	—	22	170	107	1	278	2	
Schriftvervalsing	3	22	28	22	22	27	20	28	16	17	28	28	32	3	3	120	416	94	1	511	3	
Valse getuigenis of eed	4	2	1	—	—	1	6	—	—	2	1	3	2	—	—	1	19	—	—	20	4	
Wederrechtel. aanmatiging van ambten, titels of naam	5	20	22	13	11	4	11	7	21	10	14	8	18	1	—	8	168	4	—	172	5	
Misdrijven tegen de openbare orde door ambtenaren of bedienaars van een erediens	6	3	2	11	1	5	6	4	5	9	3	8	8	—	7	20	92	20	—	112	6	
Misdrijven tegen de openbare orde door particulieren	7	143	87	111	100	115	109	152	140	150	119	103	122	3	1	29	1,484	24	—	1,508	7	
{ correctionele straffen	7								25	25	33	29	31	—	—	2	346	3	—	349	8	
{ politiestraffen	8	36	25	22	25	35	30	28	16	17	16	16	27	—	—	9	166	3	—	169	9	
Misdrijven tegen de openbare veiligheid	9	13	6	10	7	9	12	8	7	3	3	8	5	—	—	17	79	—	—	79	10	
Vruchtafdrifving	10	7	2	8	10	1	4	4	10	7	16	16	27	—	—	17	79	—	—	79	10	
Te vinden leggen, verlaten van kinderen	11	5	1	1	2	2	—	—	1	1	3	3	8	—	—	17	79	—	—	79	10	
Vernieling of onderstelling van staat	12	1	—	—	—	—	—	—	—	—	—	—	—	—	—	—	1	—	—	1	12	
Ontvoering van minderjarigen	13	1	2	1	—	2	1	—	—	—	—	—	—	—	—	—	7	—	—	7	13	
Aanranding der eerbaarheid	14	—	—	—	—	—	—	—	—	—	—	—	—	—	—	—	—	—	—	—	14	
{ criminele straffen	14								12	11	14	9	10	1	3	41	174	2	—	176	15	
{ correctionele straffen	15	12	6	14	11	10	10	10	3	6	7	5	8	—	—	23	102	11	—	113	16	
Bederf der jeugd en prostitutie	16	9	5	7	7	9	7	6	20	33	38	22	22	5	1	108	420	2	—	422	17	
Schennis in het openbaar	17	25	14	25	26	25	28	28	—	—	—	—	—	—	—	—	—	—	—	—	18	
{ correctionele straffen	17								65	77	121	136	141	7	4	169	1,429	7	—	1,436	19	
{ politiestraffen	18								2	1	—	1	2	1	—	7	27	4	2	33	20	
Overspel en dubbel huwelijk	19	136	130	134	98	82	60	69	—	—	—	—	—	—	—	—	—	—	—	—	21	
Verlaten van familie	20	2	1	—	—	3	1	6	—	—	—	—	—	—	—	—	3	—	—	3	21	
Doodslag	21	—	—	1	1	—	1	—	—	—	—	—	—	—	—	—	2	—	—	2	22	
{ criminele straffen	21								—	—	—	—	—	—	—	—	—	—	—	—	22	
{ correctionele straffen	22								—	—	—	—	—	—	—	—	—	—	—	—	23	
Vrijwillige lichamelijke verwondingen	23	—	—	—	—	—	—	—	—	—	—	—	—	—	—	—	—	—	—	—	23	
{ criminele straffen	23								103	108	106	71	68	—	1	10	1,000	3	—	1,003	24	
{ correctionele straffen	24	95	52	56	60	83	79	108	—	—	—	—	—	—	—	5	1,845	—	1	1,846	25	
{ politiestraffen	25	131	114	113	111	170	156	212	1	2	3	3	1	—	—	—	18	—	—	18	27	
Aanslag door particulieren op de persoonlijke vrijheid en de onschendbaarheid der woonst	27	—	—	1	5	1	1	—	13	11	20	10	5	—	—	14	157	1	—	158	28	
{ correctionele straffen	28	10	13	6	13	8	19	15	19	21	14	12	16	—	—	2	167	—	—	167	29	
{ politiestraffen	29	16	9	13	9	5	11	20	—	—	—	—	—	—	—	1	1	—	—	1	30	
Grafschennis	30	—	—	—	—	—	—	—	—	—	—	—	—	—	—	—	1	—	—	1	31	
Gevaarlijke vervalsing van voedingswaren	31	1	—	—	—	—	—	—	—	—	—	—	—	—	—	—	—	—	—	—	32	
Schending van het beroepsgeheim	32	—	—	—	—	—	—	—	—	—	—	—	—	—	—	—	—	—	—	—	32	
Schending van het geheim der brieven en andere mededelingen	33	—	—	—	—	—	—	—	—	—	—	—	—	—	—	—	—	—	—	—	33	
{ criminele straffen	34	23	14	16	3	3	2	9	6	20	30	18	15	—	—	12	171	10	—	181	34	
{ correctionele straffen	35	667	663	747	507	643	574	819	849	627	652	586	694	27	14	605	8,674	180	28	8,882	35	
{ politiestraffen	36	116	81	130	57	98	88	192	195	111	162	150	121	—	—	40	1,541	1	—	1,542	36	
Bankbreuk	37	1	—	—	—	—	—	—	—	—	—	—	—	—	—	1	2	—	—	2	37	
Misbruik van vertrouwen, oplichting, bedriegerij	38	158	139	176	115	142	137	121	188	266	214	144	181	8	4	166	2,159	101	8	2,268	38	
{ correctionele straffen	38								2	2	3	3	2	—	—	1	26	—	—	26	39	
{ politiestraffen	39	3	5	2	—	1	1	1	59	65	67	63	88	3	5	177	1,047	77	6	1,130	40	
Verheling	40	81	72	92	53	97	80	55	—	—	—	—	—	—	—	—	—	—	—	—	41	
Brandstichting	41	—	—	—	—	—	—	—	—	—	—	—	—	—	—	—	—	—	—	—	41	
{ criminele straffen	41								—	1	—	1	—	—	—	—	3	—	—	3	42	
{ correctionele straffen	42				1	—	—	—	—	—	—	—	—	—	—	—	—	3	—	—	3	43
{ criminele straffen	43				—	—	—	—	2	1	—	—	—	—	—	—	—	—	—	—	43	
{ correctionele straffen	44	7	5	10	9	4	5	9	14	14	13	5	6	—	—	1	102	1	—	103	44	
{ politiestraffen	45	4	11	4	9	10	7	7	5	11	13	9	8	—	—	—	98	—	—	98	45	
Totaal :		1,761	1,531	1,760	1,290	1,606	1,481	1,926	1,954	1,819	1,921	1,620	1,767	62	44	1,622	22,164	656	47	22,867		

A. — DOOR DE EERST

Opgave n^o 10 (vervolg).

Table with columns: AARD DER MISDRIJVEN (1), Numers der nomenclatuur (2), FEITEN IN BELGIË OP EEN IN DE LOOP VAN (3-9), and Totalen (1,069, 1,067, 1,041, 878, 1,023, 1,133, 1,337).

GESTRAFTEN. — 2^o JAAR 1945.

Table with columns: BEPAALDE PLAATS BEDREVEN (DE MAAND: Augustus-December), op een onbekend of onbepaald tijdstip, FEITEN BEDREVEN (in België, in het buitenland), and Numers der nomenclatuur 2bis. Totals: 1,149, 1,457, 981, 835, 856, 13, 11, 861, 13,711, 630, 28, 14,369.

B. — DOOR DE

Opgave n^o 10 (vervolg).

AARD DER MISDRIJVEN	Nummers der nomenclatuur	FEITEN IN BELGIË OP EEN						
		IN DE LOOP VAN						
		Januari	Februari	Maart	April	Mei	Juni	Juli
1	2	3	4	5	6	7	8	9
Inbreuken tegen de veiligheid van de Staat en de politieke rechten	1	—	—	—	—	—	—	1
Namaking of vervalsing van munt, openbare effecten, zegels, stempels, enz.	2	3	10	5	10	10	8	4
Schriftvervalsing	3	18	7	6	15	15	21	8
Valse getuigenis of eed	4	2	3	—	1	1	1	2
Wederrechtel. aanmatiging van ambten, titels of naam	5	10	8	7	7	9	5	9
Misdrijven tegen de openbare orde door ambtenaren of bedienden van een erediens	6	1	1	2	—	—	1	—
Misdrijven tegen de openbare orde door particulieren	7	122	103	130	111	129	111	129
Misdrijven tegen de openbare veiligheid	8	24	17	16	15	15	14	10
Vruchtafdriving	9	9	6	5	3	8	13	16
Te vinden leggen, verlatting van kinderen	10	2	3	1	5	2	2	3
Vernieling of onderstelling van staat	11	2	3	5	6	3	1	3
Vernieling of onderstelling van staat	12	—	—	—	—	—	—	—
Ontvoering van minderjarigen	13	1	—	—	1	2	1	—
Aanranding der eerbaarheid en verkrachting	14	1	—	—	—	—	—	—
Bederf der jeugd en prostitutie	15	6	2	9	4	10	4	6
Schennis in het openbaar van de goede zeden	16	3	1	2	2	1	1	4
Overspel en dubbel huwelijk	17	8	10	8	9	9	16	8
Verlatting van familie	18	—	—	—	—	—	—	—
Doodslag	19	67	74	61	58	39	29	53
Vrijwillige lichamelijke verwondingen	20	4	2	2	—	5	2	—
Aanslag door particulieren op de persoonlijke vrijheid en de onschendbaarheid der woonst	21	—	—	1	—	—	1	—
Laster en belediging	22	—	—	—	—	—	—	—
Gravenschennis	23	—	—	—	—	—	—	—
Gevaarlijke vervalsing van voedingswaren	24	56	71	50	68	77	79	99
Schending van het heroepsgeheim	25	68	77	47	65	84	72	103
Schending van het geheim der brieven en andere mededelingen	26	—	—	—	—	—	—	—
Diefstal en stroperij	27	4	2	2	1	4	3	1
Bankbreuk	28	6	4	2	9	9	8	4
Misbruik van vertrouwen, oplichting, bedriegerij	29	4	9	5	5	8	5	7
Verhelling	30	—	—	—	—	—	—	—
Brandstichting	31	—	—	—	—	—	—	—
Vernieling en beschadiging	32	—	—	—	—	—	—	—
Diefstal en stroperij	33	—	—	—	—	1	—	—
Bankbreuk	34	19	13	14	2	8	6	10
Misbruik van vertrouwen, oplichting, bedriegerij	35	562	519	506	397	517	458	578
Verhelling	36	100	49	82	24	41	49	62
Brandstichting	37	1	—	—	—	—	—	—
Vernieling en beschadiging	38	100	71	95	68	95	83	92
Diefstal en stroperij	39	5	—	2	1	—	—	1
Verhelling	40	74	75	70	47	56	56	57
Brandstichting	41	—	—	—	—	—	—	—
Vernieling en beschadiging	42	1	—	—	2	—	—	—
Diefstal en stroperij	43	—	—	—	—	—	—	—
Verhelling	44	11	3	5	28	18	5	4
Brandstichting	45	6	3	3	6	2	3	7
Totale :		1,300	1,146	1,143	970	1,178	1,056	1,282

RECIDIVISTEN. — 1^o JAAR 1944.

GEEPAALDE PLAATS BEDREVEN.								FEITEN BEDREVEN				Nummers der nomenclatuur 2bis
DE MAAND								Totaal	in België		Totaal	
Augustus	September	October	November	December	October tot Maart	April tot September	op een onbekend of onbepaald tijdstip		in België op een onbekende of onbepaalde plaats	in het buitenland		
10	11	12	13	14	15	16	17	18	19	20	21	
—	1	—	—	1	—	—	1	4	—	—	4	1
—	5	4	6	10	—	—	9	84	57	1	142	2
12	10	17	11	20	3	—	55	218	60	1	279	3
—	—	1	—	—	—	—	—	11	1	—	12	4
10	7	5	3	4	—	—	6	90	9	1	100	5
—	—	—	1	1	—	3	—	10	2	—	12	6
99	135	127	126	112	1	—	10	1,445	17	—	1,462	7
17	9	25	13	19	—	—	—	194	1	—	195	8
17	13	17	7	18	2	—	4	138	5	—	143	9
4	1	5	4	6	—	—	2	40	—	—	40	10
1	—	1	2	6	—	—	15	48	3	—	51	11
1	—	—	—	—	—	—	—	1	—	—	1	12
2	1	—	1	1	—	—	2	12	—	—	12	13
—	—	—	—	—	—	—	—	1	—	—	1	14
11	7	8	6	8	—	—	30	111	1	—	112	15
2	8	5	5	8	—	1	11	54	2	—	56	16
10	1	8	7	6	—	—	27	127	2	—	129	17
—	—	—	—	—	—	—	—	—	—	—	—	18
35	49	58	79	88	5	—	70	765	9	—	774	19
—	1	5	2	7	—	—	17	48	1	1	50	20
—	—	—	—	—	—	—	—	2	—	—	2	21
1	—	—	—	—	—	—	—	—	—	—	—	22
—	—	—	—	—	—	—	—	2	—	—	2	23
70	82	81	81	72	—	—	4	890	5	—	895	24
106	103	124	99	71	—	—	5	1,024	1	—	1,025	25
1	1	1	—	3	—	—	1	24	1	—	25	27
9	15	9	3	7	—	—	2	87	2	—	89	28
4	10	9	2	7	—	—	2	77	1	—	78	29
—	—	—	—	—	—	—	1	1	—	—	1	30
—	—	—	—	—	—	—	—	—	—	—	—	31
—	—	—	—	—	—	—	—	—	—	—	—	32
—	—	—	—	—	—	—	—	1	—	—	1	33
6	8	40	11	15	1	—	18	171	9	—	180	34
568	458	486	524	571	14	14	318	6,480	126	23	6,629	35
63	52	71	76	101	—	—	5	775	2	—	777	36
—	—	—	—	—	—	—	—	1	—	—	1	37
111	116	104	84	126	14	1	162	1,322	86	14	1,422	38
—	2	1	1	—	—	—	2	15	1	—	16	39
49	36	43	46	61	4	—	90	765	71	5	841	40
—	—	—	—	—	—	—	—	—	—	—	—	41
—	1	—	—	—	—	—	—	4	—	—	4	42
—	—	—	—	—	—	—	—	1	—	—	1	43
12	8	10	8	16	—	1	1	130	3	—	133	44
6	7	4	3	6	—	—	—	56	—	—	56	45
1,217	1,147	1,270	1,211	1,371	44	22	870	15,229	479	46	15,754	

B. — DOOR DE

Opgave n^o 10 (vervolg).

RECIDIVISTEN. — 2^o JAAR 1945.

AARD DER MISDRIJVEN 1	Nummers der nomenclatuur 2	FEITEN IN BELGIË OP EEN IN DE LOOP VAN						
		Januari	Februari	Maart	April	Mei	Juni	Juli
		3	4	5	6	7	8	9
Inbreuken tegen de veiligheid van de Staat en de politieke rechten	1	—	1	—	—	—	—	—
Namaking of vervalsing van munt, openbare effecten, zegels, stempels, enz.	2	1	2	1	—	2	5	—
Schriftvervalsing	3	2	6	7	14	2	5	3
Valse getuigenis of eed	4	—	—	—	1	—	—	—
Wederrechtel. aanmatiging van ambten, titels of naam	5	5	4	6	6	6	4	3
Misdrijven tegen de openbare orde door ambtenaren of bedienaars van een erediens	6	1	3	3	1	2	—	1
Misdrijven tegen de openbare orde door particulieren } correctionele straffen	7	78	57	73	56	66	60	58
Misdrijven tegen de openbare orde door particulieren } politiestraffen	8	13	12	13	6	10	7	12
Misdrijven tegen de openbare veiligheid	9	7	7	6	12	6	11	13
Vruchtafdrrijving	10	—	8	6	3	4	3	4
Te vinden leggen, verlating van kinderen	11	2	2	2	—	4	3	6
Vernieling of onderstelling van staat	12	—	—	—	—	—	—	—
Ontvoering van minderjarigen	13	—	—	—	—	—	1	—
Aanranding der eerbaarheid } criminele straffen	14	—	—	1	—	—	—	—
Aanranding der eerbaarheid } correctionele straffen	15	3	5	5	6	22	5	6
Bederf der jeugd en prostitutie	16	14	9	10	7	5	3	10
Schennis in het openbaar } correctionele straffen	17	7	9	6	10	15	8	9
Schennis in het openbaar } politiestraffen	18	—	—	—	—	—	1	—
Overspel en dubbel huwelijk	19	45	41	63	65	49	96	95
Verlating van familie	20	2	1	—	1	1	—	1
Doodslag } criminele straffen	21	—	1	2	1	—	1	2
Doodslag } correctionele straffen	22	—	—	—	—	—	1	—
Vrijwillige lichamelijke verwondingen } criminele straffen	23	—	—	—	—	—	—	—
Vrijwillige lichamelijke verwondingen } correctionele straffen	24	27	27	38	49	63	55	75
Vrijwillige lichamelijke verwondingen } politiestraffen	25	34	40	62	66	77	82	110
Aanslag door particulieren op de persoonlijke vrijheid en de onschendbaarheid der woonst	27	—	2	—	—	—	2	2
Laster en belediging } correctionele straffen	28	2	1	2	5	6	8	6
Laster en belediging } politiestraffen	29	4	5	5	4	5	5	10
Grafschennis	30	—	—	—	—	—	—	—
Gevaarlijke vervalsing van voedingswaren	31	—	—	—	—	—	—	—
Schending van het beroepsgeheim	32	—	—	—	—	—	—	—
Schending van het geheim der brieven en andere mededelingen	33	—	—	—	—	—	—	—
Diefstal en stroperij } criminele straffen	34	4	9	—	—	8	3	—
Diefstal en stroperij } correctionele straffen	35	217	193	176	131	206	193	259
Diefstal en stroperij } politiestraffen	36	43	32	23	15	17	27	48
Bankbreuk	37	—	—	—	—	—	—	—
Misbruik van vertrouwen, oplichting, bedragerij } correctionele straffen	38	53	67	90	74	51	59	69
Misbruik van vertrouwen, oplichting, bedragerij } politiestraffen	39	1	—	—	—	1	1	—
Verheling	40	34	34	26	15	35	20	15
Brandstichting } criminele straffen	41	—	—	—	—	—	—	—
Brandstichting } correctionele straffen	42	—	—	—	—	—	—	—
Brandstichting } criminele straffen	43	—	—	—	—	—	—	—
Vernieling en beschadiging } correctionele straffen	44	1	9	2	11	11	4	8
Vernieling en beschadiging } politiestraffen	45	2	3	1	2	8	3	3
Totalen :		602	590	629	561	682	676	828

BEPAAALDE PLAATS BEDREVEN.												FEITEN BEDREVEN		Nummers der nomenclatuur 2bis
DE MAAND							op een onbekend of onbepaald tijdstip	Totaal	in België op een onbekende of onbepaalde plaats	in het buitenland	Totaal			
Augustus	September	October	November	December	October tot Maart	April tot September	17	18	19	20	21			
10	11	12	13	14	15	16								
—	—	—	1	—	—	—	—	2	—	—	2	1		
1	1	—	—	1	—	—	3	17	11	—	28	2		
5	3	3	13	2	—	—	17	82	55	1	138	3		
—	—	—	—	1	—	—	—	2	—	—	2	4		
5	2	—	2	4	—	1	1	49	6	—	55	5		
—	—	—	1	1	—	—	2	15	1	—	16	6		
55	61	34	53	44	1	—	8	704	15	—	719	7		
14	10	3	7	7	—	—	1	115	—	—	116	8		
10	20	19	8	7	—	—	2	128	8	—	136	9		
4	4	—	—	4	—	—	7	47	2	1	50	10		
2	1	1	3	—	—	—	10	36	—	1	37	11		
—	—	—	—	—	—	—	—	—	—	—	—	12		
1	—	—	—	—	—	—	1	3	1	—	4	13		
—	—	—	—	—	—	—	—	1	—	—	1	14		
10	3	9	1	5	—	—	30	111	5	—	116	15		
2	6	2	4	5	—	—	39	116	6	1	123	16		
12	6	1	3	5	—	—	19	110	4	—	114	17		
—	—	—	—	—	—	—	—	1	—	—	1	18		
72	61	82	65	65	1	1	105	896	34	1	931	19		
—	—	2	1	—	—	—	8	17	1	—	18	20		
2	—	1	1	2	—	—	—	13	—	—	13	21		
—	—	—	—	—	—	—	1	2	—	—	2	22		
—	—	—	—	—	—	—	—	—	—	—	—	23		
58	99	37	37	31	—	—	9	605	4	1	610	24		
114	140	67	53	46	—	—	1	892	1	—	893	25		
—	7	4	1	1	—	—	—	19	—	—	19	27		
2	5	7	4	2	—	—	2	52	1	—	53	28		
6	13	7	6	1	—	—	3	74	—	—	74	29		
—	—	—	—	—	—	—	—	—	—	—	—	30		
—	—	—	—	—	—	—	—	—	—	—	—	31		
—	—	—	—	—	—	—	—	—	—	—	—	32		
—	—	—	—	—	—	—	—	—	—	1	1	33		
1	3	2	2	2	1	—	1	36	1	—	37	34		
232	266	147	122	167	2	—	138	2,499	102	6	2,556	35		
48	33	25	23	23	—	—	7	364	1	—	365	36		
—	—	—	—	—	—	—	—	—	1	—	1	37		
59	71	68	47	81	1	—	85	875	114	5	994	38		
2	—	1	—	—	—	—	—	6	—	—	6	39		
29	37	20	16	29	2	1	50	363	28	—	391	40		
—	—	—	—	—	—	—	—	—	—	—	—	41		
—	—	—	—	—	—	—	—	—	—	—	—	42		
—	—	—	—	—	—	—	—	—	—	—	—	43		
3	8	6	4	3	—	—	1	71	—	—	71	44		
5	5	5	—	3	—	—	1	41	—	—	41	45		
754	855	553	478	542	9	3	552	8,314	402	17	8,733			

C. -- DOOR DE EERSTGESTRAFFEN

Opgave n^o 10 (vervolg).

AARD DER MISDRIJVEN	Num- mers der no- men- cla- tuur	FEITEN IN BELGIË OP EEN						
		IN DE LOOP VAN						
		Januari	Februari	Máart	April	Mei	Juni	Juli
	1	3	4	5	6	7	8	9
Inbreuken tegen de veiligheid van de Staat en de poli- tieke rechten	1	1	1	—	—	2	2	1
Namaking of vervalsing van munt, openbare effec- ten, zegels, stempels, enz.	2	13	29	18	27	19	19	12
Schriftvervalsing	3	40	35	28	37	42	41	36
Valse getuigenis of eed	4	4	4	—	1	2	7	2
Wederrechtel. aanmatiging van ambten, titels of naam Misdrijven tegen de openbare orde door ambtenaren of bedienaars van een erediens	5	30	30	20	18	13	16	16
Misdrijven tegen de openbare } orde door particulieren } } } correctionele straffen	6	4	3	13	1	5	7	4
} politiestrafpen	7	265	190	241	211	244	220	281
Misdrijven tegen de openbare } veiligheid } } correctionele straffen	8	60	42	38	40	50	44	38
} politiestrafpen	9	22	12	15	10	17	25	24
Vruchtafdrijving	10	9	5	9	15	3	6	7
Te vinden leggen, verlaten van kinderen	11	7	4	6	8	5	3	3
Vernieling of onderstelling van staat	12	1	—	—	—	—	—	—
Ontvoering van minderjarigen	13	2	2	1	1	4	2	—
Aanranding der eerbaarheid } en verkrachting } } correctionele straffen	14	1	—	—	—	—	—	—
} correctionele straffen	15	18	8	23	15	20	14	16
Bederf der jeugd en prostitutie	16	12	6	9	9	10	8	10
Schennis in het openbaar } van de goede zeden } } correctionele straffen	17	33	24	33	35	34	44	36
} politiestrafpen	18	—	—	—	—	—	—	—
Overspel en dubbel huwelijk	19	203	204	195	156	121	89	122
Verlaten van familie	20	6	3	2	—	8	3	6
Doodslag	21	—	—	2	1	—	2	—
Vrijwillige lichamelijke ver- } wondingen } } correctionele straffen	22	—	1	1	—	—	—	—
} criminele straffen	23	—	—	—	—	—	—	—
} correctionele straffen	24	151	123	106	128	160	158	207
} politiestrafpen	25	299	191	160	176	254	228	315
Aanslag door particulieren op de persoonlijke vrijheid en de onschendbaarheid der woonst	27	4	2	3	6	5	4	1
Laster en belediging	28	16	17	8	22	17	27	19
} correctionele straffen	29	20	18	18	14	13	16	27
} politiestrafpen	30	—	—	—	—	—	—	—
Grafschennis	31	—	—	—	—	—	—	—
Gevaarlijke vervalsing van voedingswaren	31	1	—	—	—	—	—	—
Schending van het beroepsgeheim	32	—	—	—	—	—	—	—
Schending van het geheim der brieven en andere me- dedelingen	33	—	—	—	—	1	—	—
Diefstal en stroperij	34	42	27	30	5	11	8	19
} criminele straffen	35	1,229	1,182	1,253	904	1,160	1,032	1,397
} correctionele straffen	36	216	130	212	81	139	137	254
} politiestrafpen	37	2	—	—	—	—	—	—
Bankbreuk	38	—	—	—	—	—	—	—
Misbruik van vertrouwen, } oplichting, bedriegerij } } correctionele straffen	39	258	210	271	183	237	220	213
} politiestrafpen	40	8	5	4	1	1	1	2
Verheling	41	155	147	162	100	153	136	112
Brandstichting	42	—	—	—	—	—	—	—
} criminele straffen	43	—	—	—	—	—	—	—
} correctionele straffen	44	1	—	—	3	—	—	—
} criminele straffen	45	—	—	—	—	—	—	—
} correctionele straffen	46	18	8	15	37	22	10	13
} politiestrafpen	47	10	14	7	15	12	10	14
Totalen :		3,061	2,677	2,903	2,260	2,784	2,539	3,208

EN RECIDIVISTEN SAMEN. -- 1^o JAAR 1944.

GEEPAALDE PLAATS BEDREVEN.	DE MAAND							op een onbekend of onbepaald tijdstip	Totaal	FEITEN BEDREVEN		Totaal	Num- mers der no- men- cla- tuur
	in België		in het buitenland										
	op een onbekende of onbepaalde plaats	in België	in het buitenland	Totaal									
	Augustus	September	October	November	December	October tot Maart	April tot September	17	18	19	20	21	22bis
	10	11	12	13	14	15	16						
Inbreuken tegen de veiligheid van de Staat en de poli- tieke rechten	—	2	—	—	2	—	—	1	12	—	—	12	1
Namaking of vervalsing van munt, openbare effec- ten, zegels, stempels, enz.	3	26	17	16	23	1	—	31	264	164	2	420	2
Schriftvervalsing	28	27	45	39	52	6	3	176	634	154	2	790	3
Valse getuigenis of eed	—	2	2	3	2	—	—	1	30	2	—	32	4
Wederrechtel. aanmatiging van ambten, titels of naam Misdrijven tegen de openbare orde door ambtenaren of bedienaars van een erediens	31	17	19	11	22	1	—	14	258	13	1	272	5
Misdrijven tegen de openbare } orde door particulieren } } } correctionele straffen	5	9	3	9	9	—	10	20	102	22	—	124	6
} politiestrafpen	239	285	246	229	234	4	1	39	2,929	41	—	2,970	7
Misdrijven tegen de openbare } veiligheid } } correctionele straffen	42	34	58	42	50	—	—	2	540	4	—	544	8
} politiestrafpen	33	30	33	23	45	2	—	13	304	8	—	312	9
Vruchtafdrijving	11	4	8	12	11	—	—	19	119	—	—	119	10
Te vinden leggen, verlaten van kinderen	2	1	5	2	9	2	1	26	84	3	—	87	11
Vernieling of onderstelling van staat	1	—	—	—	—	—	—	—	2	—	—	2	12
Ontvoering van minderjarigen	2	1	—	1	1	—	—	2	19	—	—	19	13
Aanranding der eerbaarheid } en verkrachting } } correctionele straffen	—	—	—	—	—	—	—	—	1	—	—	1	14
} correctionele straffen	23	18	22	15	18	1	3	71	285	3	—	288	15
Bederf der jeugd en prostitutie	5	14	12	10	16	—	1	34	156	13	—	169	16
Schennis in het openbaar } van de goede zeden } } correctionele straffen	30	34	46	29	28	5	1	135	547	4	—	551	17
} politiestrafpen	100	126	179	215	229	12	1	239	2,194	16	—	2,210	19
Overspel en dubbel huwelijk	2	2	5	3	9	1	1	24	75	5	3	83	20
Verlaten van familie	—	—	—	—	—	—	—	—	5	—	—	5	21
Doodslag	—	—	—	—	—	—	—	—	2	—	—	2	22
Vrijwillige lichamelijke ver- } wondingen } } correctionele straffen	1	—	—	—	—	—	—	—	2	—	—	2	23
} criminele straffen	173	190	187	152	140	—	1	14	1,890	8	—	1,898	24
} correctionele straffen	268	288	334	258	188	—	—	10	2,869	1	1	2,871	25
Aanslag door particulieren op de persoonlijke vrijheid en de onschendbaarheid der woonst	2	3	4	3	4	—	—	1	42	1	—	43	27
Laster en belediging	22	26	29	13	12	—	—	16	244	3	—	247	28
} correctionele straffen	23	31	23	14	23	—	—	4	244	1	—	245	29
} politiestrafpen	—	—	—	—	—	—	—	2	2	—	—	2	30
Grafschennis	—	—	—	—	—	—	—	—	1	—	—	1	31
Gevaarlijke vervalsing van voedingswaren	—	—	—	—	—	—	—	—	1	—	—	1	32
Schending van het beroepsgeheim	—	—	—	—	—	—	—	—	1	—	—	1	33
Schending van het geheim der brieven en andere me- dedelingen	12	28	70	29	30	1	—	30	342	19	—	361	34
Diefstal en stroperij	1,407	1,085	1,138	1,110	1,265	41	28	923	15,154	306	51	15,511	35
} criminele straffen	258	163	233	226	222	—	—	45	2,316	3	—	2,319	36
} correctionele straffen	—	—	—	—	—	—	—	1	3	—	—	4	37
} politiestrafpen	—	—	—	—	—	—	—	—	—	—	—	—	38
Bankbreuk	—	—	—	—	—	—	—	—	—	—	—	—	39
Misbruik van vertrouwen, } oplichting, bedriegerij } } correctionele straffen	299	382	318	228	307	22	5	328	3,481	187	22	3,690	40
} politiestrafpen	2	4	4	4	2	—	—	3	41	1	—	42	41
Verheling	108	91	110	109	149	7	6	267	1,812	148	11	1,971	42
Brandstichting	—	—	—	—	—	—	—	—	—	—	—	—	43
} criminele straffen	—	2	—	1	—	—	—	—	7	—	—	7	44
} correctionele straffen	2	1	1	—	—	—	—	—	4	—	—	4	45
} criminele straffen	26	22	23	13	22	—	1	2	232	4	—	236	46
} correctionele straffen	11	18	17	12	14	—	—	—	154	—	—	154	47
Totalen :	3,171	2,966	3,191	2,831	3,138	106	66	2,492	37,393	1,135	93	38,621	

C. - DOOR DE EERSTGESTRAFEN

Opgave n^o 10 (vervolg).

AARD DER MISDRIVEN	Nummers der nomenclatuur	FEITEN IN BELGIË OP EEN						
		IN DE LOOP VAN						
		Januari	Februari	Maart	April	Mei	Juni	Juli
1	2	3	4	5	6	7	8	9
Inbreuken tegen de veiligheid van de Staat en de politieke rechten	1		3					
Namaking of vervalsing van munt, openbare effecten, zegels, stempels, enz.	2	4	5	6	1	3	7	1
Schriftvervalsing	3	17	15	15	24	7	17	16
Valse getuigenis of eed	4	2	1	2	1	2	1	1
Wederrechtel. aanmatiging van ambten, titels of naam	5	15	10	18	7	8	12	20
Misdrijven tegen de openbare orde door ambtenaren of bedienaars van een erediens	6	7	14	6	5	5	5	6
Misdrijven tegen de openbare orde door particulieren	7	161	142	149	144	134	132	146
Misdrijven tegen de openbare veiligheid	8	37	29	30	27	22	27	35
Vruchtafdriving	9	16	15	17	26	11	20	25
Te vinden leggen, verlaten van kinderen	10	3	20	13	4	11	12	8
Verlating van kinderen	11	5	2	5	1	7	7	8
Vernieling of onderstelling van staat	12							
Ontvoering van minderjarigen	13				1		1	
Aanranding der eerbaarheid en verkrachting	14			1				1
Bederf der jeugd en prostitutie	15	11	11	15	11	37	19	15
Schennis in het openbaar van de goede zeden	16	30	20	23	15	16	12	16
Overspel en dubbel huwelijk	17	34	28	48	33	50	42	50
Verlating van familie	18						1	
Doodslag	19	153	140	213	178	191	269	275
Vrijwillige lichamelijke verwondingen	20	4	1		1	1		1
Aanslag door particulieren op de persoonlijke vrijheid en de onschendbaarheid der woonst	21	1	4	3	1		3	2
Laster en belediging	22		1				1	
Grafschennis	23							
Gevaarlijke vervalsing van voedingswaren	24	67	75	103	108	124	142	181
Schending van het beroepsgeheim	25	93	130	176	177	176	228	256
Schending van het geheim der brieven en andere mededelingen	26		2		2		5	2
Diefstal en stroperij	27	2	7	5	13	12	14	13
Bankbreuk	28	10	11	14	9	16	15	26
Mishbruik van vertrouwen, oplichting, bedriegerij	29							
Verhelling	30							
Brandstichting	31							
Vernieling en beschadiging	32							
Diefstal en stroperij	33	7	10			9	7	
Bankbreuk	34	569	508	441	329	516	498	617
Mishbruik van vertrouwen, oplichting, bedriegerij	35	150	104	62	55	54	83	170
Verhelling	36			1				
Brandstichting	37	184	238	214	203	165	156	203
Vernieling en beschadiging	38	3	1	1		2	5	
Diefstal en stroperij	39	75	87	68	38	77	54	51
Brandstichting	40							
Vernieling en beschadiging	41							
Diefstal en stroperij	42	1	1	1				
Brandstichting	43							
Vernieling en beschadiging	44	3	18	11	17	36	8	10
Diefstal en stroperij	45	7	7	9	8	13	6	11
Totale :		1,671	1,657	1,670	1,439	1,705	1,809	2,165

EN RECIDIVISTEN SAMEN. - 2^o JAAR 1945.

DE MAAND	DE MAAND							op een onbekend of onbepaald tijdstip	Totaal	FEITEN BEDREVEN		Totaal	Nummers der nomenclatuur 2bis
	DE MAAND									in België op een onbekend of onbepaalde plaats	in het buitenland		
	Augustus	September	October	November	December	October tot Maart	April tot September						
10	11	12	13	14	15	16	17	18	19	20	21		
			1	1				5			5	1	
3	3	2	1	2			15	53	31		84	2	
11	13	21	21	15			54	247	123	3	373	3	
1		1		1			1	14			14	4	
11	13	4	7	11			7	144	22		166	5	
5	3	6	10	5			14	91	13		104	6	
108	145	90	121	98	1		26	1,597	53	3	1,653	7	
35	29	18	22	19			1	331	1		332	8	
21	43	32	18	17			2	263	9		272	9	
11	11	1	7	11			14	126	10	1	137	10	
3	3	2	4	4			21	72	3	2	77	11	
												12	
1				1			1	5	1		6	13	
								2			2	14	
26	12	21	8	13	1	1	59	260	10	1	271	15	
15	15	6	9	12	2		74	265	12	1	278	16	
26	30	17	13	33	1		133	538	22		560	17	
								1			1	18	
226	192	256	180	164	3	2	300	2,742	112	8	2,862	19	
		3	1				11	24	3		27	20	
3	2	3	4	6			1	33			33	21	
							2	4			4	22	
								1			1	23	
143	250	102	74	69			16	1,454	9	1	1,464	24	
280	375	179	132	114			4	2,320	3		2,323	25	
												27	
	21	6	1	2				41			41	27	
	17	16	9	10			11	133	2		135	28	
17	45	20	11	8			3	205			205	29	
								1			1	30	
								1			1	31	
										1	1	32	
								1	1	1	3	33	
	1							1	1		55	34	
2	4	4	4	4	1		2	54	1		55	34	
554	651	344	336	427	6	5	337	6,136	288	15	6,439	35	
145	67	72	95	67			27	1,151	4	1	1,156	36	
			1	3				5	1		6	37	
								171	192	7	2,676	38	
162	192	228	159	198	3	1		20			20	39	
5	1	1		2				99	106		1,014	40	
66	121	54	50	64	2	2		1			1	41	
											6	42	
												43	
											164	44	
8	19	12	10	8			4	164			164	44	
11	29	11	4	10			3	129			129	45	
	1,903	2,312	1,534	1,313	1,398	22	14	1,413	22,025	1,032	45	23,102	

DRONKENSCHAP

Zoals hoger werd gezegd, is de dronkenschap geen misdrijf dat de dader doet opnemen in de criminele statistiek.

Zij maakt nochtans een omstandigheid uit, welke van die aard is, dat zij een grote invloed uitoefent op de criminaliteit.

In dat opzicht maakt zij het voorwerp uit van bijzondere opgaven in de statistiek der veroordeelden (hoofdstuk I, afdeling VII).

Onafhankelijk van de waarneming van haar rechtstreekse of onrechtstreekse invloed op de criminele activiteit, kan het belangwekkend zijn de feiten van dronkenschap, als dusdanig door de besluitwet van 14-11-39 inzake de beteugeling van de dronkenschap gestraft, op te sommen, hetzij deze feiten al dan niet samengaan met een ander misdrijf.

Opgave n° 11. — INBREUKEN TEGEN DE ARTIKELEN 1 § 1 EN 3 VAN DE BESLUITWET VAN 14 NOVEMBER 1939, BETREFFENDE DE BETEUGELING DER DRONKENSCHAP (Vroeger n° 39) in de loop van het jaar gevonst, en uigedeeld volgens de maand waarin zij werden gepleegd.

REEKSEN VAN OVERTREDINGEN	Feiten bedreven in de loop van de maand												FEITEN bedreven op een onbepaald of onbepaald tijdstip	Totaal
	Ja-nuari	Fe-bruari	Maart	April	Mei	Juni	Juli	Au-gustus	Sep-tember	Oc-tober	No-vember	De-cember		
1	2	3	4	5	6	7	8	9	10	11	12	13	14	15

1° JAAR 1944.

Feiten van dronkenschap verbonden met een misdrijf	36	14	16	16	11	15	16	4	27	15	15	16	—	201
Feiten van dronkenschap afzonderlijk gepleegd	175	139	135	139	108	120	109	93	76	113	158	169	—	1,534
Totaal der beide reeksen:	211	153	151	155	119	135	125	97	103	128	173	185	—	1,735

2° JAAR 1945.

Feiten van dronkenschap verbonden met een misdrijf	5	12	11	13	25	13	25	13	31	14	12	5	—	179
Feiten van dronkenschap afzonderlijk gepleegd	58	75	84	77	80	86	105	124	121	102	77	74	—	1,063
Totaal der beide reeksen:	63	87	95	90	105	99	130	137	152	116	89	79	—	1,242

Hieronder vindt men het retrospectief overzicht opgemaakt van 1939 af, van de inbreuken tegen de artikelen 1 § 1 en 3 van de besluitwet van 14-11-39.

JAREN	Feiten van dronkenschap			Feiten bedreven in de loop van de maand												Onbepaald tijdstip
	afzonderlijk bedreven	verbonden met een misdrijf	Totaal	Ja-nuari	Fe-bruari	Maart	April	Mei	Juni	Juli	Au-gustus	Sep-tember	Oc-tober	No-vember	De-cember	
1939	6,144	2,128	8,272	611	503	574	737	699	633	833	881	931	755	588	497	—
1940	4,798	1,621	6,419	375	440	510	580	289	438	686	751	691	643	476	538	2
1941	2,505	982	3,487	240	154	251	198	182	186	266	390	408	365	448	395	4
1942	1,740	461	2,201	183	147	170	167	218	165	159	165	178	191	222	234	2
1943	1,934	415	2,349	164	178	177	208	196	202	220	219	208	225	171	180	1
1944	1,534	201	1,735	211	153	151	155	119	135	125	97	103	128	173	185	—
1945	1,063	179	1,242	63	87	95	90	105	99	130	137	152	116	89	79	—

BIJVOEGSEL

DE KRIJGSRECHTMACHTEN

INLEIDING

Samenstelling en bevoegdheid der krijgsrechtmachten.

De Krijgsraad is samengesteld uit een voorzitter, militaire leden en een burgerlijk rechter. Zijn parket, het krijgsauditoraat, bestaat uit een krijgsauditeur en substituten. Een rechterlijke commissie is gelast met het geschreven onderzoek.

Er bestaat een krijgsraad te Brussel (Brabant en Henegouwen), te Gent (Oost- en West-Vlaanderen), te Antwerpen (Antwerpen en Limburg) en te Luik (Luik, Luxemburg en Namen).

Het krijgsgerechtshof is samengesteld uit een voorzitter en militaire leden. Zijn parket, het auditoraat-generaal bevat een auditeur-generaal en substituten.

De plaatselijke bevoegdheid van het militair gerechtshof strekt zich uit over heel het land. Het hof zetelt te Brussel.

De krijgsrechtmachten oordelen alle misdrijven tegen de militaire wetten of tegen de wetten van gemeen recht, gepleegd door:

1° De officieren en ambtenaren die er krachtens een koninklijk besluit mede gelijkgesteld zijn, evenals degene welke ingelijfd en in werkelijke dienst zijn (wet van 15 Juni 1899, art. 1).

2° De militairen in onbepaald verlof voor een reeks van misdrijven, verraad, bespieding, deelneming aan een muiterij, gewelddaden en smaad jegens een overste of jegens een schildwacht, deelneming aan desertie met samenspanning door militairen bedreven, ontvreemding en bedrieglijke ontneming van om het even welke voorwerpen tot de dienst van het leger bestemd en toebehorend hetzij aan de Staat, hetzij aan militairen (wet van 15 Juni 1899, art. 4).

3° Degenen die gedurende het jaar, aanvangende op het tijdstip waarop de krijgswetten ophielden op hen toepasselijk te zijn, tegen één van hun vroegere oversten of tegen elk ander overste in rang omwille van de dienstbetrekkings-

gen die ze met deze overste gehad hebben, een van de misdrijven pleegden voorzien in de artikelen 34 tot 40 en 42 van het Krijgsstrafwetboek, en 443 tot 452 van het gewoon Strafwetboek (wet van 15 Juni 1899, art. 9).

4° Degenen die, in onbepaald verlof, hetzelfde misdrijf pleegden als een militair in actieve dienst of een samenhangend misdrijf bedreven (wet van 15 Juni 1899, art. 22).

Krachtens art. 21 van de wet van 15 Juni 1899, moet de hoedanigheid van militair aanwezig zijn op de dag van het misdrijf. De krijgsrechtmacht is eveneens bevoegd om de misdrijven te vonnissen tegen de besluitwet van 20 Augustus 1915, betreffende de vernietiging of de beschadiging van de door het leger opgerichte verdedigingswerken, hetzij de daders van deze misdrijven militairen of burgers zijn (art. 4).

De bevoegdheid van de bestendige krijgsraden omvat *ratione loci*, de misdrijven bedreven binnen het rechtsgebied van de raad, evenals de misdrijven gepleegd door elke persoon welke onder militair gezag staat en tot een garnizoen behoort dat in het rechtsgebied van de raad gelegen is.

Sinds de bevrijding van het grondgebied, einde 1944, hebben de krijgsrechtmachten, wier werkzaamheden werden opgeschorst bij toepassing van het besluit van de Secretaris-Generaal van het Ministerie van Justitie van 18-11-40, hun activiteit hervat met een uitgebreide bevoegdheid. (Wetsbesluiten van 26 en 27 Mei en 18 September 1944).

Men zou tevergeefs beproeven uit de betugende teksten, welke deze bevoegdheid hebben uitgebreid, de leerstellingen te halen waardoor de wetgever zich wellicht heeft laten leiden om aan de gewone rechtmachten sommige misdrijven te onttrekken waarvan het onderzoek hun

gewoonlijk was toegewezen. Het zou voorbarig en bezwaarlijk zijn door deze overdracht van ambtsverrichtingen te besluiten dat de wetgever het inzicht had de bepaling van het politiek misdrijf, dat grondwettelijk aan de Hoven van Assisen is opgedragen, te wijzigen of eventueel definitief te wijzigen.

Het schijnt nochtans dat men in de ontwikkeling van de bevoegdheid van de krijgsmachten over het algemeen een stelsmatige uitbreiding van deze laatste kan waarnemen, aangezien aanvankelijk als voorwaarde werd gesteld, de militaire hoedanigheid van de beklaagde, feiten welke de instellingen, personen en goederen betreffen die door de Belgische en geallieerde legermacht worden beschermd, de veiligheid van de Staat en van de geallieerde legers.

De bevoegdheid van de krijgsmachten wordt namelijk uitgebreid « tot dat het leger op voet van vrede wordt hersteld, en later tot het einde van de twaalf maanden welke zullen volgen op de bevrijding van het grondgebied waarvan de datum zal worden vastgesteld door een koninklijk besluit » tot de misdrijven voorzien door de volgende bepalingen (besluitwetten van 26-5 en 18-9-44) :

1° De artikelen 101 tot 112 en 124 tot 136 van het Strafwetboek;

2° Artikel 1 van het koninklijk besluit van 19 Juli 1926 gewijzigd door artikel 1 van het koninklijk besluit van 3 December 1934 dat de maatregelen vaststelt welke dienen getroffen om de berichten of inlichtingen te weren die het Rijkskrediet ondermijnen;

3° Artikel 2 van de wet van 29 Juli 1934, gewijzigd door de wet van 4 Mei 1936, dat de private milities verbiedt;

4° Artikel 2 van de besluitwet van 25 Augustus 1939 betreffende het bekendmaken, verspreiden, openbaar maken of reproducieren van sommige inlichtingen van militaire aard;

5° De besluitwet van 10 November 1939 waarbij het verboden wordt vlugschriften naar het leger op te sturen of in het leger te verspreiden;

6° Het koninklijk besluit betreffende de openbare vergaderingen in de militaire kantonnementsplaatsen;

7° Het koninklijk besluit van 27 December 1939 betreffende het invoeren in België, het vervoeren, verspreiden en te koop stellen van zekere publicaties.

8° De wet van 24 Juli 1923, aangevuld door de besluitwet van 15 April 1940 ter bescherming van de militaire duiven en ter beteugeling van het aanwenden van duiven voor bespieding en de besluiten genomen ter uitvoering van deze wetten;

9° Artikel 2 van het koninklijk besluit van 25 April 1940 betreffende de samenscholingen in open lucht;

10° Het koninklijk besluit van 30 April 1940 betreffende 's landsverdediging en veiligheid;

11° Het koninklijk besluit van 10 Mei 1940 waarbij drukwerken, tekeningen, afbeeldingen of geschriften, bestemd om te worden gepubliceerd, aan een voorbehoedend toezicht worden onderworpen;

12° Artikel 7 van de besluitwet van 24 Mei 1944 betreffende de bescherming van de geallieerde legers;

13° De artikelen 392 tot 410 van het Strafwetboek wanneer de misdrijven, waarop zij betrekking hebben, samenhangen met een van de misdrijven voorzien door de artikelen 101 tot 136 van het Strafwetboek of door de wet van 22 Maart 1940 betreffende de verdediging van de nationale instellingen, of wanneer zij werden gepleegd door personen die voor rekening of volgens de onderrichtingen van organisaties of groeperingen handelen welke deeluitmaken van het vijandelijk leger of zijn gevolg of onder zijn bescherming staan;

14° De artikelen 113 tot 123 *quinquies* van het Strafwetboek;

15° De artikelen 1 tot 4 van de wet van 22 Maart 1940 betreffende de verdediging van de nationale instellingen;

16° De besluitwet van 10 April 1941 betreffende het verbod van betrekkingen van economische aard met de vijand.

Bovendien « tot op de datum die bij koninklijk besluit zal worden bepaald, en ten laatste tot het leger op voet van vrede wordt teruggebracht » zijn de militaire rechtbanken bevoegd om de overtredingen te vonnissen, voorzien bij onderstaande bepalingen (besluitwet van 27-5-1942) :

1° a) De artikelen 2, 3, 4, 5, 6, 8, 9 - 1°, 10, 11 en 12 van de besluitwet van 24 Mei 1944 betreffende de bescherming der geallieerde legers;

b) De besluitwet van 18 November 1939, waarbij het nemen van fotografieën van troepen en het nemen van fotografieën en het ma-

ken van tekeningen van krijgsmaterieel verboden wordt;

c) Het 2° van artikel 9 van de besluitwet van 24 Mei 1944 betreffende de bescherming der geallieerde legers wanneer het bescheid afgeleverd of opgemaakt werd of had moeten worden, door de overheden bekleed met de machten van de staat van beleg of in hun naam;

d) De artikelen 198, 199, 200, 201, 203, 204, 205, 206, 207, 208, 209 van het Strafwetboek, wanneer het vervalste bescheid afgeleverd of opgemaakt werd of had moeten worden door de overheden bekleed met de machten van de staat van beleg of in hun naam;

2° De artikelen 269 tot 276, 278 tot 281 van het Strafwetboek wanneer deze overtredingen bedreven worden tegen een officier of een agent van de openbare macht;

3° De artikelen 372 tot 382 van het Strafwetboek, wanneer deze overtredingen bedreven worden op of tegen ieder persoon deeluitmakend van een in België optredend geallieerd leger of in het gevolg ervan;

4° De artikelen 392 tot 410 van het Strafwetboek, wanneer deze overtredingen bedreven worden op een persoon deeluitmakend van het Belgisch leger of in het gevolg ervan in de uitoefening of ter gelegenheid van de uitoefening van zijn ambt of op ieder persoon deeluitmakend van een in België optredend verbonden leger of in het gevolg ervan;

5° De artikelen 406, 461 tot 476, 491 en 496, 505, 508, 510 tot 525, 528 tot 534 en 559 - 1° van het Strafwetboek, wanneer deze overtredingen bedreven worden ten nadele van de Staat of van een met België verbonden Staat waarvan de legers op vaderlands grondgebied optreden;

6° De artikelen 1, 3 en 4 van de wet van 12 December 1817, straffen bevattend tegen hen die niet aan de militaire rechtsmacht onderwor-

pen zijn en de desertie in de hand werken van personen die tot de land- of zeemacht behoren;

7° De artikelen 29, 30, 31 en 32 van de wet van 27 Mei 1870, houdend het militair Strafwetboek, 66 en 67 van het Strafwetboek, de paragrafen 2 en 4 van artikel 1 van de wet van 28 Juli 1934, tot bestraffing van de deelneming aan of de zonder gevolg gebleven aanzetting tot een opstand voorzien door het militair Strafwetboek;

8° Het artikel 252 van het Strafwetboek, wanneer de dwang, de omkoping of de poging tot dwang of omkoping begaan werd tegenover een officier of een agent van de openbare macht;

9° De artikelen 30 en 31 van de wet van 27 Juni 1937 houdende herziening van de wet van 16 November 1919 betreffende de regeling van de luchtvaart;

10° De besluitwet van 9 Mei 1944 betreffende de regeling van de staat van beleg voor de duur van de huidige oorlogstijd;

11° De besluitwet van 9 Mei 1944 betreffende de dwangmaatregelen voor bepaalde verordeningen van de opperbevelhebber der in België optredende geallieerde legers;

12° Art. 11 en art. 13, eerste lid, van de besluitwet van 11 October 1916 betreffende de staat van oorlog en de staat van beleg, gewijzigd door de besluitwet van 16 November 1918, de wet van 30 April 1919 en die van 5 Maart 1935;

13° Het artikel 1 van de besluitwet van 13 Mei 1940 waarbij de bestraffing van bepaalde in oorlogstijd bedreven feiten wordt versterkt;

14° De wet van 12 Mei 1927 op de militaire opeisingen;

15° Het artikel 4, 5°, lid 3, en het artikel 13, lid 2, van de besluitwet van 11 October 1916 betreffende de staat van beleg, gewijzigd door de besluitwet van 16 November 1918, de wet van 30 April 1919 en die van 5 Maart 1935.

Definitieve individuele veroordelingen, uitgesproken door de krijgsmachten op 31 December 1945.

De definitieve « individuele veroordelingen » welke sinds de bevrijding van het grondgebied tot op 31 December 1945 door de krijgsmachten werden uitgesproken om reden van de feiten opgesomd in de nomenclatuur der misdrijven, nomenclatuur die wordt gebruikt bij het opmaken van de criminele statistiek, werden door de zorgen van de Minister van Justitie op speciale steekkaarten gecodificeerd.

Deze steekkaarten hebben aanleiding gegeven tot het schiften der individuele veroordelingen welke worden opgesomd naar de aard van het misdrijf, het geslacht, de burgerlijke staat, de familietoestand, de leeftijd, en het geboortekanton der veroordeelden. Het was niet mogelijk deze indelingen op te maken volgens het criterium van het « veroordeeld individu », statistische eenheid, welke voor alle opsommingen van het

eerste hoofdstuk van dit boekdeel wordt aangewend.

Wanneer men nochtans bij het aantal individuele veroordelingen, welke het voorwerp uitmaken van de volgende opgaven, het aantal individuele veroordelingen voegt, welke werden geteld met het oog op het opmaken van de opgaven van het eerste hoofdstuk (zie opgave n° 1), dan kan men zich nauwkeuriger rekenschap geven van de werkelijke omvang van de criminaliteit.

Een aantal misdrijven, welke de kriegsrechtmachten hebben geoordeeld, behoren inderdaad tot de normale bevoegdheid van de gewone rechtmachten; hiermede dient dus rekening gehouden, wanneer men de belangrijkheid van de criminaliteit na de oorlog wil ramen.

De onderstaande tabel geeft in dat opzicht een overzicht van het geheel dat heel belangwekkend is.

Nota : De kriegsrechtmachten spraken 2,316 eindvonnissen uit in 1944 (2 maanden van het dienstjaar) voor misdrijven welke door hun aard in de criminele statistiek worden opgenomen.

In 1945 spraken zij er 34,200 uit; in de onderhavige studie worden al de veroordelingen, welke sinds de bevrijding tot op 31-12-1945 werden uitgesproken, naar de verschillende voorwerpen van onderzoek ingedeeld : de opgaven n° 11, 12 en 13 bevatten aldus 36,516 veroordelingen. Wij vestigen er de aandacht op, dat 15,549 van deze 36,516 veroordelingen misdaden en wanbedrijven zijn van politieke aard of strijdig met de openbare orde, terwijl 20,895 diefstallen, oplichtingen, bedriegerijen en vervalsingen betreffen.

JAREN	Individuele veroordelingen door de rechtmachten	
	Gewone	Militairen
1940	34,926	---
1941	52,504	---
1942	59,667	---
1943	60,200	---
1944	34,863	2,316
1945	21,676	34,200

Men merkt op dat in 1945 het totaal der twee rubrieken de cijfers benadert welke in 1942 en 1943 werden opgenomen.

Opgave n° 12. — INDIVIDUELE VEROORDELINGEN UITGESPROKEN DOOR DE KRIJGSRECHTSMACHTEN IN 1944 EN 1945. INDELING PER MISDRIJF, NAAR DE BURGERLIJKE STAAT EN DE GEZINSTOESTAND DER VEROORDEELDEN.

SOORT GROEP	BENAMING	Nummers der nomenclatuur	GESLACHT der veroordeelden	Ongehuwden	Gehuwden		Weduwaren		Uit de echt gescheiden		Burgerlijke staat onbekond	Totaal
					zonder kinderen	met kinderen	zonder kinderen	met kinderen	zonder kinderen	met kinderen		
Misdaden en wanbedrijven van politieke aard of strijdig met de openbare orde	Inbreuk tegen de veiligheid van de Staat en de politieke rechten	1	Mannen	4,698	1,782	5,537	44	114	91	48	717	13,031
			Vrouwen	592	239	652	23	70	21	25	42	1,664
	Samen :	5,290	2,021	6,189	67	184	112	73	759	14,695		
	Wederrechtelijke aanmatiging van ambten, titels of naam	5	Mannen	---	---	1	---	---	---	---	---	1
Vrouwen			---	---	---	---	---	---	---	---	---	
Samen :			---	---	1	---	---	---	---	---	1	
Misdrijven tegen de openbare orde door ambtenaren of bedienaars van een credienst	6	Mannen	10	---	2	---	1	---	---	---	13	
		Vrouwen	---	---	1	---	---	---	---	---	1	
		Samen :	10	---	3	---	1	---	---	---	14	
Misdrijven tegen de openb. orde door particulieren	7	Mannen	188	81	291	1	5	2	3	3	574	
		Vrouwen	53	30	167	2	8	1	4	---	265	
		Samen :	241	111	458	3	13	3	7	3	839	
Misdaden en wanbedrijven tegen de openbare veiligheid	9	Mannen	3	1	1	---	---	---	---	---	5	
		Vrouwen	---	---	---	---	---	---	---	---	---	
		Samen :	3	1	1	---	---	---	---	---	5	
Diefstallen, oplichtingen, bedrog, bedriegerijen, vervalsingen	2	Mannen	1	---	2	---	---	---	---	---	3	
		Vrouwen	---	---	3	---	---	---	---	---	3	
		Samen :	1	---	5	---	---	---	---	---	6	
Schriftvervalsing	3	Mannen	5	2	6	---	---	---	---	2	15	
		Vrouwen	---	---	2	---	---	---	---	1	3	
		Samen :	5	2	8	---	---	---	---	3	18	
Valse getuigenis of eed	4	Mannen	---	---	2	---	---	---	---	---	2	
		Vrouwen	---	---	---	---	---	---	---	---	---	
		Samen :	---	---	2	---	---	---	---	---	2	
Diefstal en stropertj	34	Mannen	3,034	1,227	3,944	47	115	39	36	11	8,453	
		Vrouwen	133	140	548	10	47	4	9	1	892	
		Samen :	3,167	1,367	4,492	57	162	43	45	12	9,345	
Misbruik van vrouwen, oplichting	38	Mannen	215	131	632	6	25	3	5	---	1,017	
		Vrouwen	25	27	106	6	15	---	1	---	180	
		Samen :	240	158	738	12	40	3	6	---	1,197	
Verheling	10	Mannen	1,415	1,224	4,384	54	143	53	40	7	7,320	
		Vrouwen	383	507	1,764	59	190	46	56	2	3,007	
		Samen :	1,798	1,731	6,148	113	333	99	96	9	10,327	

Opgave n^o 12 (vervolg).

SOORT GROEP	BENAMING	Nummers der nomenclatuur	GESLACHT der veroordeelden	Ongehuwden	Gehuwden		Wedw. waren		Uit de echt gescheiden		Burgerlijke staat onbekend	Totaal	
					zonder kinderen	met kinderen	zonder kinderen	met kinderen	zonder kinderen	met kinderen			
Misdaden en wanbedrijven tegen de orde der gezinnen	Vruchtafdriving	10	Mannen	---	---	1	---	---	---	---	---	1	
			Vrouwen	---	---	---	---	---	---	---	---	---	
			Samen :	---	---	1	---	---	---	---	---	1	
	Verlating van familie	20	Mannen	---	---	1	---	---	---	---	---	---	1
Vrouwen			---	---	---	---	---	---	---	---	---	---	
Samen :			---	---	1	---	---	---	---	---	---	1	
Misdaden en wanbedrijven tegen de openbare zedelijkheid	Aanranding van de eerbaarheid en verkrachting	14	Mannen	7	---	2	---	---	---	---	---	9	
			Vrouwen	---	---	---	---	---	---	---	---	---	
			Samen :	7	---	2	---	---	---	---	---	9	
	Bederf der jeugd en prostitutie	16	Mannen	1	---	---	---	---	---	---	---	---	1
			Vrouwen	---	---	---	---	---	---	---	---	---	---
			Samen :	1	---	---	---	---	---	---	---	---	1
Schennis in het openbaar van de goede zeden	17	Mannen	10	---	---	---	---	---	---	---	---	10	
		Vrouwen	---	---	---	---	---	---	---	---	---	---	
		Samen :	10	---	---	---	---	---	---	---	---	10	
Doodslag of vrijwillige lichamelijke verwondingen	Doodslag	21	Mannen	1	2	4	---	---	---	---	---	7	
			Vrouwen	---	---	---	---	---	---	---	---	---	
			Samen :	1	2	4	---	---	---	---	---	7	
	Vrijwillige lichamelijke verwondingen	23	Mannen	4	3	8	---	1	---	---	2	18	
			Vrouwen	---	---	---	---	---	---	---	---	---	---
25	Samen :	4	3	8	---	1	---	---	2	18			
Door particulieren gepleegde aanslagen op de persoonlijke vrijheid en op de onschendbaarh. der woonst	Aanslag door particulieren op de persoonlijke vrijheid of op de woonst	27	Mannen	1	---	---	---	---	---	---	---	---	1
			Vrouwen	---	---	---	---	---	---	---	---	---	---
			Samen :	1	---	---	---	---	---	---	---	---	1
Laster en beledigingen	Laster en beledigingen	28	Mannen	---	---	1	---	---	---	---	---	---	1
			Vrouwen	---	---	---	---	---	---	---	---	---	---
			Samen :	---	---	1	---	---	---	---	---	---	1
Vernielingen, beschadigen, schade	Brandstichting	41	Mannen	---	---	4	---	---	---	---	2	6	
			Vrouwen	---	---	---	---	---	---	---	---	---	---
			Samen :	---	---	4	---	---	---	---	2	6	
	Vernieling en beschadiging	43	Mannen	6	---	5	---	---	---	---	1	12	
			Vrouwen	---	---	---	---	---	---	---	---	---	---
			Samen :	6	---	5	---	---	---	---	1	12	
ALGEMENE TOTALEN :			Mannen	9,599	4,453	14,828	152	404	188	132	745	30,501	
			Vrouwen	1,186	943	3,243	100	330	72	95	46	6,015	
			Samen :	10,785	5,396	18,071	252	734	260	227	791	36,516	

Opgave n^o 13. - INDIVIDUELE VEROORDELINGEN UITGESPROKEN
DOOR DE KRIJSRECHTSMACHTEN IN 1944 EN 1945.

INDELING PER MISDRIJF NAAR DE LEEFTIJD
EN HET GESLACHT DER VEROORDEELDEN.

Opgave n° 13. — INDIVIDUELE VEROORDELINGEN UITGESPROKEN INDELING PER MISDRIJF NAAR DE LEEFTIJD

DOOR DE KRIJGSRECHTSMACHTEN IN 1944 EN 1945. EN HET GESLACHT DER VEROORDEELDEN.

SOORT GROEP	BENAMING	Nummers der nomenclatuur	VEROORDEELDEN OP HET										OGENBLIK VAN HET MISDRIJF										Totaal								
			Van 16 tot minder dan 18 jaar oud		Van 18 tot minder dan 21 jaar oud		Van 21 tot minder dan 25 jaar oud		Van 25 tot minder dan 30 jaar oud		Van 30 tot minder dan 35 jaar oud		Van 35 tot minder dan 40 jaar oud		Van 40 tot minder dan 45 jaar oud		Van 45 tot minder dan 50 jaar oud		Van 50 tot minder dan 55 jaar oud		Van 55 tot minder dan 60 jaar oud		Van 60 tot minder dan 70 jaar oud		70 jaar en ouder		Onbekende leeftijd		M	V	S
			M	V	M	V	M	V	M	V	M	V	M	V	M	V	M	V	M	V	M	V	M	V	M	V	M	V	M	V	S
Misdaden en wanbedrijven van politieke aard of strijdig met de openb. orde	Inbreuk tegen de veiligheid van de Staat en de politieke rechten	1	608	130	2,016	241	2,245	238	1,895	193	1,889	198	1,493	172	1,079	178	803	144	317	70	159	55	78	27	57	17	592	1	13,031	1,664	14,695
	Wederrechtelijke aanmatiging van ambten, enz.	5															1												1		1
	Misdrijven tegen de openbare orde door ambtenaren	6			3		6		2				1	1			1												13	1	14
	Misdrijven tegen de openbare orde door particulieren	7 8	11	2	59	16	68	31	56	24	72	33	85	36	70	45	57	31	43	22	21	17	19	5	10	3	3		574	265	839
Misdaden en wanbedrijven tegen de openbare veiligh.	Misdrijven tegen de openbare veiligh.	9			1		1		1		1				1														5		5
Diefstallen, oplichtingen, bedrog, bedriegerijen, vervalsingen	Namaking of vervalsing van munt, openbare effecten, enz.	2			1				1	1	1							1											3	3	6
	Schriftvervalsing	3			2		2		1	1	2		4		1	1	1										2		15	3	18
	Valse getuigenis of eed	4									1												1				2		2		2
	Diefstal	34 35 36 38 39	536	22	1,040	52	1,039	81	1,040	94	1,203	122	1,119	157	957	128	828	107	398	66	265	35	156	20	69	8	3		8,453	892	9,345
Misbruik van vertrouwen	40	21	6	56	5	85	11	90	12	146	27	153	17	139	27	116	30	80	16	55	10	51	11	25	8			1,017	180	1,197	
Verheling	40	137	32	333	103	528	230	731	256	1,214	435	1,147	544	1,181	475	911	379	506	282	347	154	174	71	109	46	2		7,320	3,007	10,327	
Misdaden en wanbedrijven tegen de orde der gezinnen	Vruchtadrijving	10													1														1		1
	Verlating van familie	20														1													1		1
Misdaden en wanbedrijven tegen de openbare zedelijkheid	Aanranding van de eerbaarheid en verkrachting	14 15			2		2		1		1		2		1														9		9
	Bederf der jeugd en prostitutie	16	1																										1		1
	Schennis in het openbaar van de goede zeden	17 18			2		7										1												10		10
	Doodslag	21 22 23					1		1		2		1		1		1												7		7
Doodslag of vrijwillige lichamelijke verwondingen	Vrijwillige lichamelijke verwondingen	24 25			3		1		2		5		4						1								2		18		18
	Aanslagen op de persoonlijke vrijheid, enz.	27					1																						1		1
Laster en beledigingen	Laster en beledigingen	28 29													1														1		1
	Brandstichting	41 42									1		2				1										2		6		6
Vernielingen, beschadigingen, schade	Vernieling en beschadiging	43 44 45			2		1		3		2		2				1										1		12		12
	ALGEMENE TOTALEN :		1,314	192	3,520	417	3,987	591	3,824	581	4,540	815	4,013	927	3,432	854	2,317	692	1,350	458	848	271	479	134	270	82	607	1	30,501	6,015	36,516
			1,506		3,937		4,578		4,405		5,355		4,940		4,286		3,009		1,808		1,119		613		352		608				

Opgave n° 14. - INDIVIDUELE VEROORDELINGEN UITGESPROKEN
DOOR DE KRIJGSRECHTMACHTEN IN 1944 EN 1945.
INDELING DER VEROORDEELDEN PER GESLACHT EN NAAR HET KANTON
EN HET ARRONDISSEMENT WAAR ZIJ GEBOREN ZIJN.

KANTONS	Mannen	Vrouwen	Samen	KANTONS	Mannen	Vrouwen	Samen
Brussel	417	86	503	Bergen	261	53	314
Anderlecht	157	21	178	Boussu	307	44	351
Asseche	161	15	166	Chièvres	42	3	45
Halle	83	16	99	Dour	120	21	141
Elsene	143	14	157	Edigen	38	12	50
Sint-Jans-Molenbeek	202	32	234	La Louvière	152	25	177
Sint-Gilles	66	9	75	Lens	47	11	58
Sint-Joost-ten-Noode	111	15	126	Pâturages	135	24	159
Schaerbeek	200	25	225	Rœulx	105	16	121
Sint-Kwintens-Lennik	101	7	108	Zinnik	92	11	103
Ukkel	111	18	129				
Vilvoorde	134	16	150				
Wolvertem	143		143				
Arrond. Brussel :	2,019	274	2,293	Arrond. Bergen :	1,299	220	1,519
Leuven	279	38	317	Charleroi	437	80	517
Aarschoot	76	33	109	Beaumont	25	8	33
Diest	132	30	162	Binche	189	36	225
Glabbeek	43	6	49	Châtelet	213	66	279
Haaacht	83	15	98	Chimay	24	7	31
Tienen	103	12	115	Fontaine-l'Évêque	139	30	169
Zoutleeuw	34	8	42	Gosselies	113	25	138
Arrond. Leuven :	750	142	892	Jumet	86	22	107
Nijvel	96	20	116	Marchienne-au-Pont	95	23	118
Genepiën	40	13	53	Merbes-le-Château	34	10	44
Geldenaken	49	10	59	Seneffe	73	12	85
Perwijs	34	13	47	Thuin	40	4	44
Waver	98	21	119				
Arrond. Nijvel :	317	77	394	Arrond. Charleroi :	1,467	323	1,790
Antwerpen	2,336	429	2,765	Doornik	130	30	160
Berchem	284	42	326	Antoing	64	13	77
Boom	347	67	414	Aat	38	15	53
Borgerhout	723	132	855	Celles	18	4	22
Brecht	221	35	256	Vloesberg	8	3	11
Ekeren	429	62	491	Frasnes	23	1	24
Kontich	233	44	277	Lessen	44	8	52
Zandhoven	219	30	249	Leuze	33	15	48
Arrond. Antwerpen :	4,792	841	5,633	Peruwelz	39	11	50
Mechelen	528	141	669	Qucvaucamps	48	16	64
Duffel	211	44	255	Templeuve	26	6	32
Heist-op-den-Berg	254	58	312				
Lier	239	48	287				
Puurs	218	43	261				
Arrond. Mechelen :	1,450	334	1,784	Arrond. Doornik :	471	122	593
Turnhout	273	61	334	Gent	1,011	194	1,205
Arendonk	104	27	131	Assenede	112	19	131
Herentals	286	98	384	Delnze	81	15	96
Hoogstraten	71	15	86	Eekloo	203	26	229
Mol	407	95	502	Evergem	263	56	319
Westerloo	188	63	251	Kaprijke	72	14	86
Arrond. Turnhout :	1,329	359	1,688	Kruishoutem	127	14	141
				Ledeberg	152	34	186
				Loochristi	125	24	149
				Nazareth	128	17	145
				Nevele	93	14	107
				Oosterzole	163	34	197
				Waarschoot	59	15	74
				Zomergem	128	11	139
				Arrond. Gent :	2,717	487	3,204

KANTONS	Mannen	Vrouwen	Samen	KANTONS	Mannen	Vrouwen	Samen
Oudenaarde	144	14	158	Luik	377	84	461
Geeraardsbergen	93	17	110	Dalhem	60	10	70
Herzele	154	13	167	Fexhe-Slins	49	6	55
Nederbrakel	59	8	67	Fléron	127	27	154
Ninove	200	8	208	Grivegnée	85	15	100
Ronse	51	11	62	Herstal	83	18	101
Sint-Maria-Horebeke	37	5	42	Hollogne-aux-Pierres	133	37	170
Zottegem	71	7	78	Louveigné	38	2	40
Arrond. Oudenaarde :	809	83	892	Saint-Nicolas	84	7	91
Dendermonde	241	51	292	Seraing-sur-Meuse	199	49	248
Aalst	396	65	461	Borgworm	33	4	37
Beveren-Waas	336	34	370				
Hamme	133	26	159	Arrond. Luik :	1,268	259	1,527
Lokeren	151	15	166	Hoel	104	24	128
Sint-Gillis-Waas	186	23	209	Ferrières	6	3	9
Sint-Niklaas	258	45	303	Hannuit	45	4	49
Temsche	263	48	311	Heron	42	10	52
Wetteren	195	48	243	Jchay-Bodegnée	19	4	23
Zele	135	10	145	Landen	46	10	56
Arrond. Dendermonde :	2,297	365	2,662	Nandrin	57	6	63
Brugge	519	96	615				
Ardoole	55	8	63	Arrond. Hoel :	319	61	380
Gistel	81	20	101	Verviers	141	23	164
Oostende	191	34	225	Aubel	59	15	74
Ruiselede	33	3	36	Dison	45	3	48
Tielt	48	6	54	Eupen	50	20	70
Torhout	126	16	142	Herve	30	7	37
Arrond. Brugge :	1,053	183	1,236	Limburg	52	12	64
Kortrijk	160	29	189	Malmedy	10	6	16
Avelgem	54	3	57	Saint-Vith	4	1	5
Harelbeke	83	9	92	Spa	91	15	106
Izegem	105	7	112	Stavelot	32	4	36
Meenen	175	14	189				
Meulebeke	69	8	77	Arrond. Verviers :	514	106	620
Moeskroen	89	11	100	Tongeren	147	52	199
Moorsele	70	9	79	Bilzen	171	59	230
Oostrozebeke	34	8	42	Borgloon	86	17	103
Roeselare	162	15	177	Bree	87	30	117
Arrond. Kortrijk :	1,001	113	1,114	Maaselk	99	25	124
Veurne	90	10	100	Mechelen	129	37	166
Diksmulde	79	9	88	Zichen-Zussen-Bolder	42	10	52
Haringe	77	12	89				
Nieuwpoort	50	5	55	Arrond. Tongeren :	761	230	991
Arrond. Veurne :	296	36	332	Hasselt	160	81	241
Ieper	172	34	206	Beringen	312	81	393
Meesen	59	9	68	Herk-de-Stad	116	28	144
Hooglede	13	2	15	Neerpelt	185	78	263
Passchendale	39	8	47	Peer	126	30	156
Popzinge	58	5	63	Sint-Truiden	198	105	303
Wervik	57	8	65				
Arrond. Ieper :	398	66	464	Arrond. Hasselt :	1,097	403	1,500
				Aarlen	129	63	192
				Etalle	42	13	55
				Fauvillers	27	5	32
				Florenville	17	1	18
				Messancy	82	44	126
				Virton	71	13	84
				Arrond. Aarlen :	368	139	507

Opgave nr 14 (vervolg).

KANTONS	Mannen	Vrouwen	Samen	KANTONS	Mannen	Vrouwen	Samen
Marche-en-Famenne	42	11	53	Fosses	222	32	254
Durbuy	17	1	18	Gembloux	95	25	120
Erezée	18	6	24				
Houffalize	24	5	29	<i>Arrond. Namen :</i>	723	156	879
La Roche	31	3	34	<i>Dinant :</i>			
Nassogne	11	1	12	Beauraing	16	2	18
Vielsalm	21	6	27	Ciney	54	17	71
<i>Arr. Marche-en-Famenne :</i>	164	33	197	Couvin	44	12	56
Neufchâteau	52	10	62	Florennes	47	7	54
Bastenaken	43	7	50	Gedinne	20	6	26
Bouillon	21	17	38	Philippeville	41	8	49
Paliseul	38	11	49	Rochefort	34	6	40
Saint-Hubert	29	10	39	Walcourt	38	14	52
Sibret	30	9	39	<i>Arrond. Dinant :</i>	370	86	456
Wellin	14	6	20	<i>Totaal :</i>	28.276	5.568	33.844
<i>Arrond. Neufchâteau :</i>	227	70	297	Vreemdelingen	1.413	419	1.832
Namen	282	68	350	Onbekenden	812	28	840
Andenne	64	16	80				
Nghezée	60	15	75	TOTAAL :	30.501	6.015	36.516

INHOUDSTAFEL

Voorwoord	7
---------------------	---

ALGEMENE INLEIDING

§ 1. Principes en uitvoering der enquête.		Publieke vordering voor de repressieve rechts- machten	21
1. Algemeenheden	9	De rechtsmachten van wijzen	21
2. Beschouwde misdrijven	9	1) Politierechtbanken	22
Gedetailleerde nomenclatuur	10	2) Correctionele rechtbanken	23
3. Statistische eenheden	13	3) De Hoven van Beroep	23
4. Uitwerkingsmethode	13	4) De Hoven van Assisen	23
Voorbeeld van steekkaart	15	5) het Hof van Verbreking	23
5. Organisatie der werkzaamheden	16	Verval van de publieke vordering	24
6. Kritiek	17	4. Het crimineel recht en de statistiek	24
§ 2. Hoofdtrekken van het Belgisch crimineel recht	17	1) Misdrijven en straffen	24
1. Algemeenheden.		2) Samenloop en deelneming	24
2. Beginselen van strafrecht :		3) Recidive	25
1) Het strafrecht is een geschreven recht	17	§ 3. Demografische gegevens	25
2) Misdrijven en hoofdstraffen	18	Tabellen :	
3) Bijkomende en vervangende straffen	18	1) Bevolking welke de leeftijd van de criminele meerderjarigheid bereikt heeft, ingedeeld volgens geslacht en leeftijd (jaren 1900, 1910, 1920, 1930 tot 1945)	26
4) Individualiteit der straffen	18	2) Bevolking welke de leeftijd van de criminele meerderjarigheid (16 jaar) bereikt heeft, ingedeeld volgens de burgerlijke staat (ra- mingen voor de jaren 1931 tot 1945 op grond van de verhoudingen vastgesteld in 1930)	27
5) Niet-terugwerkende kracht van de strafwet	18	3) Grondoppervlakte, bevolking en bevolkings- dichtheid per gerechtelijk arrondissement in 1944 en 1945	28
6) Poging	18	§ 4. Bijzondere omstandigheden welke de criminaliteit konden beïnvloeden gedurende de beschouwde pe- riode	28
7) Samenloop	18	Grafieken ter aanduiding van de evolutie der criminaliteitscijfers van 1930 tot 1945 (ref. 1900, 1910, 1920)	29
8) Deelneming	18	A. Overzichten per geslacht en voor beide ge- slachten samen	29
9) Gronden van rechtvaardiging	18	B. Overzichten per leeftijdsgroep (beide ge- slachten)	30
10) Gronden van verschoning	19		
11) Verzachtende omstandigheden	19		
12) Herhaling of recidive	19		
13) Verval der straffen	19		
14) Termijnen der verjaring	19		
15) Voorwaardelijke invrijheidstelling en ver- oordeling	19		
16) Criminele meerderjarigheid : stelsel van kinderbescherming	19		
17) Bescherming der abnormalen; regime der recidivisten en gewoontemisdadigers : wet op het sociaal verweer van 9-4-1930	20		
3. Beginselen van strafvordering, gerechtelijke in- inrichting en bevoegdheid	20		
Opdracht van de gerechtelijke politie	20		
Actie der betugelende rechtsmachten	20		

CRIMINELE STATISTIEK.

Hoofdstuk I. — Statistiek der veroordeelden.

Sectie I. — Algemene uitkomsten van de depoullering der gecodificeerde liches. Veroordeelden ingedeeld naar het geslacht, de aard van het misdrijf en het gerechtelijk verleden.

1. Inleiding	33
2. Opgave n° 1. — Aantal individuele veroordelingen, eerstgestrafte veroordeelden en recidivisten, naar het geslacht en de aard van het misdrijf	

(voorgaand n° 30)	1) Jaar 1944	34
	2) Jaar 1945	37

3. Retrospectieve overzichten :

1°) Het geslacht der veroordeelden :	
Tabel A. — Aantal veroordeelde mannen en vrouwen	40
Tabel B. — Percentages van veroordeelde man- nen en vrouwen	40
Tabel C. — Criminaliteitscijfers naar het ge- slacht. — Indexcijfers van de criminaliteit, van 1940 tot 1945	40

2 ^o) Gerechtelijk verleden :	
Tabel D. — Aantal veroordeelde eerstgestraften en recidivisten	41
Tabel E. — Percentages van de veroordeelde eerstgestraften en recidivisten	41
Sectie II. — Burgerlijke staat en gezinstoestand.	
1. Inleiding	41
2. <i>Opgave n^o 2.</i> — Burgerlijke staat der veroordeelden (voorgaand n ^o 31) — 1 ^o) Jaar 1944	42
2 ^o) Jaar 1945	48
3. Retrospectieve overzichten :	
1. — Burgerlijke staat der veroordeelden	55
Tabel A. — Aantal veroordeelden naar de burgerlijke staat, de gezinstoestand, het gerechtelijk verleden en het geslacht	56
Tabel B. — Percentages der veroordeelden naar de burgerlijke staat, de gezinstoestand, het gerechtelijk verleden en het geslacht	58
2. — Gezinstoestand der veroordeelden	60
Tabel C. — Aantal veroordeelden (gehuwden, weduwnaren en uit de echt geschelden) naar de gezinstoestand	60
Tabel D. — Percentages der veroordeelden (gehuwden, weduwnaren en uit de echt geschelden) naar de gezinstoestand	60
Tabel E. — Aantal veroordeelden (alle categorieën) naar de gezinstoestand	61
Tabel F. — Percentages der veroordeelden (alle categorieën) naar de gezinstoestand	61
Sectie III. — Beroep en sociale stand der veroordeelden.	
1. Inleiding	61
2. <i>Opgave n^o 3.</i> — Veroordeelden ingedeeld naar het beroep, de sociale stand en de generische groep van het bedreven misdrijf (voorgaand n ^o 32):	
A. Mannen : 1 ^o) Jaar 1944	62
2 ^o) Jaar 1945	67
B. Vrouwen : 1 ^o) Jaar 1944	72
2 ^o) Jaar 1945	77
C. Samenvatting naar de hoofdgroepen van beroepen, van de opgaven n ^o 3 A en B :	
1 ^o) Jaar 1944	82
2 ^o) Jaar 1945	83
3. Retrospectieve overzichten :	
1. Beroep der veroordeelden	84
Tabel A. — Aantal veroordeelden naar de hoofdgroepen der beroepen	84
Tabel B. — Percentages der veroordeelden, naar de hoofdgroepen der beroepen	85
2. Sociale stand der veroordeelden	85
Tabel C. — Aantal veroordeelden naar hun sociale stand	86
Tabel D. — Percentages der veroordeelden naar de sociale stand ingedeeld	86

Sectie IV. — Leeftijd der veroordeelden.

1. Inleiding	87
2. <i>Opgave n^o 4.</i> — Leeftijd der veroordeelden, in zeven categorieën, per geslacht en naar de aard der misdrijven (voorgaand n ^o 33) :	
1 ^o) Jaar 1944	88
2 ^o) Jaar 1945	89
<i>Opgave n^o 5.</i> — Leeftijd der veroordeelden in dertien categorieën ingedeeld in eerstgestraften en recidivisten en volgens de aard van het misdrijf (voorgaand n ^o 34) :	
A. Mannen : 1 ^o) Jaar 1944	90
2 ^o) Jaar 1945	92
B. Vrouwen : 1 ^o) Jaar 1944	94
2 ^o) Jaar 1945	96
C. Mannen en vrouwen samen : 1 ^o) Jaar 1944	98
2 ^o) Jaar 1945	100
3. Retrospectieve overzichten	102
Tabel A. — Aantal veroordeelden per leeftijdsgroep	103
Tabel B. — Percentages der veroordeelden per leeftijdsgroep	104
Tabel C. — Criminaliteitscijfers, per 100,000 personen van iedere leeftijdsgroep	105
Tabel D. — Indexcijfers van de criminaliteit per 100,000 personen van iedere leeftijdsgroep	106

Sectie V. — Localisatie der veroordeelden volgens het gerechtelijk arrondissement waar zij het misdrijf pleegden.

1. Inleiding	107
2. <i>Opgave n^o 6.</i> — Indeling der veroordeelden per arrondissement waar zij het misdrijf pleegden (voorgaand n ^o 35) — 1 ^o) Jaar 1944	108
2 ^o) Jaar 1945	116
3. Indeling der veroordeelden volgens het kanton waar zij geboren werden, waar zij hun woonplaats hebben en waar zij de feiten gepleegd hebben. — Bevolkingcijfer op 31 December van het teljaar (jaren 1944 en 1945)	124
Samenvatting per arrondissement en per rechtsgebied van het Hof van Beroep	130

Sectie VI. — Algemene en bijzondere recidive.

1. Inleiding. — Beknopte generische nomenclatuur	131
2. <i>Opgave n^o 7.</i> — Recidivisten ingedeeld in specialisten en niet-specialisten volgens het aantal opgelopen veroordelingen (voorgaand n ^o 37) :	
1 ^o) Jaar 1944	132
2 ^o) Jaar 1945	138
3. Samenvattende overzichten :	
Tabel A. — Cijfers van de recidive per 1,000 veroordeelden	144
Tabel B. — Indexcijfers van de recidive van 1940 af tot 1945	145

Sectie VII. — Dronkenschap.

1. Inleiding	146
2. <i>Opgave n^o 8.</i> — Dronkenschap (voorgaand n ^o 38) :	
1 ^o) Jaar 1944	147
2 ^o) Jaar 1945	151

3. Beknopt overzicht. Percentages der veroordeelden aan wie een feit van dronkenschap wordt ten laste gelegd, hetzij vóór, hetzij bij gelegenheid van het misdrijf	154
--	-----

Hoofdstuk II. — Statistiek der misdrijven.

1. Speciale inleiding	155
2. <i>Opgave n^o 9.</i> — Aantal der individuele misdrijven ingedeeld naar de maand waarin zij werden gepleegd :	
A. Gemeenten of steden van 100,000 inwoners en meer :	
1 ^o) Jaar 1944	158
2 ^o) Jaar 1945	160
B. Gemeenten van 25,000 tot minder dan 100,000 inwoners :	
1 ^o) Jaar 1944	162
2 ^o) Jaar 1945	164
C. Gemeenten van 10,000 tot minder dan 25,000 inwoners :	
1 ^o) Jaar 1944	166
2 ^o) Jaar 1945	168
D. Gemeenten van minder dan 10,000 inwoners :	
1 ^o) Jaar 1944	170
2 ^o) Jaar 1945	172
E. Overzicht	174
3. Retrospectief overzicht	174
4. <i>Opgave n^o 10.</i> — Aantal der individuele misdrijven in België op een bepaalde plaats gepleegd, der misdrijven in België op een onbepaalde plaats gepleegd en der misdrijven in het buitenland gepleegd :	

A. Door de eerstgestraften :	
1 ^o) Jaar 1944	176
2 ^o) Jaar 1945	178
B. Door de recidivisten :	
1 ^o) Jaar 1944	180
2 ^o) Jaar 1945	182
C. Door de veroordeelden, eerstgestraften en recidivisten samen :	
1 ^o) Jaar 1944	184
2 ^o) Jaar 1945	186

5. Dronkenschap :

<i>Opgave n^o 11.</i> — Inbreuken tegen de artikelen 1, § 1 en 3 van de besluitwet van 14 November 1939, betreffende de betugeling der dronkenschap (voorgaand n ^o 39) in de loop van het jaar gevonnist en ingedeeld volgens de maand waarin zij werden gepleegd. — Retrospectief overzicht	188
---	-----

BIJVOEGSEL : De krijgsrechtmachten.

Inleiding	189
<i>Opgave n^o 12.</i> — Individuele veroordelingen uitgesproken door de krijgsmachten in 1944 en 1945. Indeling per misdrijf, naar de burgerlijke staat en de gezinstoestand der veroordeelden	193
<i>Opgave n^o 13.</i> — Individuele veroordelingen uitgesproken door de krijgsmachten in 1944 en 1945. — Indeling per misdrijf naar de leeftijd en het geslacht der veroordeelden	195
<i>Opgave n^o 14.</i> — Individuele veroordelingen uitgesproken door de krijgsmachten in 1944 en 1945. — Indeling der veroordeelden per geslacht en naar het kanton en het arrondissement waar zij geboren zijn	198

Publicaties van het NATIONAAL INSTITUUT VOOR DE STATISTIEK

Al de publicaties uit benedenstaande lijst liggen ter inzage in de Bibliotheek
Quetelet-fonds, Luxemburgstraat, 32, te Brussel. Die met prijsopgave kunnen
verkregen worden bij het Nationaal Instituut voor de Statistiek, Koninklijke
straat, 68, te Brussel. — Postchekrekening n° 828.26.

A. — ALGEMENE STATISTIEKEN

- Documents statistiques sur le Royaume, 1^{re} tot 6^e** (bundel), officiële publicaties van 1832 tot 1841.
- Documents statistiques, van 1857 tot 1869** (13 delen).
- Statistisch Jaarboek voor België en Belgisch-Kongo** : jaarlijkse uitgave, 1^{re} jaargang : 1870. (Nederlands : 1^{re} jaargang 1929-1930.) Van 1945 af (Boekdeel LXVII) : 100 fr.
- Résumé comparatif des principales données de l'Annuaire** (1912-1913). Prijs : 2.50 fr.
- Statistische Overzichten van België** (afdruk van de inleiding van het Jaarboek) 1923 (Frans), 1935 (Nederlands en Frans). (Uitgeput.)
- Driemaandblad uitgegeven door (het Bureau voor Algemene Statistiek) het Nationaal Instituut voor de Statistiek** : 1^{re} jaargang, n° 1 (Sept. 1909) tot 21^e jaargang, n° 84 (Dec. 1935). Per aflevering : 2 fr.
- Statistisch Bulletin** uitgegeven door het Nationaal Instituut voor de Statistiek : nieuwe reeks, 22^e jaargang, n° 1 (Januari 1936); maandblad. Van 1947 af. abonnement : 300 fr. 's jaars; per nummer : 30 fr.
- Exposé de la situation du Royaume, van 1841 tot 1850, van 1851 tot 1860, van 1861 tot 1875, van 1876 tot 1900** (3 delen). Deel I, uitverkocht. Deel II en III : 25 fr. per deel.
- Bulletin de la Commission Centrale de Statistique, van 1843 tot 1920.** Deel XXI (2 banden), 1921 : 20 fr. per band. Deel XXII, 1928 : 50 fr. — Tome XXIII : 50 fr.

B. — DEMOGRAFISCHE STATISTIEK

- Recensements généraux, 1846, 1856, 1866, 1876, 1880** (uitgeput), 1890 (2 delen : 25 fr. per deel), 1900 (2 delen : 25 fr. per deel) (uitgeput), 1910 (5 delen tegen 20 fr. per deel), 1920 (3 delen tegen 50 fr. per deel).
- Algemene Volkstelling van 31 December 1930** :
- BOEKDEEL I** : Uiteenzetting der methoden. Tabellen, per gemeente, van de bevolking, gebouwen, gezinshoofden, uitgestrektheid van het grondgebied en belastbaar inkomen. (Uitverkocht.)
- BOEKDEEL II** : Telling inzake gesproken landtalen. Indeling, per gemeente, van de inwoners naar de gesproken landtalen, 1 band, 50 fr. (De indeling per gemeente is eveneens voor iedere provincie en voor de Brusselse agglomeratie in afzonderlijke brochures verschenen. Per brochure : 3 fr.)
- BOEKDEEL III** : Indeling van de inwoners naar de graad van onderricht, de burgerlijke staat, de geboorteplaats en de nationaliteit, 1 band : 50 fr.
- BOEKDEEL IV** : Indeling van de bevolking naar leeftijd, geslacht en burgerlijke staat, 1 band : 35 fr.
- BOEKDEEL V** : Indeling van de bevolking naar de beroepen, 1 band : 50 fr. (uitgeput).
- BOEKDEEL VI** : Indeling van de gezinshoofden, 1 band : 25 fr.
- BOEKDEEL VII** : Sterftetafels voor de Belgische bevolking (1928-1932), 1 band : 25 fr.
- BOEKDEEL VIII** : Telling der families, 1 band : 20 fr.
- Telling van de Huizen en andere Gebouwen en van de Woningen in 1930**, 1 band in-4°, 151 blz.; prijs : 20 fr.
- Telling van de Woningen in 1930, in de stadsagglomeraties en in de gemeenten met 10.000 inwoners en meer**, 1 band in-4° : 10 fr.
- Officiële opgave van 's Rijks Bevolkingscijfer op 31 December** (jaarlijkse uitgave). Van 1945 af, prijs : 10 fr.
- Mouvement de l'Etat civil (et de la Population)** (jaarlijkse uitgave) : 1840-1850. 1880-1885.

- Statistique du Mouvement de la Population et de l'Etat civil (1890). Id. 1900 (1 band : 20 fr.). Id. 1901-1910 (1 band : 20 fr.). Id. 1911-1920 (1 band : 30 fr.).
 Statistiek van de Vreemdelingen op 30 Juni 1938 : 20 fr.; op 15 September 1939 : 25 fr.
 Demografie van België 1921-1939, 1 band in-4°. Prijs : 135 fr. - Id. - 1940-1945, 1 band in-4°. Prijs : 60 fr.

C. - ECONOMISCHE EN SOCIALE STATISTIEKEN

- Economische en Sociale Telling van 27 Februari 1937 :
- BOEKDEEL I : Uiteenzetting der methoden, analyse der definitieve resultaten van de telling der nijverheidsinrichtingen (economisch gedeelte), 1 band in-4°. Prijs : 80 fr.
- BOEKDEEL II : Definitieve resultaten van de telling der nijverheidsinrichtingen (economisch gedeelte), 1 band in-4°. Prijs : 80 fr.
- BOEKDEEL III : De Handelsinrichtingen, 1 band in-4°. Prijs : 70 fr.
- BOEKDEEL IV : De Nijverheidsinrichtingen (sociaal gedeelte), 1 band in-4°. Prijs : 125 fr.
- BOEKDEEL V : De Handelsinrichtingen (sociaal gedeelte), 1 band in-4°. Prijs : 90 fr.
- BOEKDEEL VI : Telling van de ongebezigen, 1 brochure in-4° per provincie : 10 fr.; het Rijk, 1 brochure in-4° : 10 fr.
- BOEKDEEL VII : Telling van de gediplomeerden van het hoger onderwijs, 1 band in-4° : 50 fr.
- BOEKDEEL VIII : Enquête nopens het arbeidsstelsel en de lonen in de landbouw (Uitverkocht.)
 Telling van de handels- en nijverheidsinrichtingen (voorlopige gegevens), 1 brochure in-4°, per prov. : 10 fr.
- Maandelijks Bulletin van de Handel met de vreemde landen, in-4°, de brochure : 20 frank (te verkrijgen bij de drukkerij van het « Belgisch Staatsblad », Leuvense weg, 40). Publicatie geschorst sinds 1940.)
- Bulletin over de Handel van het Belgisch-Luxemburgs Economisch Verbond met de vreemde landen. Jaar 1939; Januari-April 1940, 1 band in-4° : 200 fr.
- Landbouw : Algemene telling van 31 December 1929, 1 band in-4°. Uitverkocht.
- Raming van de opbrengst der oogsten over de teeltjaren : 1928/29, 1942/43, 1943/44, 1944/45. Prijs : 15 fr. - 1945/46. Prijs : 20 fr. - 1941/42, 1942/43. Prijs : 15 fr. - 1942/43, 1943/44. Prijs : 20 fr.
- Land- en Tuinbouwtelling op 15 Mei : 1941, 1942, 1943. Prijs : 15 fr. - 1944. Prijs : 35 fr. - 1945. Prijs : 60 fr. - 1946. Prijs : 30 fr. - 1947. Prijs : 20 fr.
- Telling der winterbezettingen en van het vee op 1 Januari 1941, 1942, 1943, 1944. Prijs : 10 fr. per boekdeel; 1946. Prijs : 20 fr.; 1947. Prijs : 15 fr. - 1948. Prijs : 15 fr.
- Landbouwjaarboek 1946. Prijs : 40 fr. - 1947. Prijs : 40 fr.
- Statistiek van de Arbeidsongevallen. Jaar 1931, 1 band in-4°. Prijs : 175 fr.
 - Id. : Jaar 1937, 2 banden in-4°; 1° deel : 75 fr.; 2° deel : 120 fr. (uitgeput).
 - Id. : Jaren 1938, 1939, 1940, 1 band in-4°. Prijs : 250 fr.

D. - FINANCIËLE STATISTIEKEN

- Statistisch Overzicht der Evolutie van de Staatsfinanciën in de loop der tienjarige periode 1931-1940, 1 band in-4°. Prijs : 15 fr.
- Statistiek der Gemeentebegrotingen over het dienstjaar 1937 voor de gemeenten met 3.000 inwoners en meer, 1 band in 4°, 12.50 fr.
- Statistiek der Gemeentebegrotingen over het dienstjaar 1938 voor de gemeenten met 3.000 inwoners en meer en voor de provincies, 1 band in-4°, 20 fr. - Id. over 1939 : 25 fr. - Id. over 1940 : 25 fr.
- Statistiek der Gemeentefinanciën (rekeningen 1939, begrotingen 1941, met een overzicht der provinciale rekeningen 1939 en begrotingen 1941), 1 band in-4° : 150 fr. - Id. (rekeningen 1940, begrotingen 1942), 1 band in-4° : 150 fr. Id. (rekeningen 1941, begrotingen 1943), 1 band in-4° : 150 fr.

E. - GERECHTELIJKE STATISTIEKEN

- Gerechtelijke Statistiek van België (1931-1940), 1 band in-4°. Prijs : 80 fr.
 - Id. jaar 1941, 1 band in-4°. Prijs : 90 fr. - Id. jaar 1942, 1 band in-4°. Prijs : 100 fr.
 - Id. jaar 1943, 1 band in-4°. Prijs : 100 fr.

F. - ALLERHANDE STATISTIEKEN

- Statistiek van de Verkeersongevallen op de openbare weg, jaren 1927, 1928, 1929, 1930, 1931, prijs : 10 fr per brochure.

G. - ALLERLEI

- Catalogue de la Bibliothèque de la Commission Centrale de Statistique (7 delen).
 Delen I en II (uitverkocht). Delen III, IV, VI, VII, : 3.50 fr; deel V : 5 fr.
- Alphabetische Lijst per administratief Arrondissement van de Belgische Gemeenten. In-folio : 15 fr. (De lijst vermeldt, voor de gemeenten die uitzondering maken op het taalregime van het gewest, de bestuurstaal.) (uitgeput.)
- Alphabetische Lijst van de Belgische Gemeenten. Prijs : 20 fr.